

Aula 00 - Profs. Diego Carvalho e Renato da Costa

*IMBEL - Noções de Informática (Nível
Médio/Superior)*

Autor:
**Diego Carvalho, Equipe
Informática e TI**

15 de Outubro de 2023

Índice

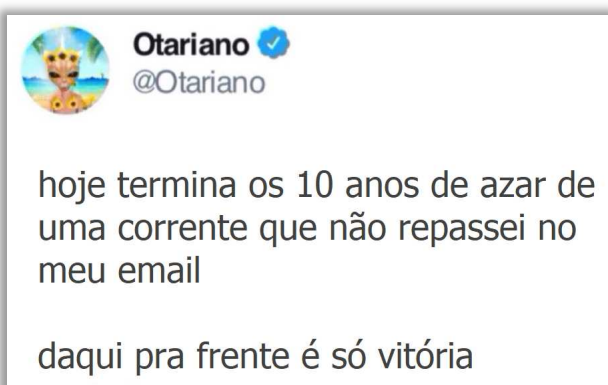
1) Noções Iniciais sobre Correio Eletrônico	3
2) Correio Eletrônico - Microsoft Outlook	53
3) Correio Eletrônico - Mozilla Thunderbird	67
4) Questões Comentadas - Correio Eletrônico - Básico - Multibancas	83
5) Questões Comentadas - Correio Eletrônico - Microsoft Outlook - Multibancas	118
6) Lista de Questões - Correio Eletrônico - Básico - Multibancas	175
7) Lista de Questões - Correio Eletrônico - Microsoft Outlook - Multibancas	196



APRESENTAÇÃO DA AULA

Galera, a aula de hoje é sobre **Correio Eletrônico (E-Mail)**. Essa aula é mamão com açúcar, não tem nada complexo aqui. No entanto, ela é uma aula extensa e lotaaaaaaaaaaaaaada de conceitos. A boa notícia é que vocês – muito provavelmente – lidam com e-mails diariamente (seja por uma questão pessoal ou por uma questão profissional). Logo, no mínimo essa aula será útil na vida de vocês. *Animados?* Então vem com Tio Diego...

 **PROFESSOR DIEGO CARVALHO - [WWW.INSTAGRAM.COM/PROFESSORDIEGOCARVALHO](https://www.instagram.com/professordiegocarvalho)**



Galera, todos os tópicos da aula possuem Faixas de Incidência, que indicam se o assunto cai muito ou pouco em prova. *Diego, se cai pouco para que colocar em aula?* Cair pouco não significa que não cairá justamente na sua prova! A ideia aqui é: se você está com pouco tempo e precisa ver somente aquilo que cai mais, você pode filtrar pelas incidências média, alta e altíssima; se você tem tempo sobrando e quer ver tudo, vejam também as incidências baixas e baixíssimas. *Fechado?*

INCIDÊNCIA EM PROVA: BAIXÍSSIMA

INCIDÊNCIA EM PROVA: BAIXA

INCIDÊNCIA EM PROVA: MÉDIA

INCIDÊNCIA EM PROVA: ALTA

INCIDÊNCIA EM PROVA: ALTÍSSIMA

Além disso, essas faixas não são por banca – é baseado tanto na quantidade de vezes que caiu em prova independentemente da banca e também em minhas avaliações sobre cada assunto...



#ATENÇÃO

Avisos Importantes



O curso abrange todos os níveis de conhecimento...

Esse curso foi desenvolvido para ser acessível a **alunos com diversos níveis de conhecimento diferentes**. Temos alunos mais avançados que têm conhecimento prévio ou têm facilidade com o assunto. Por outro lado, temos alunos iniciantes, que nunca tiveram contato com a matéria ou até mesmo que têm trauma dessa disciplina. A ideia aqui é tentar atingir ambos os públicos - iniciantes e avançados - da melhor maneira possível..

Por que estou enfatizando isso?

O **material completo** é composto de muitas histórias, exemplos, metáforas, piadas, memes, questões, desafios, esquemas, diagramas, imagens, entre outros. Já o **material simplificado** possui exatamente o mesmo núcleo do material completo, mas ele é menor e bem mais objetivo. *Professor, eu devo estudar por qual material?* Se você quiser se aprofundar nos assuntos ou tem dificuldade com a matéria, necessitando de um material mais passo-a-passo, utilize o material completo. Se você não quer se aprofundar nos assuntos ou tem facilidade com a matéria, necessitando de um material mais direto ao ponto, utilize o material simplificado.



Por fim...


O curso contém diversas questões espalhadas em meio à teoria. Essas questões possuem um comentário mais simplificado porque **têm o único objetivo de apresentar ao aluno como bancas de concurso cobram o assunto previamente administrado**. A imensa maioria das questões para que o aluno avalie seus conhecimentos sobre a matéria estão dispostas ao final da aula na lista de exercícios e **possuem comentários bem mais completos, abrangentes e direcionados**.



CORREIO ELETRÔNICO

Conceitos Básicos

INCIDÊNCIA EM PROVA: BAIXÍSSIMA



O Correio Eletrônico (*Electronic Mail* ou E-Mail) é um método que permite compor, enviar e receber mensagens assíncronas através de sistemas eletrônicos de comunicação. Inventado por Ray Tomlinson na década de setenta, ele é utilizado principalmente na internet em um modelo de armazenamento e encaminhamento em que Servidores de E-Mail aceitam, encaminham, entregam e armazenam mensagens eletrônicas. *Professor, o que você quis dizer com mensagens assíncronas?* Eu quis dizer que a comunicação é desconectada do tempo, isto é, emissor e receptor podem se comunicar à medida que tenham tempo disponível (Ex: Carta). Em contrapartida, a comunicação síncrona exige que emissor e receptor estejam disponíveis simultaneamente (Ex: Telefone).

(Prefeitura de Santa Maria Madalena – 2010) A comunicação por e-mail ocorre de forma síncrona, em que, durante a escrita da mensagem, o emissor está conectado à

rede, e o receptor só pode recebê-la quando estiver conectado no momento em que a mensagem for enviada.

Comentários: opa... a comunicação por e-mail é assíncrona e, não, síncrona (Errado).

No caso do Correio Eletrônico, emissor e receptor precisam apenas se conectar brevemente a um servidor de e-mail pelo tempo que for necessário para enviar ou receber mensagens. O e-mail teve um papel importante na criação da Internet e ainda mantém sua importância para pessoas e organizações. Eles substituíram, em grande medida, cartas, bilhetes, ofícios, telegramas, etc. Quem quiser conhecer um pouco mais sobre a história do e-mail, pode acessar:

[HTTPS://WWW.YOUTUBE.COM/WATCH?V=IFW5ZZU5G00](https://www.youtube.com/watch?v=IFW5ZZU5G00)

Os projetistas da rede mundial provavelmente jamais imaginaram a popularidade que esse programa aplicativo iria alcançar. No início da era da Internet, as mensagens enviadas por correio eletrônico eram curtas e formadas apenas por texto; elas possibilitavam a troca de notas breves. Hoje em dia, o correio eletrônico é muito mais complexo. Ele permite que uma mensagem seja composta por texto, áudio e vídeo e enviada para um ou mais destinatários simultaneamente.

(DPE/RR – 2015) Bilhetes, cartas e ofícios, quando trocados via internet, costumam receber o nome genérico de:

- a) chats
- b) blogs.
- c) sites.
- d) e-mails
- e) homepages.

Comentários: todos esses formatos – quando trocados de forma eletrônica via internet – são chamados de E-Mail (Letra D).



Requisitos Fundamentais


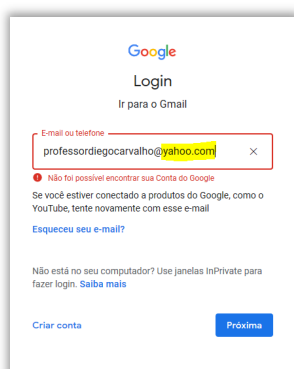
INCIDÊNCIA EM PROVA: ALTA

Para utilizar um serviço de correio eletrônico, existem dois pré-requisitos básicos: (1) você deve possuir uma conta cadastrada em algum Provedor de E-Mail (Ex: Gmail, Outlook, Uol, etc); (2) você deve utilizar uma ferramenta de correio eletrônico como um Cliente de E-Mail (Ex: Mozilla Thunderbird, Microsoft Outlook, etc) ou um Webmail (Ex: Gmail.com, Outlook.com, Uol.com, etc). Vamos entender alguns conceitos agora...

- **Provedor de E-Mail:** trata-se de uma empresa que disponibiliza serviços de e-mail para outras empresas ou usuários finais (Ex: Gmail, Outlook, Yahoo, Uol, etc);
- **Cliente de E-Mail:** trata-se de uma aplicação geralmente instalada em uma máquina local que permite enviar/receber e-mails (Ex: Mozilla Thunderbird, Microsoft Outlook, etc);
- **Webmail:** trata-se de uma aplicação hospedada em um servidor web remoto que permite enviar/receber e-mails (Ex: Outlook.com, Gmail.com, Yahoo.com, Uol.com, etc).

É possível interpretar webmails apenas como uma interface web para um serviço de e-mail. Como muitos alunos confundem com clientes de e-mail, resolvi disponibilizar a tabela a seguir:

CLIENTE DE E-MAIL	WEBMAIL
Espaço de armazenamento é limitado pelo disco rígido da máquina local.	Espaço de armazenamento é limitado pelo provedor de e-mail.
Utiliza diretamente os protocolos SMTP, POP3 e IMAP.	Utiliza diretamente o protocolo HTTP.
E-mails podem ficar disponíveis offline, isto é, sem acesso à internet.	E-mails jamais ficam disponíveis offline, isto é, sem acesso à internet.
Possui mais recursos e funcionalidades que Webmails.	Possui menos recursos e funcionalidades que Clientes de E-Mail.
É menos portátil e acessível.	É mais portátil e acessível.
É recomendável quando se gerencia e-mails com diferentes domínios.	É recomendável quando se gerencia e-mails de apenas um domínio.



Notem que o webmail do Gmail só aceita uma conta do Gmail, assim como o webmail do Yahoo só aceita uma conta do Yahoo. Você jamais vai entrar na página do Gmail e colocar um e-mail do Yahoo (como na imagem acima). Observem que, na criação de uma conta no Webmail do Outlook, nem existe a possibilidade de utilizar domínios diferentes de *outlook.com*, *outlook.com.br* ou *hotmail.com*. E com o cliente de e-mail, Diego?

Cliente de E-Mail são diferentes! O Microsoft Outlook, por exemplo, aceita contas de e-mail de qualquer provedor de e-mail (Outlook, Gmail, Yahoo, etc).

(TRE/ES – 2011) Para acessarem mensagens recebidas por correio eletrônico, pela Internet, deve-se, necessariamente, utilizar um navegador web.

Comentários: pode-se acessar um Cliente de E-Mail ou um Webmail – esse, sim, por meio de um Navegador Web (Errado).

(TJ/AC – 2012) Tanto no Outlook Express quanto no Thunderbird é possível configurar contas de emails do Gmail e do Yahoo, por exemplo, permitindo receber ou enviar mensagens por esses servidores.

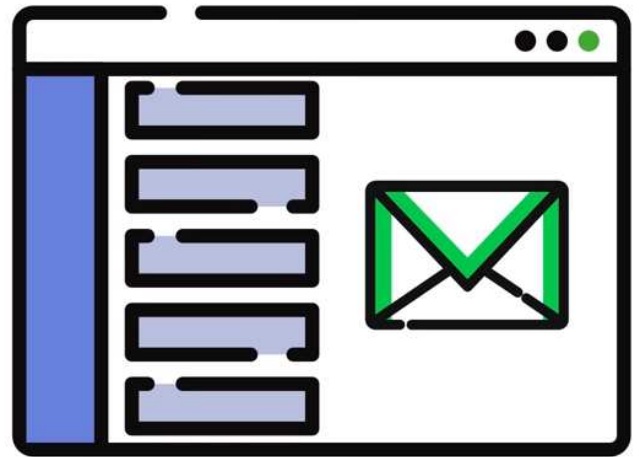

Comentários: é possível configurar contas do Gmail e Yahoo em ambos sem nenhum problema (Correto).



	CLIENTE DE E-MAIL	WEBMAIL
YAHOO.COM	Não	Sim
GOOGLE.COM	Não	Sim
OUTLOOK.COM	Não	Sim
MOZILLA THUNDERBIRD	Sim	Não
MICROSOFT OUTLOOK	Sim	Não
OUTLOOK EXPRESS	Sim	Não

Olhando a tabela acima, muitas pessoas se confundem por conta do Outlook, porque a Microsoft possui um Webmail chamado **Outlook.com** e um Cliente de E-Mail chamado **Microsoft Outlook**. Agora eu tenho uma pergunta: *apenas visualizando as imagens a seguir, qual delas é webmail e qual é cliente de e-mail?* **O primeiro é o webmail porque apresenta uma barra de endereços escrito www, logo o segundo só pode ser o cliente de e-mail.** Ah, moleque! Acertaram?





(MPE/PI – 2012) Tanto o Microsoft Outlook e o Mozilla Thunderbird quanto o Gmail são exemplos de ferramentas de correio eletrônico que permitem o acesso a mensagens por meio de sítios web.

Comentários: Microsoft Outlook e Mozilla Thunderbird são clientes de e-mail e, não, webmails. Logo, eles não permitem o acesso a mensagens por meio de sítios web (Errado).

(UFPA – 2009) São aplicativos de correio eletrônico:

- a) Mozilla Firefox, Windows Explorer.
- b) Microsoft Excel, Google Chrome.
- c) Eudora, Microsoft PowerPoint.
- d) Mozilla Thunderbird, Microsoft Outlook Express.
- e) Netscape Communicator, MS Access.

Comentários: falou em aplicativo, lembrem-se de Cliente de E-Mail. Logo, só pode ser o Mozilla Thunderbird e do Microsoft Outlook Express (Letra D).

Etiqueta na Rede

INCIDÊNCIA EM PROVA: BAIXÍSSIMA





Um tópico que cai de vez em quando em concursos é a *Netiqueta*! Como é, professor? Essa palavra vem de *Netiquette* (*Network* = Rede e *Etiquette* = Etiqueta). Trata-se de um **conjunto de normas de conduta utilizadas no cotidiano para conduzir melhor as relações e comunicações humanas na internet**, tendo em vista o respeito aos direitos e deveres de cada um com suas diferenças. Na sociedade, você deve se comportar da maneira adequada de acordo com o contexto – da mesma forma, acontece na internet. Temos entre as recomendações de etiqueta para correio eletrônico:

ETIQUETA NA INTERNET

- Evite utilizar letras maiúsculas – elas geralmente significam falar alto ou GRITAR com o receptor e pode ser mal interpretado;
- No envio de e-mail para diversas pessoas, é recomendado utilizar o recurso da cópia oculta – assim fica preservada a privacidade dos outros recebedores;
- Confira o e-mail do destinatário após escrever a mensagem a fim de evitar eventuais equívocos constrangedores;
- Escreva o assunto do e-mail de forma clara e objetiva e sempre use uma saudação inicial, de acordo com o grau de formalidade exigido pela situação;
- É de bom tom anexar a sua assinatura no final de cada mensagem de correio eletrônico ou fóruns de discussão;
- Seja claro e cuidadoso no que escreve sobre terceiros – trata-se de uma recomendação fundamental no ambiente de trabalho;
- Não passe adiante correntes, simpatias ou boatos. Use seu senso crítico, não acredite em tudo que você recebe via e-mail;
- Em comunicações profissionais, recomenda-se utilizar a formalidade na linguagem, evitando gírias e formas abreviadas de comunicação.

(TRE/PA – 2011) Um dos procedimentos ligados à Internet e ao uso do e-mail corresponde ao que hoje se denomina Netiqueta. A esse respeito, analise as afirmativas a seguir:

- I. Constitui destaque importante redigir comunicações via e-mail usando-se somente letras maiúsculas.
- II. Em comunicações profissionais, fica abolida a formalidade na comunicação por e-mail, podendo-se usar sem ressalvas formas abreviadas e comuns ao MSN. O que fica vetado é o uso de palavras de baixo calão.
- III. Para que todos possam compreender todo o histórico de uma conversa, quando alguém for introduzido como destinatário do e-mail, deve-se manter visível toda a comunicação anterior dirigida a somente um dos destinatários.



Assinale:

- a) se apenas as afirmativas II e III estiverem corretas.
- b) se apenas as afirmativas I e II estiverem corretas.
- c) se nenhuma afirmativa estiver correta.
- d) se apenas as afirmativas I e III estiverem corretas.
- e) se todas as afirmativas estiverem corretas.

Comentários: (I) Errado, letra maiúscula é considerado falta de netiqueta; (II) Errado, em comunicações profissionais, é recomendada a formalidade na comunicação; (III) Errado, compartilhar o histórico de uma conversa com alguém que não estava envolvido originalmente não é considerado uma boa prática de etiqueta. Ao responder a uma mensagem, é aconselhável não incluir toda a conversa anterior; inclua apenas o necessário para contextualizar os aspectos específicos aos quais você está respondendo ou comentando (Letra C).

Para finalizar, é importante também ter alguns cuidados ao utilizar programas leitores de mensagens eletrônicas (e-mails):

PRINCIPAIS CUIDADOS

Mantenha-o atualizado, com a versão mais recente e com as todas atualizações aplicadas;

Configure-o para verificar automaticamente atualizações, tanto dele próprio como de complementos que estejam instalados;

Não o utilize como navegador web (desligue o modo de visualização no formato HTML);

Seja cuidadoso ao usar *cookies* caso deseje ter mais privacidade;

Seja cuidadoso ao clicar em *links* presentes em *e-mails* (se você realmente quiser acessar a página do *link*, digite o endereço diretamente no seu navegador *Web*);

Desconfie de arquivos anexados à mensagem mesmo que tenham sido enviados por pessoas ou instituições conhecidas (o endereço do remetente pode ter sido falsificado e o arquivo anexo pode estar infectado);

Antes de abrir um arquivo anexado à mensagem tenha certeza de que ele não apresenta riscos, verificando-o com ferramentas *antimalware*;

Verifique se seu sistema operacional está configurado para mostrar a extensão dos arquivos anexados;

Desligue as opções que permitem abrir ou executar automaticamente arquivos ou programas anexados às mensagens;

Desligue as opções de execução de *JavaScript* e de programas *Java*;

Habilite, se possível, opções para marcar mensagens suspeitas de serem fraude;

Use sempre criptografia para conexão entre seu leitor de *e-mails* e os servidores de *e-mail* do seu provedor;



Sintaxe de Endereços

INCIDÊNCIA EM PROVA: MÉDIA

Pode parecer uma coisa bastante simples, mas provas de concurso adoram cobrar como é a sintaxe de um endereço de e-mail. Para que um endereço de e-mail seja válido, é necessário seguir um conjunto de regras de sintaxe que veremos a seguir. Inicialmente, podemos dizer que um e-mail válido possui três partes, quais sejam: **Nome do Recipiente**, **Símbolo de Arroba** e **Nome do Domínio**.

SINTAXE DE ENDEREÇOS DE E-MAIL

NOME DO RECIPIENTE @ NOME DO DOMÍNIO

(ANEEL – 2010) A sintaxe de endereços de correio eletrônico na Internet tem o seguinte padrão: nome do usuário, seguido do símbolo @ e, a seguir, o domínio ou host, que é o endereço do servidor que suporta o serviço de e-mail.

Comentários: a descrição da sintaxe válida está perfeita – nome de usuário@nome do domínio (Correto).

Nome do Recipiente: também chamado de *Nome da Conta de Usuário* ou *Parte Local*, **representa a conta de e-mail de um receptor qualquer** – pode ser uma pessoa específica, uma lista de e-mail, um departamento ou uma área de uma instituição. O Nome do Recipiente pode seguir um conjunto de regras genéricas da RFC822¹ ou seguir regras específicas do Provedor de E-Mail (Ex: Gmail aceita no máximo 30 caracteres e apenas letras minúsculas, números e pontos).

Símbolo de Arroba: trata-se de um símbolo (@) que separa o Nome do Recipiente do Nome do Host/Domínio – **é obrigatório que haja necessariamente uma, e apenas uma, ocorrência desse símbolo no endereço**. Na língua inglesa, esse símbolo se chama “at” e se trata basicamente da preposição “em” ou “no”. Basicamente, esse símbolo informa que determinado Nome de Recipiente se encontra em determinado Host.

(Polícia Federal – 2018) O símbolo @ em endereços de email tem o sentido da preposição no, sendo utilizado para separar o nome do usuário do nome do provedor.

Comentários: o símbolo de @ realmente tem o sentido da preposição “no” ao separar nome de usuário e provedor (Correto).

Nome do Domínio: também chamado de *Nome de Host* ou *Nome do Provedor*, **trata-se da identificação de um dispositivo que disponibiliza ou hospeda (host) algum serviço**. O Estratêgia

¹ Especificação técnica que define o formato padrão de e-mails.



Concursos possui um servidor – computador capaz de fazer algumas coisas bastante específicas – que disponibiliza diversos serviços (como o *download* de videoaulas e livros eletrônicos). Esse servidor é também chamado de *host* e seu endereço é chamado de domínio.

Lembrando também que o domínio pode possuir subdomínios: em **estrategiaconcursos.com.br**, temos um domínio de nível mais baixo **estrategiaconcursos**; um domínio de segundo nível **com** e um domínio de topo **br**. O último representa o país; e o penúltimo representa o setor: *edu* para instituições educacionais; *gov* para instituições governamentais; *com* para instituições comerciais; entre outros.

Além disso, tanto o nome do recipiente quanto o nome do domínio não podem conter espaços. Ambos geralmente não podem conter alguns caracteres específicos: ! # \$ % & ' * + / = ? ^ ` { | } ~. *Por que geralmente?* Porque depende de configuração específica do servidor! *Entendido?* Prosseguindo... como analogia – e toda analogia possui suas limitações –, é possível fazer uma **comparação interessante entre o Serviço de Correio e Serviço de E-Mail**. Acompanhem comigo...

- Se vocês quiserem me enviar uma carta, vocês devem inserir dados do destinatário, tais como: Nome e Endereço. Em outras palavras, vocês estarão dizendo ao Serviço de Correios para entregar uma mensagem ao destinatário **Diego Carvalho** cuja caixa postal fica localizada **no** endereço **CLN XYZ, Bloco X, APT 405 – Brasília/DF**.
- Se vocês quiserem me enviar um e-mail, vocês devem inserir dados do destinatário, tais como: Nome e Endereço. Em outras palavras, vocês estarão dizendo ao Serviço de E-Mails para entregar uma mensagem ao destinatário **professordiego-carvalho** cuja caixa de e-mail fica localizada **no** (@) endereço **gmail.com**.

(TRE/SP – 2012) Em relação ao formato de endereços de e-mail, está correto afirmar que:

- a) todos os endereços de e-mail possuem o símbolo @ (arroba).
- b) todos os endereços de e-mail terminam com .br (ponto br).
- c) dois endereços de e-mail com o mesmo texto precedendo o símbolo @ (arroba) são da mesma pessoa.
- d) o texto após o símbolo @ (arroba) especifica onde o destinatário trabalha.
- e) uma mesma pessoa não pode ter mais de um endereço de e-mail.

Comentários: é obrigatório um, e apenas um, símbolo de arroba (Letra A).

(PC/MA – 2012) Observe os endereços de correio eletrônico a seguir:

- I. silva.com.br
- II. joao@silva.com.br



III. joao.silva@ma.gov.br

Assinale:

- a) se somente a afirmativa I estiver correta.
- b) se somente a afirmativa II estiver correta.
- c) se somente a afirmativa III estiver correta.
- d) se somente as afirmativas II e III estiverem corretas.
- e) se todas as afirmativas estiverem corretas.

Comentários: (I) Errado, falta o arroba; (II) Correto; (III) Correto. Lembrando que é possível ter qualquer nome de domínio, isto é, eu posso registrar um domínio chamado carvalho e posteriormente criar um e-mail chamado diego@carvalho.com.br ou diegocarvalho@carvalho.com.br ou registrar um domínio flamengoemelhortedomundo e posteriormente criar um e-mail chamado naotempraninguem@flamengoemelhortedomundo.com.br (Letra D).

(Prefeitura de Santa Maria Madalena – Letra A – 2010) Um endereço de e-mail deve ser composto obrigatoriamente pela seguinte sequência de itens: nome do usuário (real ou fictício); caracteres @; nome do país em que está cadastrado o endereço; tipo de instituição a que pertence o endereço, seja comercial (.com), governamental (.gov), ou uma rede (.net).

Comentários: opa... não é obrigatório o nome do país (Errado).

Vocês entenderam bem essa parte de endereço de e-mail? Se sim, eu tenho um desafio para vocês! Como é, professor? Vocês disseram que entenderam, então agora eu quero provas...



Eu vou passar uma tabela com endereços de e-mail! Eu quero que vocês analisem um por um quantos são válidos e quantos são inválidos (e porque é inválido). A resposta virá logo depois, mas vocês estão proibidos de olhar antes! **Eu quero que vocês me digam no fórum quantas acertaram!**

LISTA DE E-MAILS			
1	contato.conselho@cra-ac.org.br	21	www@cra-ac.org.br
2	www.contato@cra-ac.org.br	22	contato@conselho@cra-ac.org.br
3	nome@provedor.com.br	23	@nome.provedor.com.br
4	nome_provedor.com@	24	nome@combr.com.br
5	usuario~sobrenome@provedor^br	25	@usuario.provedor.br
6	usuario@provedor.br	26	#usuario@provedor.br
7	usuario.provedor.br@	27	joaquim@empresa@com@br
8	www.joaquim@empresa.com.br	28	joaquim@empresa.com.br
9	http_joaquim.empresa.com.br	29	@joaquim.empresa.com.br
10	feliz.da.silva@@hotmail.com	30	nível@gmail.com
11	www.terra.com.br	31	jose da silva @yahoo.com.br
12	duvida@empresa1.com	32	\\maria\@tjsp.com.br
13	maria@tjsp/combr	33	maria@tjsp/com/br
14	http://maria@tjsp.com.br	34	maria@tjsp.com.br
15	www@email@com.br	35	fulano@empresa114.com.br
16	@fulano.industria.com.br	36	www.email.org
17	email.com.br	37	maria.sousa@provedor2.com
18	usuario\$empresa.com.br	38	<u>josé_b@lão@casadasogra.com.br</u>
19	diego@carvalho.com.br	39	renatod@costa.com
20	flamengo@campeadolibertadores.com	40	estrategiaconcursos@hotmail.com

RESPOSTAS

A tabela apresenta 40 e-mails! *E aí, quantos são válidos?* 14 (1, 2, 3, 6, 12, 19, 20, 21, 24, 28, 34, 35, 37, 39)! *E quantos são inválidos?* 26! Há e-mails sem o nome do domínio (4, 7); há e-mails sem o nome do recipiente (16, 23, 25, 29); há e-mails com mais de um arroba (10, 15, 22, 27, 38); há e-mails sem nenhuma arroba (9, 11, 17, 18, 36); há e-mails com caracteres inválidos (5, 13, 14, 26, 32, 33); há e-mails com acentuação gráfica (30, 40); e há e-mails com espaços (8, 31).

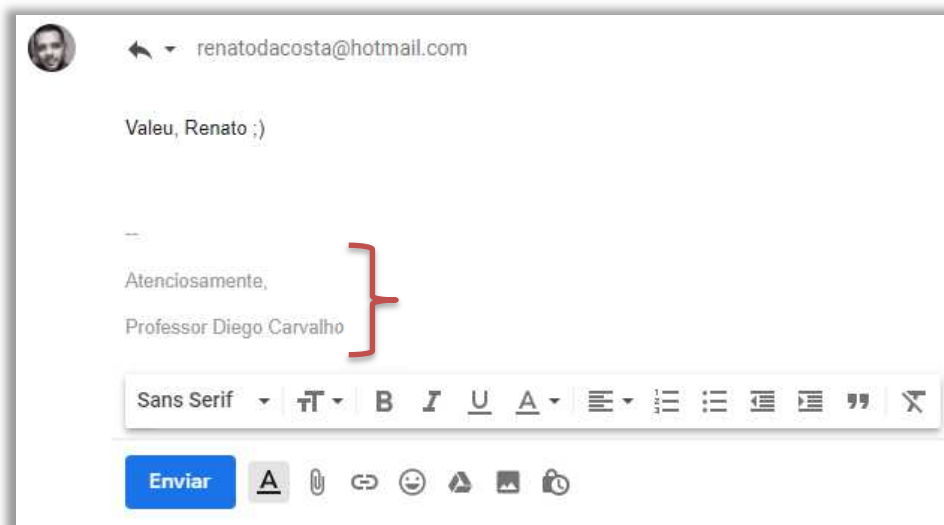
A maior pegadinha desse desafio e que as pessoas mais têm dúvida é o Item 2! Galera, notem que o nome do recipiente desse e-mail é: **www.contato**. Muitas pessoas acham que se trata daquele **www** utilizado em sites (Ex: **www.estrategiaconcursos.com.br**). Não é nada disso – é simplesmente a letra **w** repetida três vezes! O e-mail poderia tranquilamente ser **vvv.contato@cra-ac.org.br** e ninguém acharia estranho. *Concordam?* Postem no fórum! Postem no fórum! Postem no fórum! :)



Assinatura de E-Mail

INCIDÊNCIA EM PROVA: BAIXA

Os provedores e ferramentas de correio eletrônico disponibilizam diversos recursos para facilitar e agilizar a edição e o envio de mensagens de correio eletrônico. **Um recurso bastante interessante é a assinatura de e-mail, que permite que informações de contato, endereço, cargo, saudações, entre outros possam ser inseridas no corpo do e-mail de forma automática ao final da mensagem.**



(PC/SP – 2014) Os softwares de e-mail típicos disponibilizam diversos recursos para facilitar e agilizar a edição e o envio de mensagens de e-mails. Por exemplo, as informações de contato, endereço etc, que são inseridas frequentemente no final das mensagens, podem ser armazenadas e inseridas automaticamente em cada nova mensagem. Esse recurso é conhecido como:

- a) Cartão de visita.
- b) Caixa de texto.
- c) Contato.
- d) Assinatura.
- e) Hiperlink

Comentários: trata-se da assinatura – nenhum dos outros itens faz sentido (Letra D).



Em um órgão, é interessante colocar uma saudação (Ex: Atenciosamente), nome do órgão (Ex: Secretaria do Tesouro Nacional), nome do cargo (Ex: Auditor Federal de Finanças e Controle), número do meu telefone (Ex: (61) 4321-1234) e, por fim, o logotipo do órgão. **Sim, ele aceita textos, imagens e até HTML.**



Protocolos de E-Mail

INCIDÊNCIA EM PROVA: MÉDIA



Um Servidor de E-Mail é uma máquina que envia, recebe e armazena e-mails para usuários. Para acessar e-mails em um servidor, você utiliza um programa de computador chamado Cliente de E-Mail ou Leitor de E-Mail, como o Microsoft Outlook. Quando um cliente se conecta a um servidor, ambos os computadores devem falar o mesmo idioma, chamado de protocolo. **No caso de Servidores de E-Mail, há três protocolos que podem ser usados: POP3, SMTP e IMAP.**

(STM – 2011) Para o funcionamento de um serviço de correio eletrônico, são necessários cliente e servidor. A função do cliente de email é a de acesso do usuário a mensagens, e o servidor tem a função de envio, recebimento e manutenção das mensagens.

Comentários: questão impecável... o cliente acessa mensagens e o servidor envia, recebe e gerencia (Correto).

SMTP (SIMPLE MAIL TRANSFER PROTOCOL)

INCIDÊNCIA EM PROVA: MÉDIA

Trata-se do protocolo responsável pela transmissão de correio eletrônico por uma rede de computadores (em geral, Internet). Por padrão, ele roda na Porta TCP 25. No entanto, vem sendo substituída no Brasil pela Porta 587, que conta com mecanismos anti-spam. O SMTP é um protocolo de transmissão, o que significa que ele é utilizado para enviar mensagens de um cliente para um servidor e para troca de mensagens entre servidores.





(MPE/AP – 2009) No Outlook Express, com os servidores de email de entrada POP3 ou IMAP, o nome do servidor de email de saída geralmente é o:

- a) FTP b) UDP c) TCP d) SMTP e) HTTP

Comentários: o servidor de saída é também chamado de SMTP (Letra D).

POP3 (POST OFFICE PROTOCOL, VERSÃO 3)

INCIDÊNCIA EM PROVA: MÉDIA

Trata-se de um protocolo criado como uma forma simplificada de **receber, baixar e deletar mensagens de um servidor de e-mail – funciona na Porta TCP 110**. Sua última versão é suportada por todos os clientes e servidores de e-mail. Esse protocolo trabalha em dois modos distintos: ou ele apaga as mensagens da caixa postal logo após a realização do download; ou ele mantém uma cópia das mensagens na caixa postal mesmo após a realização do download.

(BAHIAGÁS – 2010) Para que as mensagens de emails sejam baixadas no computador do usuário, para serem lidas localmente, é necessário configurar o tipo de acesso ao servidor:

- a) HTTP b) FTP c) POP3 d) IMAP e) SMTP

Comentários: para que as mensagens sejam baixadas no computador do usuário, deve-se utilizar o POP3. O IMAP até possui essa opção, mas em caráter excepcional (Letra C).

(MPE/SE – 2009) Uma mensagem de correio eletrônico enviada ao servidor de um destinatário será recuperada e transferida para o computador deste destinatário por meio do protocolo:

- a) SNMP b) HTTP c) IMAP d) POP3 e) SMTP



Comentários: questão polêmica – se por “transferida”, a questão quis dizer baixada para o computador do destinatário e apagada do servidor, seria POP3; mas caberia recurso por não especificar, podendo ser também IMAP (Letra D).

IMAP (INTERNET MESSAGE ACCESS PROTOCOL)

INCIDÊNCIA EM PROVA: MÉDIA

Trata-se de um protocolo que – em contraste com o POP3 – **não apaga as mensagens da caixa de correio após a leitura – elas ficam armazenadas no servidor até que sejam apagadas pelo usuário**. Funcionando na Porta TCP 143 ou 993 (SSL/TLS), ele permite que uma mensagem seja lida sem a necessidade de transferi-la do servidor para o cliente. Dessa forma, você pode acessar sua caixa de e-mails por meio de diversos dispositivos eletrônicos diferentes.

(Prefeitura de Amontada – 2017) Qual protocolo de acesso ao correio eletrônico possui comandos que permitem a um usuário, através de sua ferramenta de correio eletrônico (agente de usuário), criar remotamente uma estrutura de pastas e subpastas em seu servidor de correio eletrônico para organizar suas mensagens?

- a) IMAP b) HTTP c) POP3 d) SMTP e) SNMP

Comentários: quem permite a criação de estruturas de pastas e subpastas é o IMAP (Letra A).

(TRE/RN – 2005) IMAP é protocolo que permite que mensagens armazenadas em um servidor de correio eletrônico sejam acessadas a partir de qualquer máquina, montando um verdadeiro repositório central.

Comentários: quem permite que as mensagens sejam acessadas a partir de qualquer máquina funcionando como um repositório central é realmente o IMAP (Correto).



Pastas de E-Mail

Os serviços de correio eletrônico permitem a utilização de pastas e subpastas para organizar as mensagens das caixas de correio de seus usuários. Existe um conjunto padrão de pastas da maioria desses serviços, mas você pode criar suas próprias pastas da maneira que achar mais conveniente. Vamos ver a seguir as pastas mais comuns na grande maioria dos serviços de correio eletrônico. Vem comigo...

Caixa de Entrada

INCIDÊNCIA EM PROVA: ALTA

Trata-se de uma pasta que armazena mensagens de e-mail recebidas e são organizadas, em geral, por remetente, assunto e data de recebimento. É possível configurar o software de correio eletrônico para armazenar mensagens de e-mail recebidas automaticamente em outra pasta e até marcá-la como lida, no entanto a configuração padrão armazena mensagens recebidas na Caixa de Entrada como não-lida.

(PRODAM/AM – 2014) Considerando a configuração padrão de um aplicativo de correio eletrônico, ao receber uma mensagem, esta será salva:

- a) na Caixa de Entrada.
- b) na pasta Rascunhos
- c) na Caixa de Saída
- d) em Itens Enviados.
- e) na pasta Preferências

Comentários: a mensagem recebida será salva dentro da Caixa de Entrada (Letra A).

Caixa de Saída

INCIDÊNCIA EM PROVA: MÉDIA

Trata-se de uma pasta que armazena temporariamente as mensagens pendentes de envio. Pode acontecer de – no momento da transmissão de um correio eletrônico – a conexão entre cliente e servidor de e-mail falhar. Nesse caso, para que a mensagem não seja perdida, o cliente de e-mail a armazena em um local temporário até que a conexão seja restabelecida. Após o efetivo envio com êxito ao destinatário, a mensagem é armazenada nos Itens Enviados.

(AL/RO – 2018) Assinale a opção que descreve corretamente o conteúdo da caixa de saída (Outbox) do MS Outlook.



- a) Mensagens cujas solicitações de envio ainda não foram completadas.
- b) Mensagens da caixa de entrada (Inbox) consideradas spam.
- c) Mensagens de fato entregues ao destinatário.
- d) Mensagens deletadas da caixa de entrada (Inbox).
- e) Rascunhos (drafts) de mensagens que estão sendo preparadas.

Comentários: trata-se de mensagens cujas solicitações de envio ainda não foram completadas (Letra A).

Itens Enviados

INCIDÊNCIA EM PROVA: BAIXA

Trata-se de uma pasta que armazena mensagens de e-mail enviadas/transmitidas com êxito e são organizadas, em geral, por destinatário, assunto e data de envio. É possível configurar o software de correio eletrônico para armazenar mensagens de e-mail enviadas automaticamente em outra pasta e até marcá-la como não-lida, no entanto a configuração padrão armazena mensagens enviadas na Pasta de Itens Enviados como lida.

(POLITEC/MT – 2017) Considerando a configuração padrão de um aplicativo de correio eletrônico, após o envio com êxito de uma mensagem, esta será salva:

- a) na Caixa de Entrada.
- b) na pasta Rascunhos.
- c) na Caixa de Saída.
- d) em Itens Enviados.
- e) em Itens Excluídos.

Comentários: a mensagem enviada com êxito é armazenada em Itens Enviados (Letra D).



A diferença entre **Caixa de Saída** e **Itens Enviados** se dá – em regra – apenas no âmbito de softwares Clientes de E-Mail. Para Webmails, em geral, não existe essa diferença (com exceção de algumas versões *mobile*). Já a diferença entre **Caixa de Saída** e **Rascunho** é: a primeira apresenta mensagens que foram escritas, enviadas pelo usuário, mas que ainda estão em processo de envio pelo servidor; já a segunda apresenta mensagens que foram escritas, mas ainda não foram enviadas pelo usuário.



Lixo Eletrônico

INCIDÊNCIA EM PROVA: ALTA

Também chamada de Spam, trata-se de uma pasta que armazena mensagens identificadas como spam. Ele analisa o conteúdo das mensagens recebidas e move aquelas consideradas suspeitas para essa pasta, onde é possível verificá-las ou excluí-las. Se uma dessas mensagens burlar o filtro e for para a sua caixa de entrada, será possível especificar que futuras mensagens enviadas por aquele remetente sejam automaticamente movidas para o lixo eletrônico.

(CODESA – 2016) O comportamento padrão de aplicativos de correio eletrônico disponíveis no mercado é armazenar mensagens identificadas como spam na pasta:

- a) Lixo Eletrônico.
- b) Rascunho.
- c) Caixa de Entrada.
- d) Caixa de Saída.
- e) Itens Excluídos.

Comentários: mensagens indesejadas (spam) são armazenadas na pasta de Lixo Eletrônico (Letra A).

Itens Excluídos

INCIDÊNCIA EM PROVA: ALTA

Também chamada de Lixeira, trata-se de uma pasta que armazena mensagens que foram excluídas de outras pastas, mas que ainda não foram eliminadas em definitivo. Cada ferramenta ou provedor possui sua política para essa pasta: seja no sentido de apagar mensagens em períodos específicos ou manter as mensagens na pasta até que sejam excluídas definitivamente por meio de uma ação do usuário.

(Prefeitura de Parauapebas/PA – 2014) No software de correio eletrônico denominado “Windows Live Mail” (instalação padrão), as mensagens podem ser inseridas em diferentes pastas. A pasta onde ficam guardadas as mensagens que o usuário excluiu de outras pastas é a:

- a) Módulos deletados.
- b) Objetos excluídos.
- c) Itens excluídos.
- d) Conteúdos apagados.

Comentários: mensagens excluídas pelo usuário ficam armazenadas em Itens Excluídos (Letra C).



Rascunho

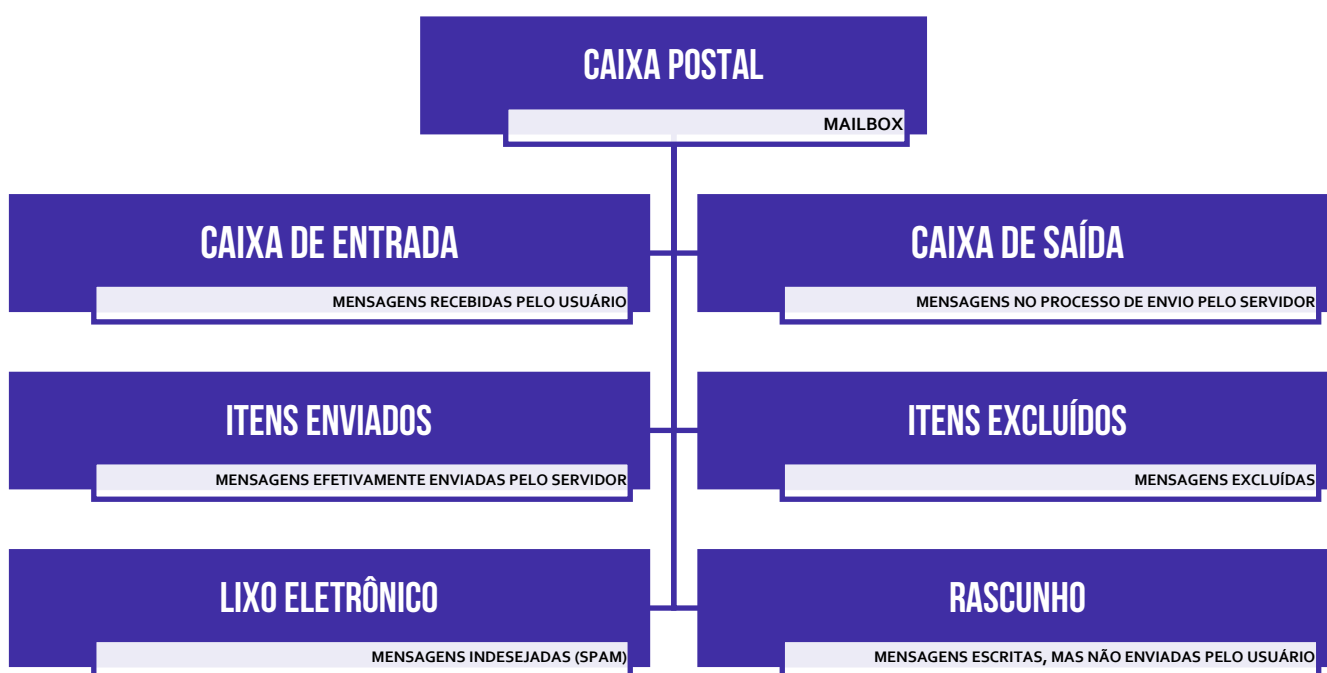
INCIDÊNCIA EM PROVA: ALTÍSSIMA

Trata-se de uma pasta em que são armazenadas mensagens que ainda estão sendo redigidas e preparadas para serem enviadas posteriormente. Muitas vezes, no ambiente de trabalho, você tem que escrever uma mensagem muito grande e que necessita de informações de diversas fontes diferentes. Nesse contexto, é interessante escrever a mensagem aos poucos e, para que ele continue disponível para ser editada, ela é armazenada na pasta de rascunhos.

(TRT/RS – 2006) Após redigir uma resposta para um e-mail recebido e desejar não enviá-la imediatamente, deve-se salvar o texto redigido para ser enviado mais tarde na pasta:

- a) Rascunhos.
- b) Encaminhar.
- c) Caixa de saída.
- d) Responder a todos.
- e) Cco - Destinatários ocultos.

Comentários: textos redigidos, mas ainda não enviados são armazenados na pasta de Rascunhos (Letra A).



Envio de E-Mail

Um e-mail é basicamente composto de **Cabeçalho (De:, Para:, Assunto:, Cc:, Cco:)** e **Corpo (Conteúdo)** – sendo que o **Anexo** pode fazer parte de qualquer um dos. No entanto, o cabeçalho não se restringe apenas as informações que vemos e inserimos, existem muito mais informações relacionadas ao processo de transmissão da mensagem que são inseridas no cabeçalho: (Ex: Data, Hora, Tipo de Conteúdo, Identificador de Mensagem, entre outros) – são os metadados.

```
MIME-Version: 1.0
Date: Mon, 6 Apr 2020 19:59:13 -0300
Message-ID: <CAFdjBhvO6EWObXKdtEXu_wKMjejoHvcN0Woqwg9RBW2Jct-DQ@mail.gmail.com>
Subject: Pegar questões
From: Diego Carvalho
To: Dede
Content-Type: multipart/alternative; boundary="--00000000000046623905a2a7372e"

--00000000000046623905a2a7372e
Content-Type: text/plain; charset="UTF-8"
Content-Transfer-Encoding: quoted-printable
```

Mensagem original

ID da mensagem	<CAFdjBhvO6EWObXKdtEXu_wKMjejoHvcN0Woqwg9RBW2Jct-DQ@mail.gmail.com>
Criado em:	6 de abril de 2020 19:59 (entregue após 0 segundo)
De:	Diego Carvalho
Para:	Dede
Assunto:	Pegar questões

Professor, como você consegue ver tudo isso? Depende de qual ferramenta você está utilizando! No Gmail, basta selecionar um e-mail, clicar nos três pontinhos à direita e selecionar **Mostrar Original**. No Microsoft Outlook, basta selecionar um e-mail e seguir o caminho: **Arquivo > Propriedades > Segurança > Configurações > Opção de Entrega**. E no Mozilla Thunderbird, basta selecionar um e-mail e seguir o caminho **Visualizar > Cabeçalhos > Todos**. Fechou?

Mesmo que a maior parte das pessoas geralmente não tenha qualquer motivo para visualizar um cabeçalho de e-mail, isso tem os seus benefícios. **Ao menos sabendo como usar o header de e-mail e como visualizá-lo, você não será totalmente surpreendido quando repentinamente for vítima de um ataque malicioso no futuro, além de poder acertar algumas questões de concurso.** Excelente benefício! Vamos ver um exemplo...

(FUNDEP – 2018 – Item I) O cabeçalho é um conjunto de linhas que contêm as informações sobre a mensagem, como o endereço do remetente, o endereço do destinatário, a hora e a data do envio da mensagem e o assunto dela.

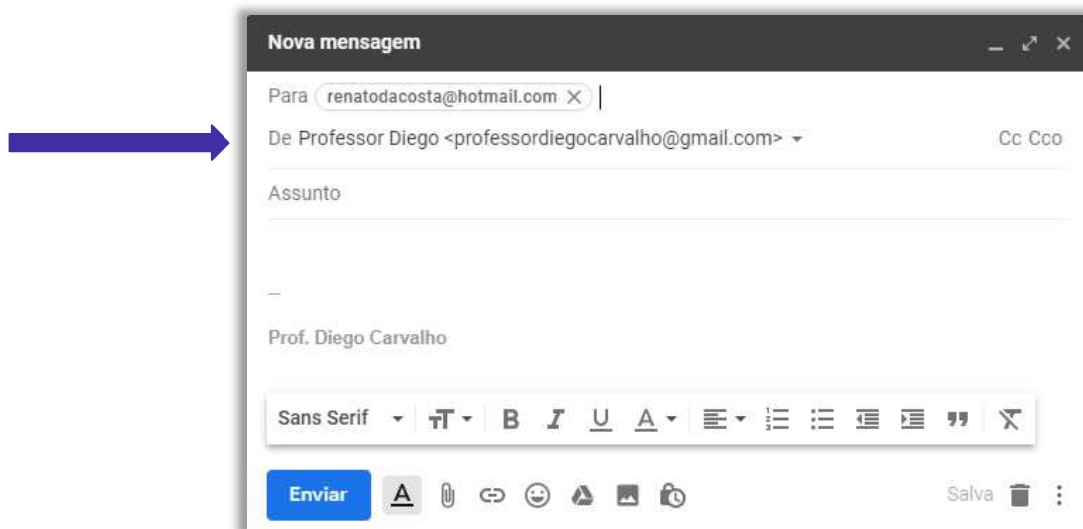
Comentários: o cabeçalho é realmente um conjunto de linhas que contêm as informações sobre a mensagem (metadados), como endereço do remetente, endereço do destinatário, hora e a data do envio da mensagem e o assunto dela (Correto).



De (From)

INCIDÊNCIA EM PROVA: BAIXA

Trata-se do remetente da mensagem, isto é, a entidade que está enviando um correio eletrônico para uma ou mais entidades. É possível configurar um cliente de e-mail para permitir a escolha de qual remetente deseja enviar o e-mail. Na imagem abaixo, por exemplo, estou enviando um e-mail com minha conta de usuário professordiegotcarvalho@gmail.com. No entanto, eu tenho um e-mail pessoal configurado e poderia escolhê-lo como remetente.



(Prefeitura de Suzano/SP – 2015) Considerando o contexto de correio eletrônico, a pessoa que envia e-mail a outras pessoas é chamada de:

- a) Remetente b) Anexo. c) Spam d) Servidor. e) Destinatário.

Comentários: a pessoa que envia e-mail a outras pessoas é o Remetente (Letra A).

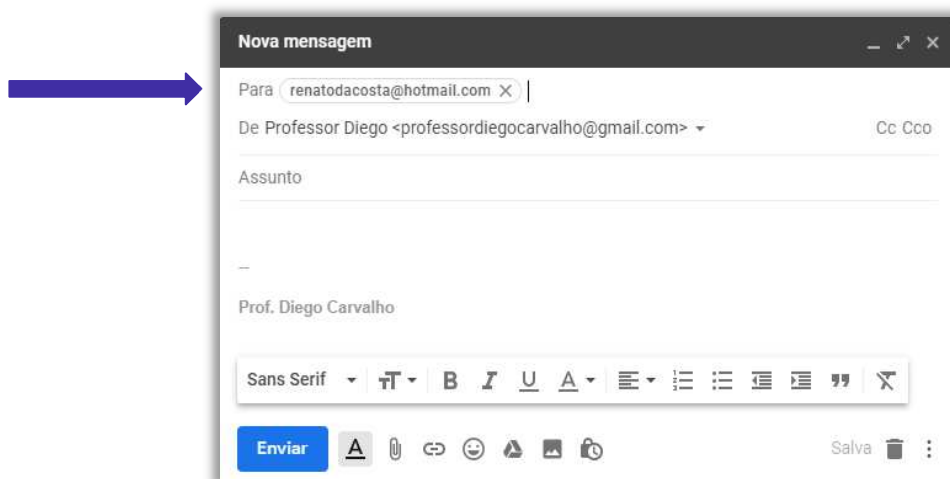
Para (To)

INCIDÊNCIA EM PROVA: BAIXA

Trata-se do destinatário da mensagem. **Pode ser uma pessoa, várias pessoas ou uma lista de correios eletrônicos que receberão uma mensagem de e-mail.** Em geral, quando há mais de um, basta utilizar ponto-e-vírgula (;) no preenchimento dos endereços. A entrega de e-mails ao destinatário não é garantida, uma vez que sua caixa de entrada pode estar lotada, pode haver destinatários em excesso, o endereço de destino não existe ou está incorreto, entre outros².

² Nesses casos, em geral, uma resposta automática é enviada ao remetente informando o motivo para a não entrega do correio eletrônico.





(Câmara Municipal de São Carlos – 2013) Um recepcionista pretende enviar um e-mail, simultaneamente, para dois destinatários diferentes, por meio do MS-Outlook 2010, em sua configuração padrão. Assinale a alternativa que contém o campo do e-mail que deve ser utilizado para inserir os endereços de e-mail dos destinatários.

- a) Texto
- b) Endereço da URL
- c) Assunto
- d) Anexo
- e) Para

Comentários: o campo que armazena endereços de e-mail de destinatários é o campo Para (Letra E).

É importante salientar que é possível enviar um e-mail de forma anônima, isto é, sem identificação de remetente. Alguns sites que permitem fazer isso são:

[HTTP://DEADFAKE.COM](http://deadfake.com)

[HTTP://WWW.FUZZMAIL.ORG](http://www.fuzzmail.org)

[HTTP://WWW.SENDANONYMOUSEMAIL.NET](http://www.sendanonymousemail.net)

Assunto (Subject)

INCIDÊNCIA EM PROVA: BAIXA

Trata-se do assunto da mensagem que será enviada. Em geral, é como uma manchete que resume o que será descrito no corpo da mensagem. Esse é um campo de preenchimento facultativo, ou seja, você não é obrigado a preenchê-lo. Trata-se de uma cortesia para que o destinatário da mensagem saiba o assunto da mensagem mesmo antes de sua abertura. Caso você não preencha, não há problema, mas não custa facilitar a vida do destinatário.





(TRE/SE – Letra C – 2013) Ao ser enviado um e-mail, o campo Assunto é obrigatório.

Comentários: o campo de Assunto não é obrigatório – ele é facultativo (Errado).

Com Cópia (Cc)

INCIDÊNCIA EM PROVA: ALTÍSSIMA

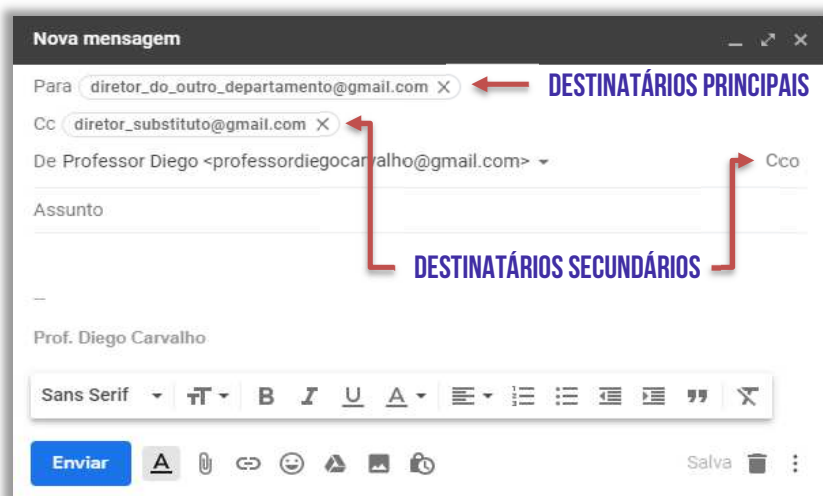
Para entender esse conceito, imagine que você passou no Concurso do Senado Federal e está ganhando rios de dinheiro! Como você é um excelente servidor público, você foi convidado a assumir um cargo de chefia em algum departamento do órgão. Você agora é Diretor, possui um Diretor Substituto e uma equipe para gerenciar. *Por que você precisa de um substituto?* Porque eventualmente você vai tirar férias ou atestado, e precisará de alguém para substituí-lo.

O seu substituto não pode ser pego de surpresa no momento de substituí-lo. É recomendável que ele esteja ciente de tudo que você esteja fazendo para o caso de uma eventual substituição. Suponha que você precise enviar um e-mail para o diretor de outro departamento solicitando algo. **Recomenda-se colocar o diretor substituto em cópia desse e-mail enviado ao diretor do outro departamento.**



Professor, não basta enviar o e-mail diretamente tanto para o diretor do outro departamento quanto para o meu diretor substituto (Campo PARA) – como na imagem acima?

Você pode fazer isso! No entanto, a etiqueta da internet considera que – caso o endereço de e-mail de uma pessoa esteja no campo de destinatário – espera-se alguma resposta dela. Se não for necessária nenhuma resposta, isto é, apenas deseja-se dar ciência a essa pessoa, **é uma boa prática colocá-la em cópia da mensagem** (imagem exibida ao lado) e, não, como destinatária principal da mensagem.



Em suma, quando se utiliza a opção com cópia (também chamada de Cópia Carbono ou *Carbon Copy* – Cc), uma cópia da mensagem que foi enviada aos destinatários principais é também enviada aos destinatários secundários e **os endereços de e-mail desses destinatários secundários ficam visíveis tanto para os destinatários principais quanto para outros destinatários secundários.** *Bacana?*

(Câmara Municipal de Santo Grama – Letra C – 2011) Na opção de endereçamento de mensagens "CC..." (Com cópia), uma cópia da mensagem é enviada para um ou mais destinatários e os seus nomes não ficam visíveis para outros destinatários da mensagem.

Comentários: os nomes ficam visíveis para outros destinatários da mensagem (Errado).

(CRBio – 2017) O usuário de correio eletrônico Paulo preparou e enviou uma mensagem colocando no campo Para o destinatário João. Algum tempo depois, Paulo recebeu uma resposta da sua mensagem original, da usuária Maria. Isso significa que Maria estava também na mensagem original, como sendo uma das destinatárias, no campo:

- a) Assunto
- b) Urgência
- c) Assinatura
- d) De
- e) CC

Comentários: se Paulo recebeu uma mensagem de Maria, isso significa que ela estava em cópia da mensagem (Letra E).



Com Cópia Oculta (Cco)

INCIDÊNCIA EM PROVA: ALTÍSSIMA

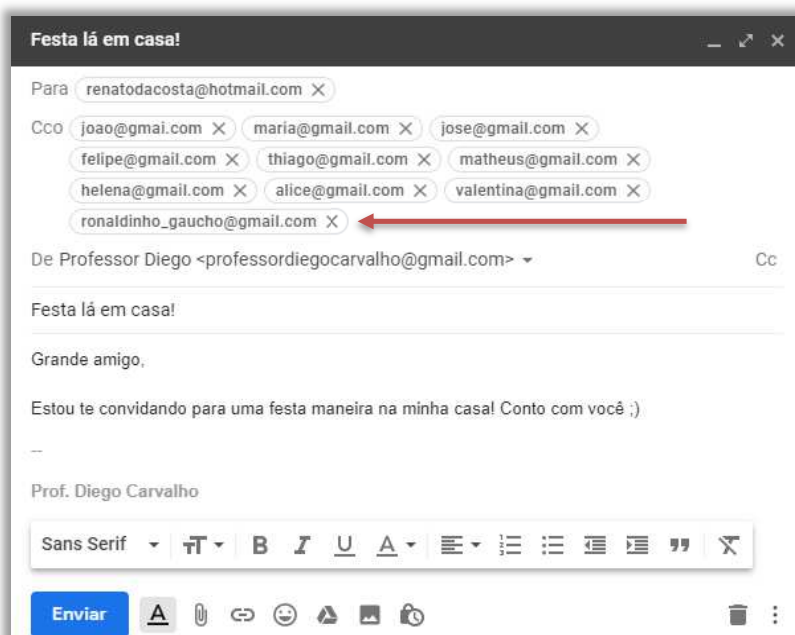


ESSE ASSUNTO CAI MUITO!



Também conhecido como *Blind Carbon Copy – Bcc*, trata-se de um recurso bastante similar ao anterior, porém ele tem o objetivo de ocultar os destinatários em cópia. Em outras palavras, caso você envie um e-mail para um destinatário principal e adicione o endereço de e-mail de mais dez pessoas no campo de cópia oculta, **cada uma dessas pessoas só conseguirá visualizar seu próprio endereço de e-mail** e não saberá que existem mais nove pessoas também copiadas na mensagem. *Bacana?*

Vejam na imagem ao lado que eu estou enviando um e-mail chamando o Professor Renato da Costa e várias outras pessoas para uma festa na minha casa. **Por alguma razão, o Ronaldinho Gaúcho é meu amigo pessoal e eu quero convidá-lo para a minha festa também.** Se eu colocar o endereço de e-mail dele em Cópia (Cc), todos os outros descobrirão seu e-mail e poderão enviar mensagens para ele, importunando-o. Como eu coloquei em Cópia Oculta (Cco), ninguém saberá que ele foi convidado, muito menos seu endereço de e-mail. *Entendido?*



(TRF1 – 2011) Em um e-mail, é prática comum usar o campo Bcc ou Cco quando se deseja endereçá-lo com o objetivo de:

- a) revelar às pessoas que não ocupam cargos de confiança, quem recebeu o e-mail.
- b) diminuir o impacto na rede, no caso de textos maiores que cem caracteres.
- c) agilizar o encaminhamento no caso de textos menores que cem caracteres porque assim vai por uma linha especial.
- d) ocultar a lista de destinatários.
- e) revelar a lista de destinatários.

Comentários: o campo Bcc ou Cco tem o objetivo de ocultar a lista de destinatários (Letra D).

(TJ/MG – 2017) Considere a seguinte situação hipotética: *"Em um determinado setor do TJMG trabalham quatro servidores: Renato, Fabiana, Augusto e Marcelo. Fabiana é a coordenadora desse setor e necessita enviar um e-mail abordando um problema que foi denunciado pelo servidor Renato."*

Considerando o problema exposto, uma forma da coordenadora enviar o e-mail para todos os três servidores, sem que eles tenham conhecimento que Renato também recebeu a mensagem, é adicionar apenas o endereço de e-mail dele no campo:

- a) Cc
- b) Co
- c) Cco
- d) Coc

Comentários: Fabiana é a remetente e necessita enviar um e-mail para a sua equipe por conta da denúncia de Renato. Veja:

De: Fabiana

Para: Augusto e Marcelo

Cco: Renato

Note que: (1) Augusto verá que recebeu um e-mail de Fabiana e que Marcelo também recebeu, mas não saberá que Renato também recebeu esse e-mail; (2) Marcelo verá que recebeu um e-mail de Fabiana e que Augusto também recebeu, mas não saberá que Renato também recebeu esse e-mail; (3) Renato verá que recebeu um e-mail de Fabiana e que Marcelo e Augusto também receberam. Logo, deverá adicionar o e-mail de Renato em Cco (Letra C).

(TCE/SE – 2015) Joana quer enviar um e-mail para um numeroso grupo de pessoas, mas não quer que seus destinatários saibam para quem esse e-mail está sendo enviado. Uma opção rápida e prática para Joana nesse caso é:

- a) colocar todos os destinatários como Cco;
- b) colocar todos os destinatários como Cc;
- c) enviar os e-mails um a um;
- d) usar pseudônimos de e-mail;
- e) criptografar as mensagens de e-mail.

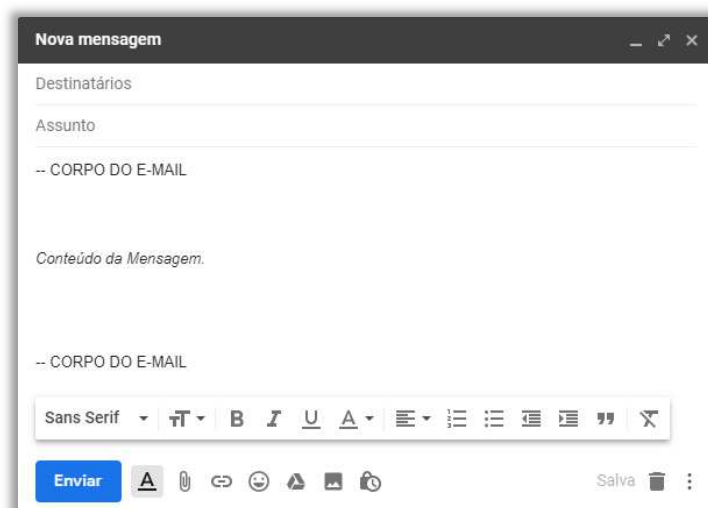
Comentários: nesse caso, basta colocar todos os destinatários como Cco (Letra A).



Conteúdo (Body)

INCIDÊNCIA EM PROVA: BAIXA

Aqui não tem mistério! **Trata-se do corpo do e-mail, isto é, sua carga útil.** É onde está armazenada a mensagem a ser enviada para outro destinatário. Em geral, as ferramentas de e-mail permitem a criação rica de textos, ou seja, é possível alterar a formatação da mensagem (alinhamento, parágrafo, fonte, numeração, negrito, itálico, sublinhado, entre outros). Por fim, esse campo não é obrigatório – é possível enviar um e-mail sem assunto e sem conteúdo.



Confirmação de Entrega/Leitura

INCIDÊNCIA EM PROVA: BAIXA

Uma Confirmação de Entrega confirma a entrega de seu e-mail na caixa de correio do destinatário, o que não significa que o destinatário o viu ou o leu – é possível inserir regras para solicitar a confirmação de entrega de uma ou mais mensagens de correio eletrônico. *Por que?* Porque eventualmente um e-mail pode ter se perdido no caminho ou uma pessoa pode dizer que não recebeu o e-mail.

No ambiente de trabalho, isso é bastante comum! Você envia um e-mail importante para um colega e o safado diz que não recebeu. Para não gerar futuros conflitos, você agora envia uma confirmação de entrega em seus e-mails. **Se você quiser ser mais cauteloso ainda, pode enviar também uma Confirmação de Leitura, que confirma que sua mensagem foi ao menos aberta pelo destinatário – mesmo que não signifique que ele tenha lido a mensagem.**

Lembrando que o destinatário da mensagem pode se recusar a enviar confirmações de leitura. Há outros cenários em que não é possível enviar confirmações de leitura porque o programa de e-mail do destinatário, por exemplo, não possui suporte a esse recurso. **Notem: não há nenhuma maneira de forçar obrigatoriamente um destinatário a enviar uma confirmação de leitura caso ele não queira. Existem ferramentas que permitem confirmar, mas é possível bloqueá-las.**

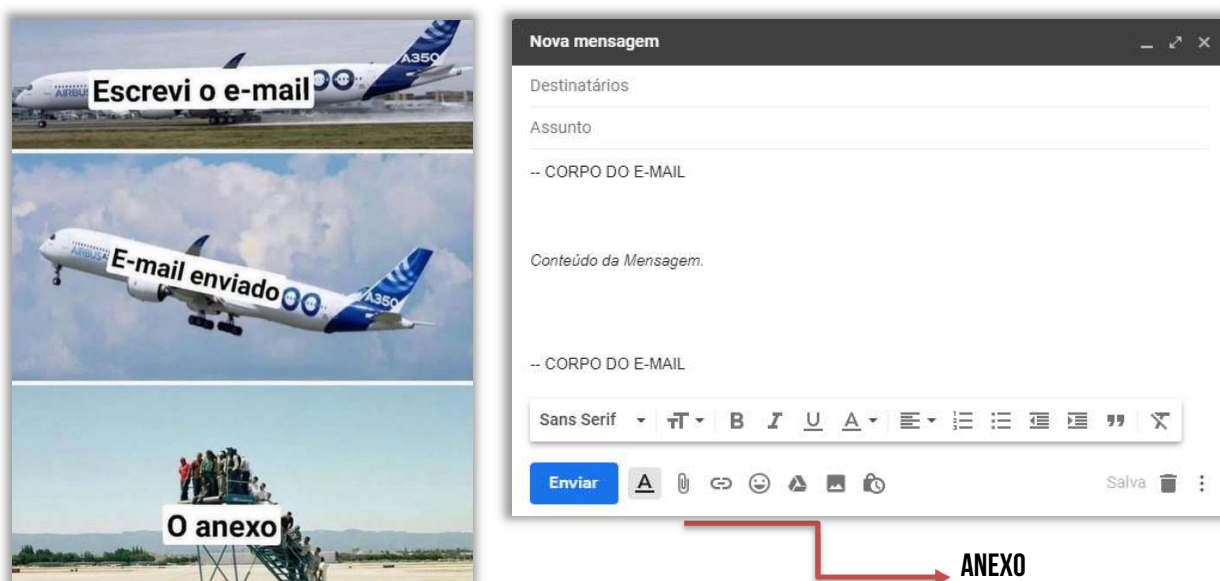


Anexo (Attachment)

INCIDÊNCIA EM PROVA: ALTÍSSIMA

Trata-se de um recurso que permite que qualquer arquivo (documento, imagem, texto, etc) enviado ao destinatário seja incorporado a uma mensagem de correio eletrônico. Um ou mais anexos, com diferentes formatos ou extensões, podem ser enviados na mensagem – criptografados ou não –, observando o limite total de tamanho permitido pelo provedor de e-mail e tomando cuidado com arquivos executáveis, que podem conter softwares maliciosos (malwares).

O anexo é armazenado no servidor de e-mails, logo – mesmo que o usuário faça o download do anexo para sua máquina e futuramente o exclua – nada acontece ao anexo contido no e-mail.



(TCE/SE – 2017) Ferramentas de correio eletrônico são de grande utilidade quando se considera o envio de e-mails. Sobre o uso de email, em uma mensagem:

- a) não podem ser anexados arquivos com criptografia embutida.
- b) podem ser anexados, simultaneamente, mais de um arquivo com extensões diferentes entre si.
- c) há um número máximo de usuários (até 10) que podem ser endereçados em uma única mensagem.
- d) não pode ser enviada sem qualquer texto em seu corpo.
- e) sempre deve ser endereçada a pelo menos dois endereços, simultaneamente.

Comentários: (a) Errado, podem ser anexados arquivos com criptografia embutida; (b) Correto; (c) Errado, não há limite de usuários; (d) Errado, pode ser enviada sem qualquer texto em corpo; (e) Errado, pode ser enviada a um único endereço (Letra B).

Resposta de E-Mail

Quando você recebe uma mensagem de correio eletrônico, há várias ações que você pode realizar com essa mensagem:

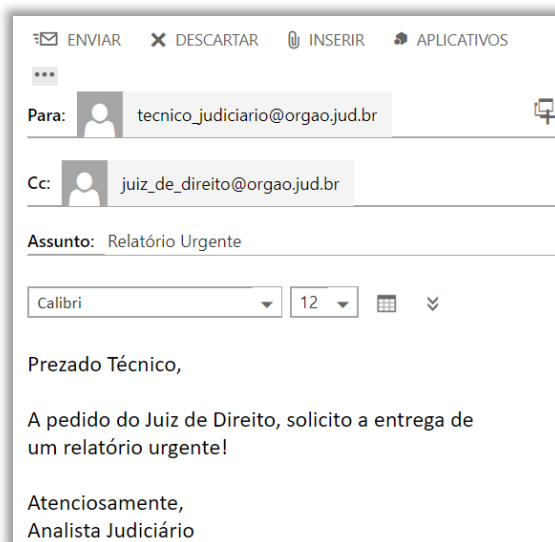


UTILIZE...	PARA...
RESPONDER	Responder apenas e tão somente ao remetente da mensagem.
RESPONDER A TODOS	Responder ao remetente original e a todos os destinatários que estejam em PARA e CC .
ENCAMINHAR	Enviar a mensagem para alguém que não esteja em PARA e CC .

Responder (a Todos)

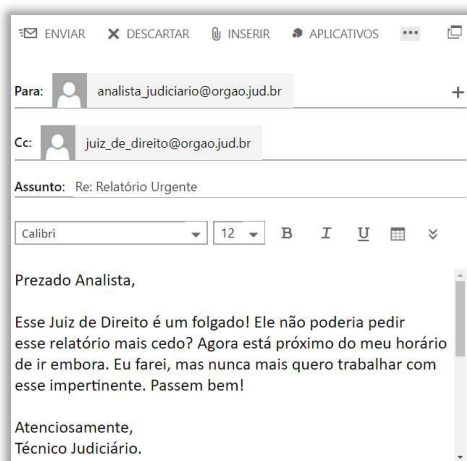
INCIDÊNCIA EM PROVA: ALTÍSSIMA

Responder a um e-mail é geralmente o próximo passo ao dar seguimento ou se comunicar com o remetente sobre um assunto em particular. Todos os provedores e clientes de e-mail permitem que você responda selecionando um botão ou comando, também lhe fornecendo as opções para responder apenas para o remetente ou para todos os destinatários do e-mail. Para entender como essas duas modalidades funcionam, vamos ver uma situação problema.



Situação Problema: imaginem que em determinado órgão público, existe uma equipe de Técnicos Judiciários, que são subordinados a um Analista Judiciário, que é subordinado a um Juiz de Direito. Em determinado dia, o Juiz solicita um relatório urgente para o Analista. O Analista envia um e-mail a um técnico específico, delegando a tarefa de elaboração urgente do relatório **e coloca o Juiz de Direito em cópia – como apresentado na imagem ao lado.**





O Técnico Judiciário recebe o e-mail às 18h01 de uma sexta-feira – próximo do seu horário de ir embora – e, enfurecido, responde ao e-mail do Analista Judiciário, como mostrado na imagem abaixo. **No entanto, ele comete um erro crucial: ele não percebe que o e-mail do Juiz está copiado (Cc) na mensagem e utiliza a opção de RESPONDER A TODOS.** Mesmo que ele não tenha colocado o e-mail do Analista no Campo **Para**, ao responder o e-mail, ele responde ao destinatário principal e aos destinatários secundários – inclusive o Juiz, em cópia na mensagem. Dessa forma, essa mensagem será lida tanto pelo Analista quanto pelo Juiz.

Agora, se vocês realmente entenderam, respondam-me: *caso o técnico quisesse responder à mensagem apenas para o seu chefe imediato, o que ele deveria fazer?*

Ele deveria utilizar a opção **Responder (Reply-To)** e, não, **Responder a Todos (Reply-All)**. Dessa forma, apenas o remetente original da mensagem – analista judiciário – receberia a mensagem. Infelizmente, deu ruim para o nosso querido servidor público! *Viram a importância do estudo de informática?* Não cometam um vacilo desses! A *Netiqueta* recomenda que as mensagens de e-mail sejam formais, civilizadas e respeitosas. Lembrem-se: elas podem ser usadas contra vocês!

(SEPOG/RO – 2017) O gerente de seu projeto enviou um e-mail com cópia para todos os integrantes da equipe, convocando-os para uma reunião próxima. Você deve responder, dizendo que não poderá comparecer. Baseado nesse cenário assinale a opção que você deverá usar para que somente seu gerente receba a resposta.

- a) Responder.
- b) Responder a todos.
- c) Encaminhar.
- d) Adicionar destinatários Cc.
- e) Adicionar destinatários Cco.

Comentários: se é para apenas meu gerente receber a resposta, deve-se utilizar a opção RESPONDER (Letra A).

Em geral, no campo assunto, a ferramenta de e-mail insere algumas informações para indicar se o e-mail se trata de uma resposta ou de um encaminhamento. Na imagem anterior, podemos ver que foi adicionada um **Re:** como prefixo do assunto original tratado no e-mail, indicando que se trata de uma resposta. Lembrando que **Ans:** vem de **Answer** – que é **Resposta**, em inglês; e **Fw:** vem de **Forward** – que é **Adiante**, em inglês. *Entendido?*

- **Responder (a Todos):** em geral, adiciona-se **Re:** ou **Ans:**
- **Encaminhar:** em geral, adiciona-se **Enc:** ou **Fw:**





Caso 1 – E-Mail enviado de Alice para Bruno (Cc: Carlos):

SE...	ENTÃO...
Bruno responder	Somente Alice receberá o e-mail.
Bruno responder a todos	Tanto Alice quanto Carlos receberão o e-mail.
Carlos responder	Somente Alice receberá o e-mail.
Carlos responder a todos	Somente Alice e Bruno receberão o e-mail.

Caso 2 – E-Mail enviado de Alice para Bruno (Cco: Carlos):

SE...	ENTÃO...
Bruno responder	Bruno não visualizará Carlos e somente Alice receberá o e-mail.
Bruno responder a todos	Bruno não visualizará Carlos e somente Alice receberá o e-mail.
Carlos responder	Carlos visualizará Bruno, mas somente Alice receberá o e-mail.
Carlos responder a todos	Carlos visualizará Bruno e tanto Bruno quanto Alice receberão o e-mail.

Nesse último caso, se Carlos responder a todos o e-mail de Alice, tanto Bruno quanto Alice receberão a resposta. Dessa forma, Bruno descobrirá que Carlos estava copiado ocultamente no e-mail.

(TRE/BA – 2017) Para responder uma mensagem de correio eletrônico e, simultaneamente, encaminhá-la para todos os endereços de email constantes no campo Para: (ou To) e no campo Cópia: (ou Copy) no cabeçalho da mensagem recebida, o usuário deve utilizar a opção:

- a) encaminhar mensagem.
- b) encaminhar mensagem para todos os destinatários.
- c) responder para todos.
- d) responder para o remetente.
- e) responder com cópia oculta.

Comentários: se ele deseja responder encaminhando para todos os endereços constantes em Para e Cópia, ele deve utilizar a opção RESPONDER PARA TODOS (Letra C).



Encaminhar

INCIDÊNCIA EM PROVA: ALTÍSSIMA

Trata-se da funcionalidade de enviar uma mensagem de e-mail recebida geralmente para outros destinatários que não estavam na lista de destinatários ou em cópia. Nesse caso, o remetente e os destinatários não são informados de que houve um encaminhamento da mensagem. Ademais, ao responder mensagens com anexo, eles não são anexados; já ao encaminhar mensagens que contenham anexos, eles também são enviados ao destinatário.

A lógica é bem simples: se você está recebendo um e-mail com um anexo, não faz sentido responder o e-mail com o próprio anexo que o remetente me enviou – ele já possui o anexo! No entanto, em um encaminhamento, o destinatário não recebeu nada ainda, logo ele não está em posse do anexo. Logo, em casos de encaminhamento, o anexo é incorporado automaticamente junto do e-mail para os destinatários. *Tranquilo, não é?*

(UFT – 2017) Maria recebeu um e-mail de Ana Luiza, que foi direcionado a vários destinatários. Após fazer a leitura do e-mail, Maria resolve enviá-lo a Pedro, seu colega de trabalho. Considerando que Pedro não estava na lista de destinatários do e-mail enviado por Ana Luiza, Maria, para executar essa tarefa, deverá selecionar a opção. Marque a alternativa CORRETA.

- a) Responder.
- b) Encaminhar.
- c) Adicionar destinatário.
- d) Responder a todos.

Comentários: como Pedro não estava na lista de remetentes ou em cópia, deve-se encaminhar a mensagem (Letra B).

(TJ/RS – 2010) Quando da utilização de um agente de usuário de correio eletrônico, como o Microsoft Outlook, pode-se enviar uma mensagem recebida, na sua integralidade, sem que o originador da mensagem ou os demais destinatários sejam informados. Esse procedimento chama-se:

- a) responder.
- b) responder a todos.
- c) encaminhar.
- d) ocultar recebimento.
- e) responder em cópia oculta.

Comentários: pode-se encaminhar a mensagem, de tal forma que nem o remetente nem os outros destinatários sejam informados (Letra C).



Webmail

INCIDÊNCIA EM PROVA: ALTA



Pessoal, nós sabemos que existem os clientes de e-mail e os webmails. **Os clientes de e-mail ainda continuam firmes como uma boa opção no mundo corporativo** – quando vocês passarem no sonhado concurso público, vocês notarão que praticamente todos os órgãos públicos utilizam Microsoft Outlook, Mozilla Thunderbird ou Outlook Express. *Por que?* Porque as mensagens são armazenadas pelo próprio órgão e, não, por empresas terceiras.

Já para utilização individual, quase ninguém mais hoje em dia utiliza clientes de e-mail. Eu aposto que entre todos vocês que estão lendo essa aula, nem 10% deve possuir um dos três softwares cliente de e-mail mencionados no parágrafo anterior. **Por outro lado, eu garanto que pelo menos 90% deve utilizar webmails como Gmail, Outlook/Hotmail ou Yahoo.** *E o que é um Webmail, Diego?*


Webmail é uma forma de acessar o serviço de correio eletrônico através da web, utilizando para tal um navegador e um computador conectado à Internet. Em outras palavras, trata-se de uma interface web – uma página web – utilizada para ler, escrever, enviar, receber, organizar e gerenciar e-mail através de um *browser* de forma online. *Vocês se lembram que nós vimos os protocolos de envio e recebimento de e-mails no início da aula?* Pois é, aqui há uma diferença!

O Webmail é simplesmente uma página web que fornece uma interface entre um cliente e um servidor de e-mail, logo webmails utilizam o Protocolo HTTP/HTTPS³. Por trás dos panos, o servidor de e-mail utiliza os outros protocolos já estudados para envio e recebimento de e-mail, mas o webmail em si não utiliza esses protocolos. *Entendido?* **No entanto, para ter acesso a esses serviços, utiliza-se o Protocolo HTTP.**

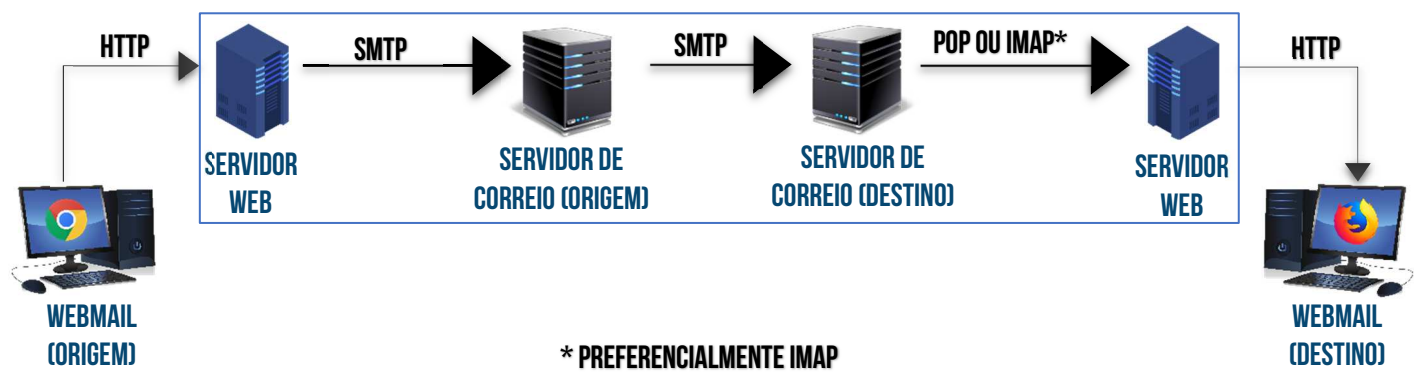
³ Via de regra, utiliza o Protocolo HTTPS por conta da segurança, privacidade e autenticação, via login e senha. Caso não seja necessário, pode-se utilizar o Protocolo HTTP.



Galera, esse é talvez um dos pontos que eu mais respondi dúvida no fórum em todo meu tempo como professor, então eu vou explicá-los detalhadamente para dirimir quaisquer dúvidas! **Vejam só... o envio de e-mails pode se dar por meio de um Cliente de E-mails (Ex: Microsoft Outlook, Mozilla Thunderbird, entre outros) ou por meio de um Webmail (Ex: Gmail, Yahoo, Hotmail, entre outros).** Vamos analisar ambos os esquemas abaixo:



No primeiro caso, a utilização de um cliente de e-mail ocorre da seguinte forma: a mensagem sai do cliente de e-mail para o servidor de correio de origem por meio do **Protocolo SMTP**; em seguida, a mensagem sai do servidor de correio de origem para o servidor de correio de destino também por meio do **Protocolo SMTP**; por fim, o cliente de e-mail do destinatário utiliza o **Protocolo POP3 ou IMAP** para transferir a mensagem a partir do servidor de correio de destino.



No segundo caso, a utilização de um webmail ocorre da seguinte forma: a mensagem sai do webmail para o servidor web por meio do **Protocolo HTTP** e, ao final, o webmail do destinatário também utiliza o **Protocolo HTTP** para receber a mensagem do servidor web de destino. Vocês perceberam que a diferença entre esse esquema e o anterior é que o segundo é como se houvesse um cliente de e-mail hospedado dentro do servidor web? Fora isso, é tudo idêntico!

Em suma: a transferência de mensagens do navegador de origem para o servidor web é feita pelo HTTP; do servidor web para o servidor de correio eletrônico de origem é feita pelo SMTP; do servidor de correio de origem para o servidor de correio de destino (caso sejam diferentes) também por SMTP; do servidor de correio de destino para o servidor web de destino por POP ou IMAP; e, por fim, do servidor web para o navegador do destinatário é feita pelo HTTP. Um detalhe...

Algumas questões não primam pelo rigor técnico e acabam omitindo o servidor web e tratando ambos – servidor web e servidor de correio eletrônico – apenas como servidor de correio eletrônico.

(PETROBRÁS – 2010) O analista de suporte de uma empresa decidiu disponibilizar para os usuários do email corporativo uma interface de webmail. Assim, para que o cliente possa enviar uma mensagem de email, via webmail de sua estação de trabalho, usará uma aplicação que implemente o protocolo:

- a) HTTP.
- b) IMAP.
- c) POP₃.
- d) SMTP.
- e) WMAIL.

Comentários: ele utilizará um webmail, que implementa o Protocolo HTTP. Notem que a questão pergunta qual protocolo deverá ser implementado – o webmail utiliza somente o protocolo HTTP/HTTPS (Letra A).

(PREVIC – 2011) Apesar de o HTTP (Hypertext Transfer Protocol) ser normalmente utilizado para acessar páginas web, em alguns casos ele também é usado na transferência de mensagens de correio eletrônico do computador do usuário final para o servidor de correio eletrônico.

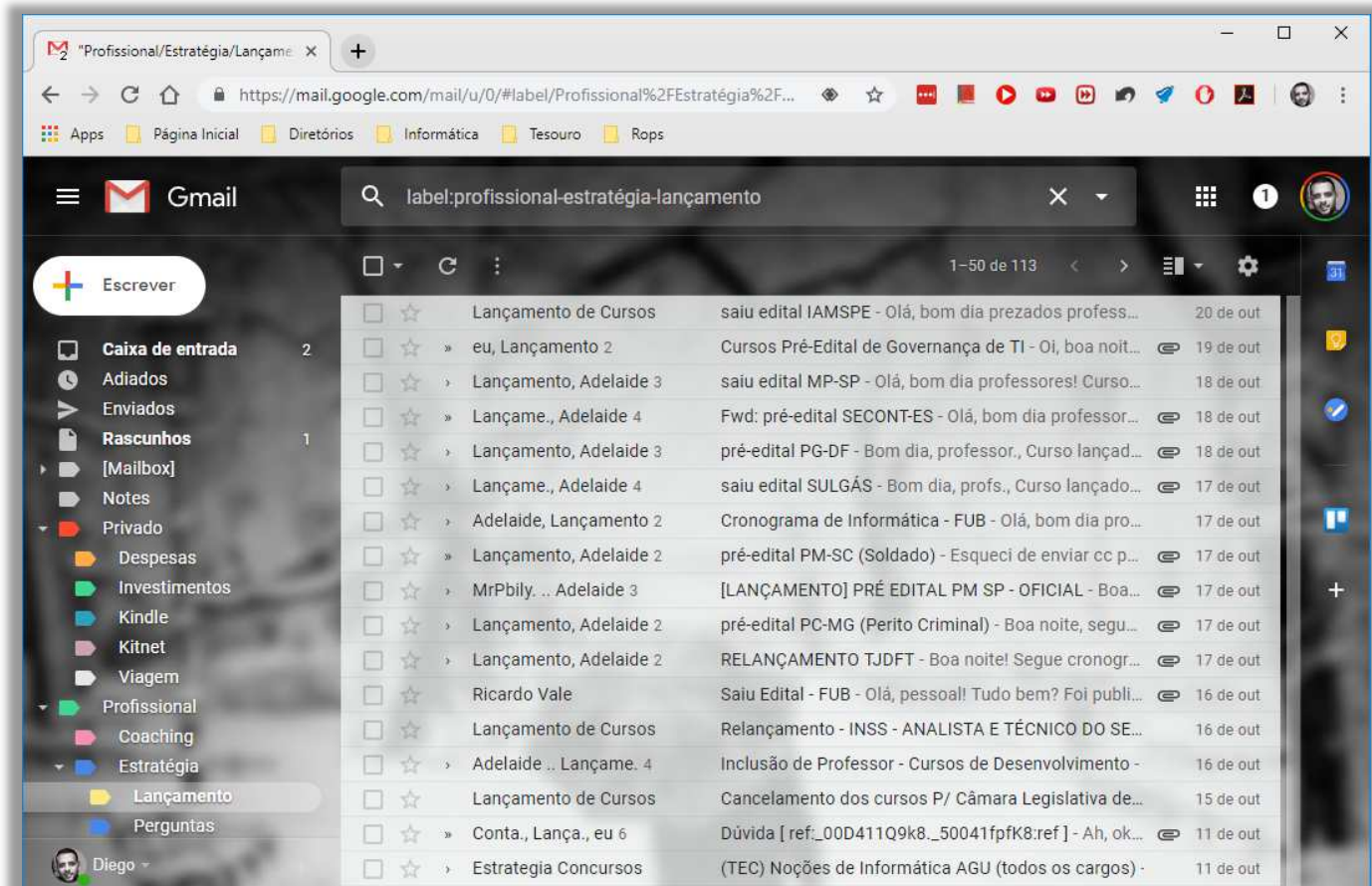
Comentários: note que a questão menciona a transferência de mensagens de correio eletrônico do computador do usuário final para o servidor de correio eletrônico. Perfeito, ocorre exatamente dessa maneira! O usuário final (termo muito comum em TI para indicar o usuário que está diretamente utilizando o computador – vale tanto para quem está enviando quanto para quem está recebendo) utiliza o Webmail para transferir mensagens de correio eletrônico do computador do usuário final (remetente) até o servidor de correio eletrônico por meio do Protocolo HTTP – conforme podemos ver no esquema anterior (Correto).

(PC/ES – 2011) O protocolo http permite o envio e o recebimento de mensagens de correio eletrônico por meio do serviço de webmail, ou seja, de correio eletrônico via WWW.

Comentários: HTTP é apenas o protocolo que permite que eu acesse por meio de um navegador web uma aplicação que está hospedada em um servidor remoto (chamado Webmail). Quem efetivamente enviará/receberá um e-mail será o SMTP, POP₃ e IMAP₄ - o HTTP apenas fará a interface entre um navegador instalado em uma máquina local e uma aplicação hospedada em um servidor de e-mail remoto (Errado).

Assim como qualquer aplicação web, a maior vantagem de um webmail sobre um software cliente de e-mail é a capacidade de enviar e receber correios eletrônicos de qualquer lugar por meio do navegador web de um computador conectado à internet. A maior desvantagem é que é necessário se conectar à internet enquanto está utilizando o webmail. Os webmails mais utilizados atualmente são: Gmail, Outlook/Hotmail e Yahoo.





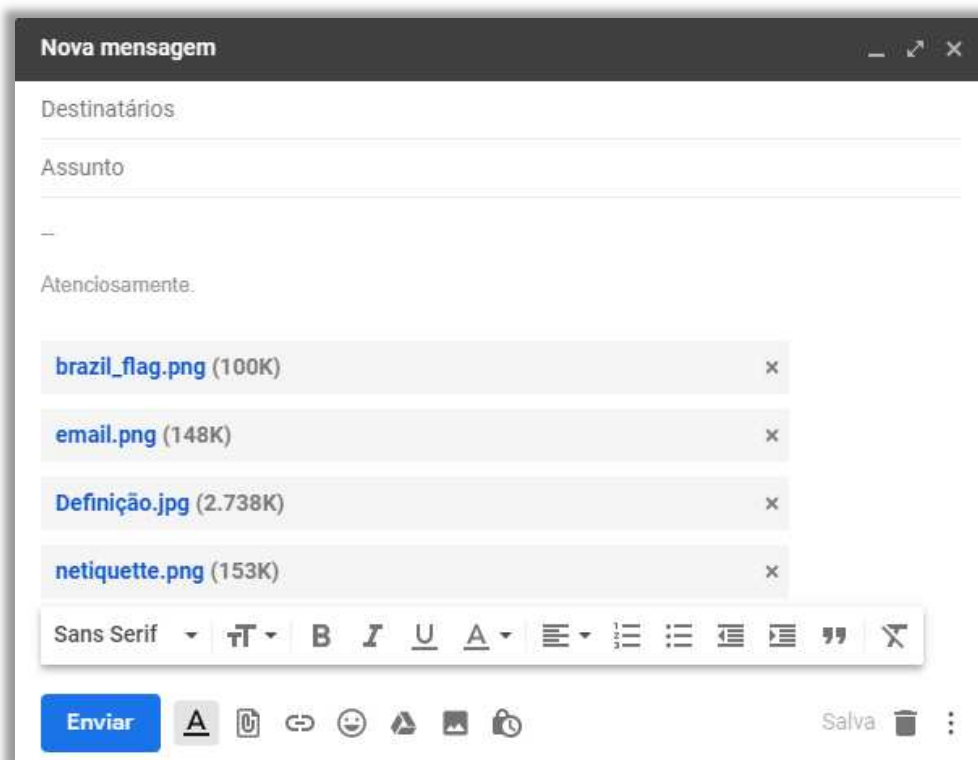
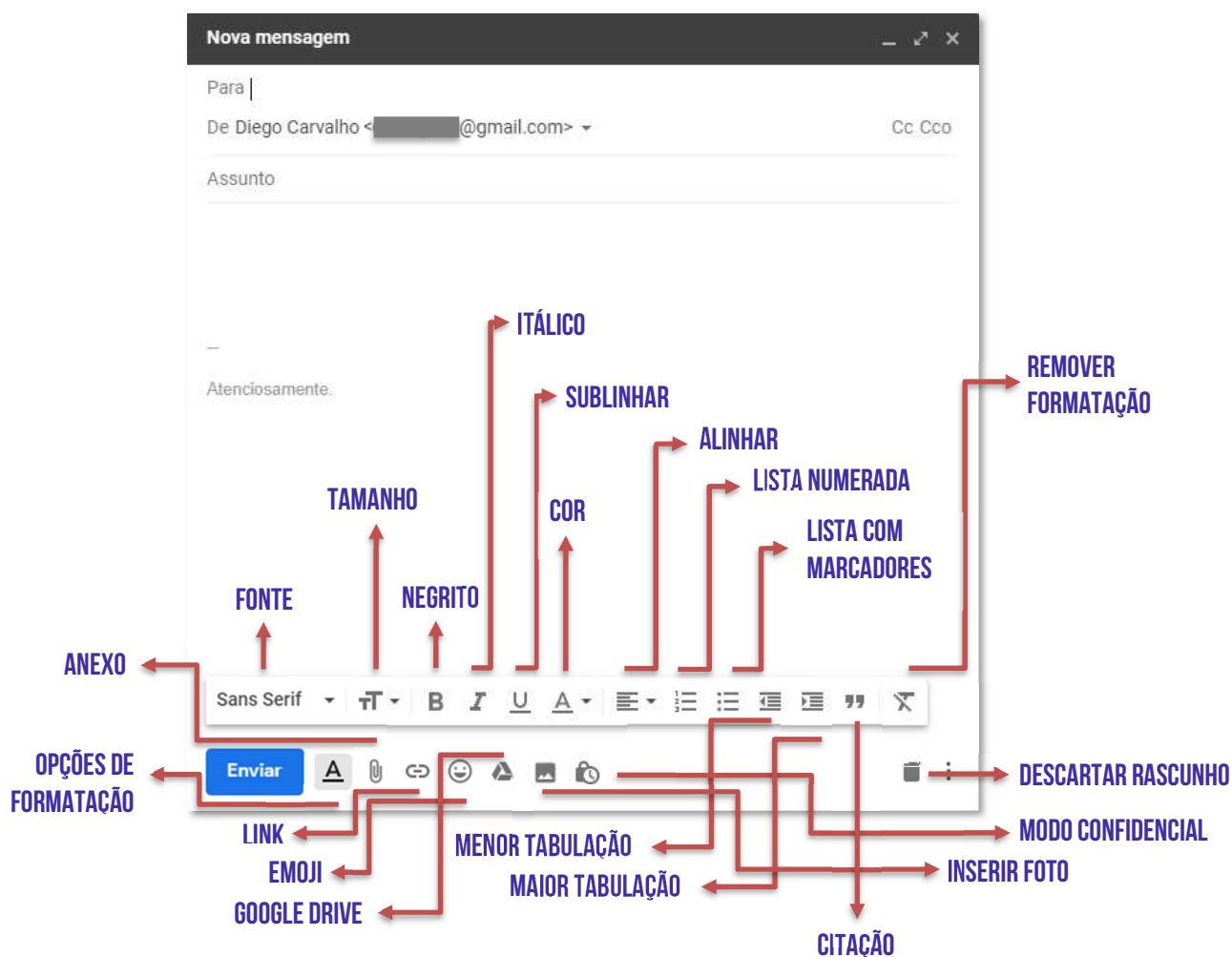
Na imagem acima, podemos ver a tela inicial do Webmail Gmail do Google. **Quando surgiu, sua grande inovação foi a visualização de mensagens em Modo de Conversa**, isto é, após mandar uma mensagem, todas as respostas para essa mensagem são agrupadas em uma única entrada do serviço de e-mail, facilitando muito o acompanhamento de conversações. *Vocês estão vendo esses números após o destinatário na imagem acima?* É a quantidade de mensagens na conversa!

(CORREIOS – 2011) O Gmail, também conhecido como Google Mail, é um serviço gratuito de correio eletrônico cuja principal inovação, frente aos outros, é o método de como os emails recebidos são organizados, denominado Visualização de Conversas. Esse serviço de correio eletrônico não pode ser acessado via intranet.

Comentários: ele pode ser acessado via internet, intranet ou extranet – isso é irrelevante (Errado).

Em um webmail, todas as mensagens ficam armazenadas em pastas no Servidor de E-Mail e, não, na máquina do usuário – em contraste com os Clientes de E-Mail. Ademais, o número apresentado ao lado de cada pasta mostra a quantidade de mensagens não lidas. Por exemplo: na imagem anterior, há duas mensagens não lidas na Caixa de Entrada. Vamos ver na imagem a seguir como é a interface de envio de e-mail do Gmail:





INFORMAÇÕES IMPORTANTES SOBRE ANEXOS

A maneira mais adequada de anexar uma grande quantidade de documentos é compactá-los em um único documento – isso torna mais fácil o envio.

O número apresentado ao lado do arquivo anexado é o tamanho do arquivo – como mostra a imagem abaixo (Definição.jpg possui 2.738Kb).

O Gmail não permite que sejam anexados pastas ou arquivos com as seguintes extensões: .pif., .bat, .chm, .cmd, .com, .cpl, .dmg, .exe, .jar, .lib, .msc, .scr, .sys, .vb, .vbs, etc.



Situação Problema: se um arquivo *estratégia.txt* foi anexado em um rascunho de e-mail e posteriormente o arquivo *estratégia.txt* original foi modificado na máquina do usuário, o arquivo anexado na mensagem de e-mail não será modificado. **Em outras palavras, uma vez anexado, esse arquivo não será modificado por eventuais edições nem dos usuários nem do webmail.**

(PC/SP – 2018) Atualmente, o uso do sistema webmail é mais difundido que aquele que se utiliza de um programa específico de gerenciamento de e-mail. No sistema webmail, a pasta:

- a) Rascunhos fica armazenada na pasta Documentos do usuário do computador.
- b) Spam contém todos os e-mails recebidos com mais de um destinatário.
- c) Enviados se localiza no servidor de e-mail acessado por webmail.
- d) Entrada, ou Inbox, fica localizada no computador ou dispositivo móvel utilizado e armazena os e-mails recebidos.
- e) Lixeira é um atalho para a Lixeira do computador ou dispositivo móvel utilizado para o acesso por webmail.

Comentários: todas as mensagens de webmails ficam armazenadas em pastas localizadas no Servidor de E-Mail (Letra C).



RESUMO

DEFINIÇÃO

O Correio Eletrônico (Electronic Mail ou E-Mail) é um método que permite compor, enviar e receber mensagens assíncronas através de sistemas eletrônicos de comunicação. Inventado por Ray Tomlinson na década de setenta, ele é utilizado principalmente na internet em um modelo de armazenamento e encaminhamento em que Servidores de E-Mail aceitam, encaminham, entregam e armazenam mensagens eletrônicas.

CLIENTE DE E-MAIL	WEBMAIL
Espaço de armazenamento é limitado pelo disco rígido da máquina local.	Espaço de armazenamento é limitado pelo provedor de e-mail.
Utiliza diretamente os protocolos SMTP, POP3 e IMAP.	Utiliza diretamente o protocolo HTTP.
E-mails podem ficar disponíveis offline, isto é, sem acesso à internet.	E-mails jamais ficam disponíveis offline, isto é, sem acesso à internet.
Possui mais recursos e funcionalidades que Webmails.	Possui menos recursos e funcionalidades que Clientes de E-Mail.
É menos portátil e acessível.	É mais portátil e acessível.
É recomendável quando se gerencia e-mails com diferentes domínios.	É recomendável quando se gerencia e-mails de apenas um domínio.

SINTAXE DE ENDEREÇOS DE E-MAIL

NOME DO RECIPIENTE@NOME DO DOMÍNIO

ASSINATURA DE E-MAIL

Os provedores e ferramentas de correio eletrônico disponibilizam diversos recursos para facilitar e agilizar a edição e o envio de mensagens de e-mails. Um recurso bastante interessante é a assinatura de e-mail, que permite que informações de contato, endereço, cargo, saudações, etc possam ser inseridas no corpo do e-mail de forma automática ao final da mensagem.

PROTOCOLO	DESCRIÇÃO
SMTP (SIMPLE MAIL TRANSFER PROTOCOL)	Trata-se do protocolo responsável pela transmissão de correio eletrônico pela internet. Por padrão, ele roda na Porta TCP 25. No entanto, vem sendo substituída no Brasil pela Porta 587, que conta com mecanismos anti-spam. O SMTP é um protocolo de transmissão, o que significa que ele é utilizado para enviar mensagens de um cliente para um servidor e para troca de mensagens entre servidores.
POP3 (POST OFFICE PROTOCOL, VERSÃO 3)	Trata-se de um protocolo criado como uma forma simplificada de receber, baixar e deletar mensagens de um servidor de e-mail – funciona na Porta TCP 110. Sua última versão é suportada por todos os clientes e servidores de e-mail. Esse protocolo trabalha em dois modos distintos: ou ele apaga as mensagens da caixa postal logo após a



	realização do download; ou ele mantém uma cópia das mensagens na caixa postal mesmo após a realização do download.
IMAP (INTERNET MESSAGE ACCESS PROTOCOL)	Trata-se de um protocolo que – em contraste com o POP3 – não apaga as mensagens da caixa de correio – elas ficam permanentemente armazenadas no servidor. Funciona na Porta TCP 143 ou 993 (SSL/TLS). Trata-se do protocolo que permite que uma mensagem seja lida sem a necessidade de transferi-la do servidor para o cliente. Dessa forma, você pode acessar sua caixa de e-mails por meio de diversos dispositivos eletrônicos diferentes.

PASTA	DESCRIÇÃO
CAIXA DE ENTRADA	Trata-se de uma pasta que armazena mensagens de e-mail recebidas e são organizadas, em geral, por remetente, assunto e data de recebimento. É possível configurar o software de correio eletrônico para armazenar mensagens de e-mail recebidas automaticamente em outra pasta e até marcá-la como lida, no entanto a configuração padrão armazena mensagens recebidas na Caixa de Entrada como não-lida.
CAIXA DE SAÍDA	Trata-se de uma pasta que armazena temporariamente as mensagens pendentes de envio. Pode acontecer de – no momento da transmissão de um correio eletrônico – a conexão entre Cliente e Servidor de E-Mail falhar. Dessa forma, para que a mensagem não seja perdida, o Cliente de E-Mail a armazena em um local temporário até que a conexão seja restabelecida, a mensagem seja enviada com êxito ao destinatário e finalmente seja armazenada nos Itens Enviados.
ITENS ENVIADOS	Trata-se de uma pasta que armazena mensagens de e-mail enviadas/transmitidas com êxito e são organizadas, em geral, por destinatário, assunto e data de envio. É possível configurar o software de correio eletrônico para armazenar mensagens de e-mail enviadas automaticamente em outra pasta e até marcá-la como não-lida, no entanto a configuração padrão armazena mensagens enviadas na Pasta de Itens Enviados como lida.
LIXO ELETRÔNICO	Também chamada de Spam, trata-se de uma pasta que armazena mensagens identificadas como spam. Ele analisa o conteúdo das mensagens enviadas a você e move as suspeitas para essa pasta, onde é possível verificá-las ou excluí-las a qualquer momento. Se uma dessas mensagens burlar o filtro e for para a sua caixa de entrada, será possível especificar que futuras mensagens enviadas por aquele remetente sejam automaticamente movidas para a pasta de lixo eletrônico.
ITENS EXCLUÍDOS	Também chamada de Lixeira, trata-se de uma pasta que armazena mensagens que foram excluídas de outras pastas, mas que ainda não foram eliminadas em definitivo. Cada ferramenta ou provedor possui sua política para essa pasta: seja no sentido de apagar mensagens em períodos específicos ou manter as mensagens na pasta até que sejam excluídas definitivamente por meio de uma ação do usuário.
RASCUNHO	Trata-se de uma pasta em que são armazenadas mensagens que ainda estão sendo redigidas e preparadas para serem enviadas posteriormente. Muitas vezes, no ambiente de trabalho, você tem que escrever uma mensagem muito grande e que necessita de informações de diversas fontes



diferentes. Nesse contexto, é interessante escrever a mensagem aos poucos e, para que ele continue disponível para ser editada, ela é armazenada na pasta de rascunhos.

ENVIO	DESCRIÇÃO
DE	Trata-se do remetente da mensagem, isto é, a entidade que está enviando um correio eletrônico para uma ou mais entidades. É possível configurar um cliente de e-mail para permitir a escolha de qual remetente deseja enviar o e-mail.
PARA	Trata-se do destinatário da mensagem. Pode ser uma pessoa, várias pessoas ou uma lista de correios eletrônicos que receberão uma mensagem de e-mail. Em geral, quando há mais de um, basta utilizar ponto-e-vírgula (;) no preenchimento dos endereços.
ASSUNTO	Trata-se do assunto da mensagem que será enviada. Em geral, é como uma manchete que resume o que será descrito no corpo da mensagem. Esse é um campo de preenchimento facultativo, ou seja, você não é obrigado a preenchê-lo.
COM CÓPIA (CC)	Indica que uma mensagem foi enviada aos destinatários principais é também aos secundários e os endereços de e-mail desses destinatários secundários ficam visíveis tanto para os destinatários principais quanto para outros destinatários secundários.
COM CÓPIA (CCO)	Também conhecido como Blind Carbon Copy – Bcc, trata-se de um recurso bastante similar ao anterior, porém ele tem o objetivo de ocultar os destinatários em cópia.
CONTEÚDO	Trata-se do corpo do e-mail, isto é, sua carga útil. Armazena a mensagem a ser enviada de fato para outro destinatário. Em geral, as ferramentas de e-mail permitem a criação rica de textos, ou seja, é possível alterar a formatação da mensagem.
CONFIRMAÇÃO DE ENTREGA/LEITURA	Confirma a entrega de seu e-mail na caixa de correio do destinatário, o que não significa que o destinatário o viu ou o leu – é possível inserir regras para solicitar a confirmação de entrega de uma ou mais mensagens de correio eletrônico.
ANEXO	Trata-se de um recurso que permite que qualquer arquivo (documento, imagem, texto, vídeo, etc) enviado ao destinatário seja incorporado a uma mensagem de correio eletrônico.

← RESPONDER ←← RESPONDER A TODOS → ENCAMINHAR ...

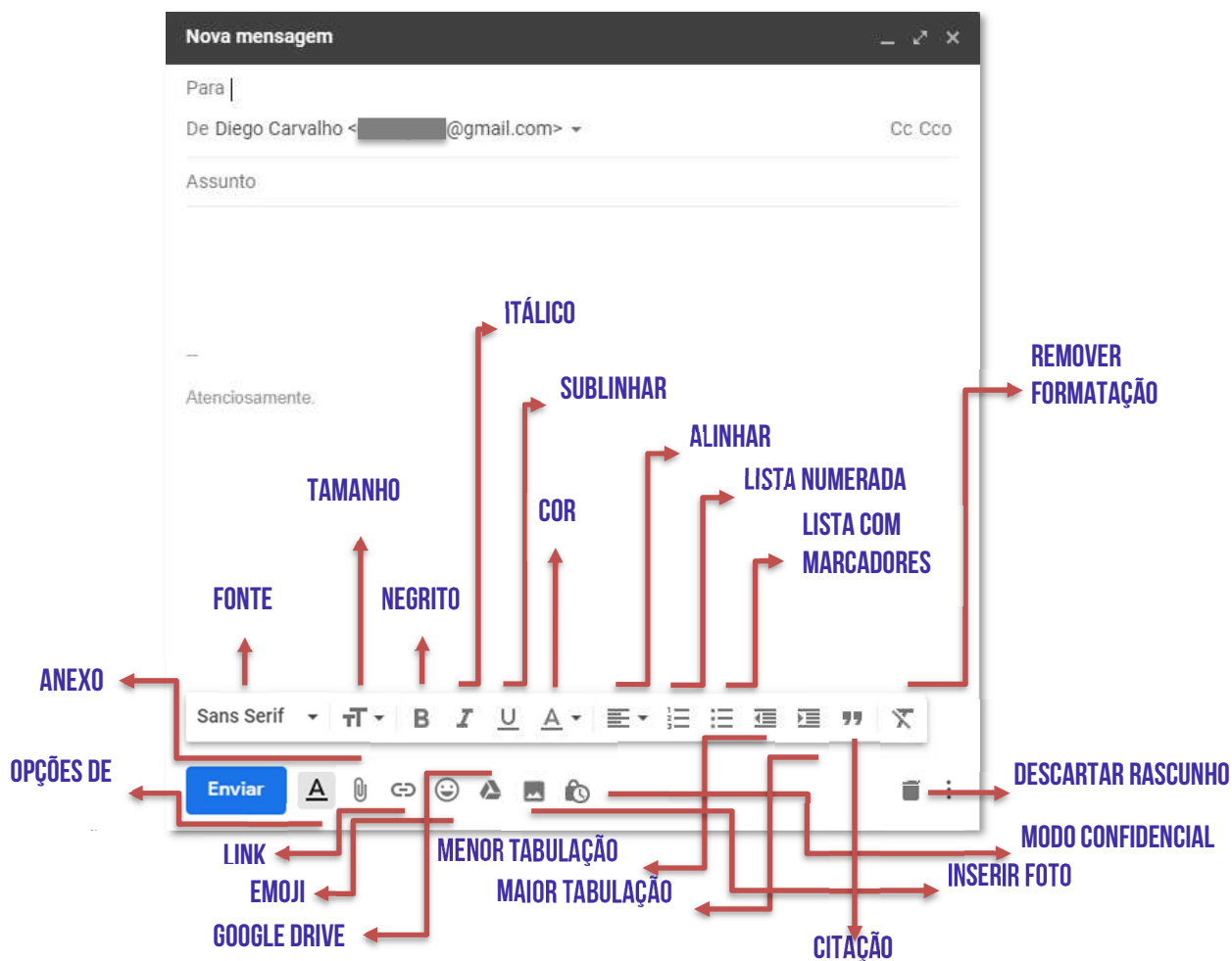
RESPONDER	Utilizado para responder apenas e tão somente ao remetente da mensagem.
RESPONDER A TODOS	Utilizado para responder ao remetente original e a todos os outros destinatários que estão no campo PARA e CC.
ENCAMINHAR	Utilizado para enviar a mensagem para alguém que não esteja nos campos PARA e CC.

WEBMAIL

Webmail (Ex: Gmail, Yahoo, etc) é uma forma de acessar o correio eletrônico através da web, utilizando para tal um navegador e um computador conectado à Internet. Em outras palavras, trata-se de uma interface web – uma página web – utilizada para ler, escrever, enviar, receber, organizar e gerenciar e-mail através de um browser de forma online e totalmente interativa. Como o Webmail é uma página web que fornece uma interface web entre um cliente e um servidor de e-mails, ele – na verdade – utiliza o protocolo HTTP/HTTPS. Por trás dos panos, os



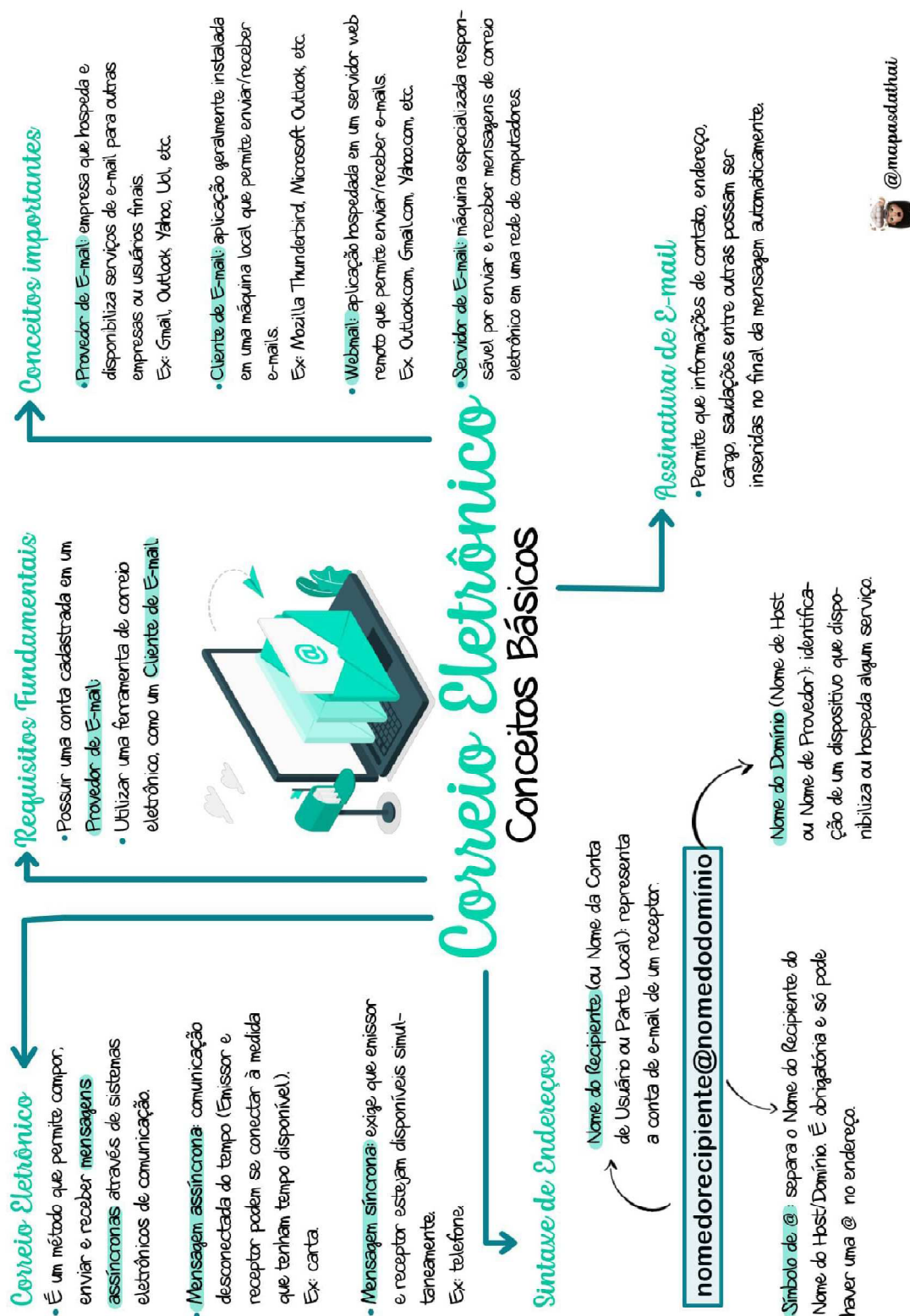
protocolos SMTP e IMAP continuam sendo utilizados para envio e recebimento de e-mail respectivamente pelos servidores de correio eletrônico.



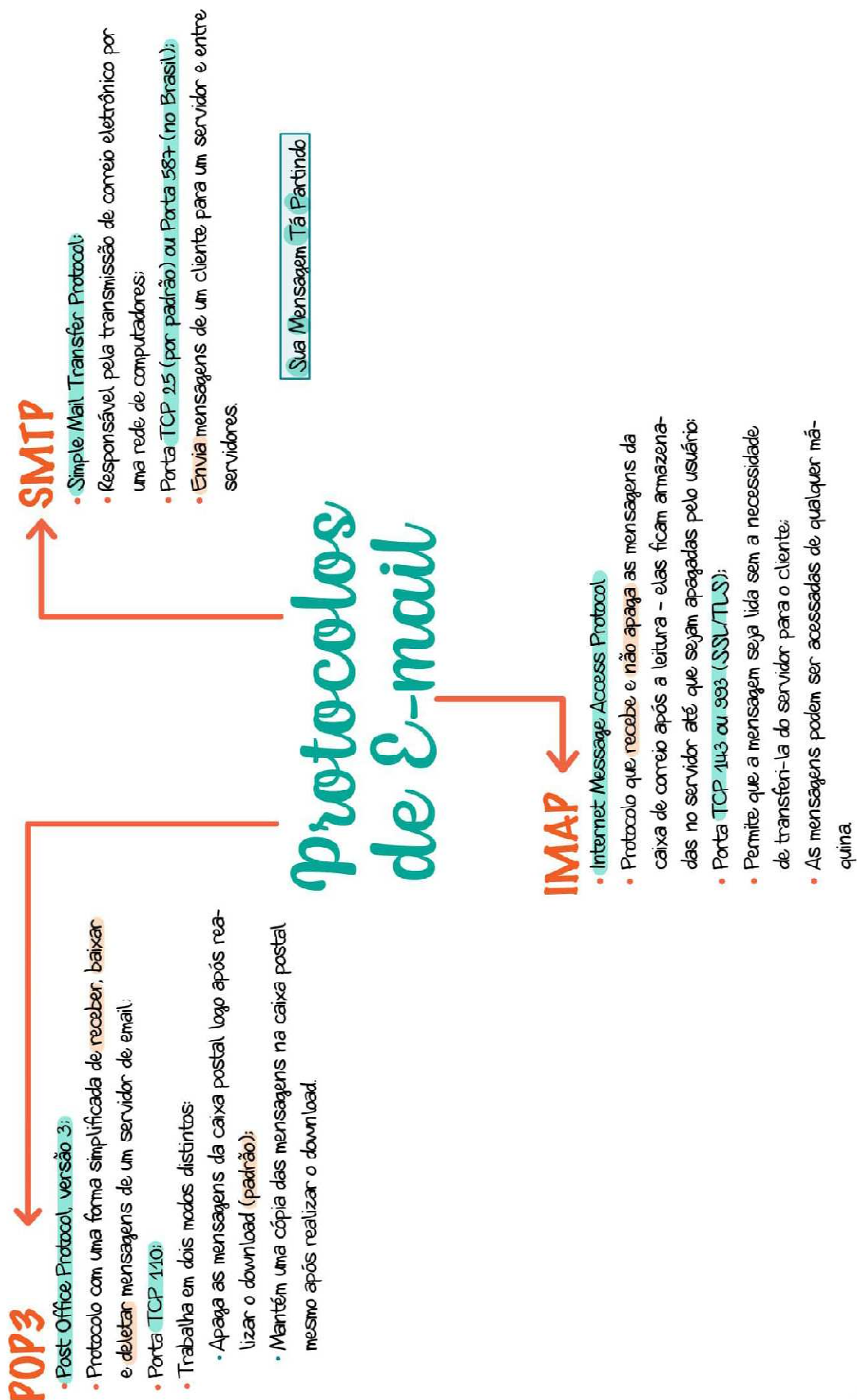
 PARA MAIS DICAS: [WWW.INSTAGRAM.COM/PROFESSORDIEGOCARVALHO](https://www.instagram.com/professordiegovalho)



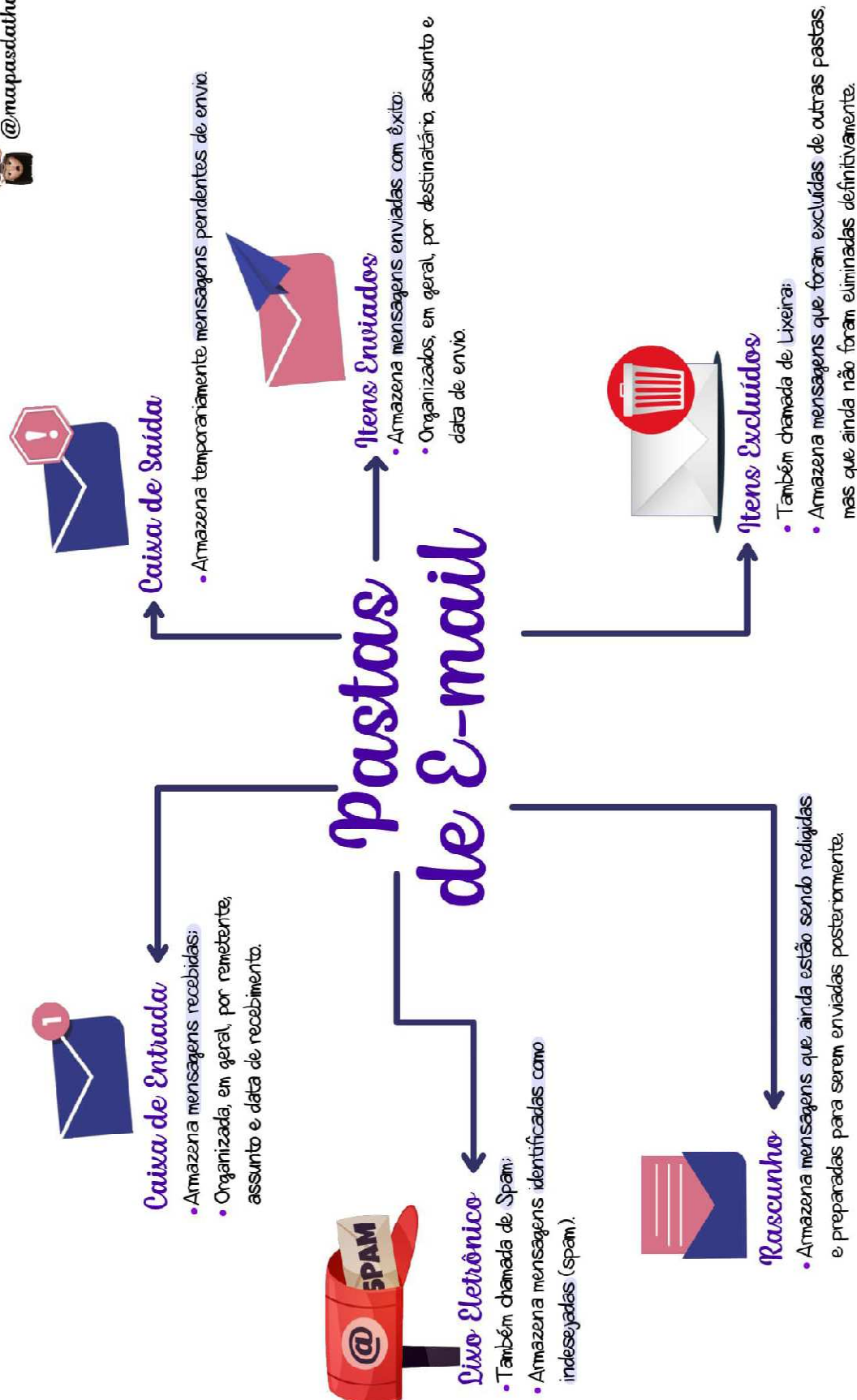
MAPA MENTAL



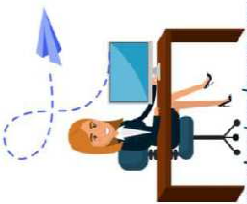
@mapasdatitai



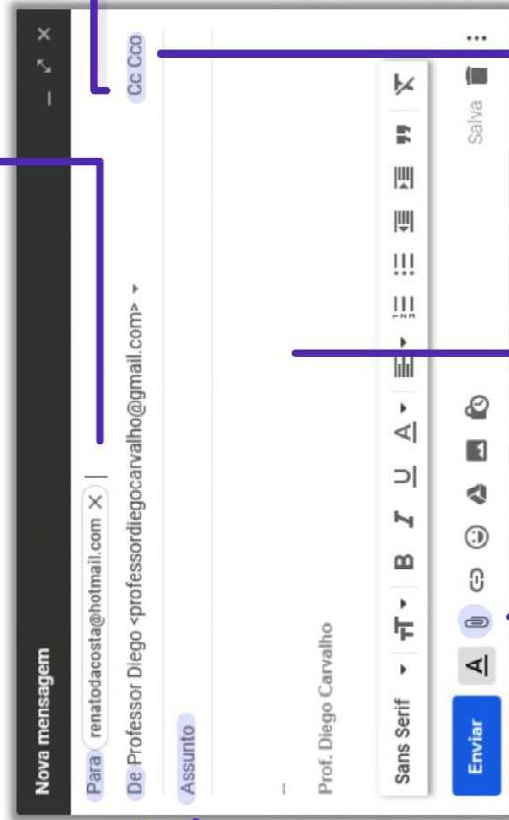
@mapasdalhai




Envio de E-mail




- De: remetente da mensagem
- Entidade que está enviando um correio eletrônico p/ uma ou mais entidades.
- É possível enviar e-mail de forma anônima






- Para: destinatário da mensagem.
- Quando há mais de um, basta utilizar ponto e vírgula (;) no preenchimento de endereços.
- A entrega da mensagem não é garantida


- **Assunto:** sobre o que se trata a mensagem que será enviada.
- Campo de preenchimento facultativo.




- **Anexo:** permite que qualquer arquivo (documento, imagem, texto, vídeo, etc.) possa ser incorporado a uma mensagem de correio eletrônico.



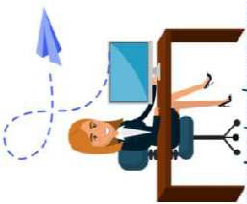
- **Cc: Com cópia**
- Também chamado de Cópia Carbono (Carbon Copy).
- Permite enviar uma cópia do e-mail para destinatários secundários, cujos endereços ficarão visíveis para os destinatários principais e para outros destinatários secundários.



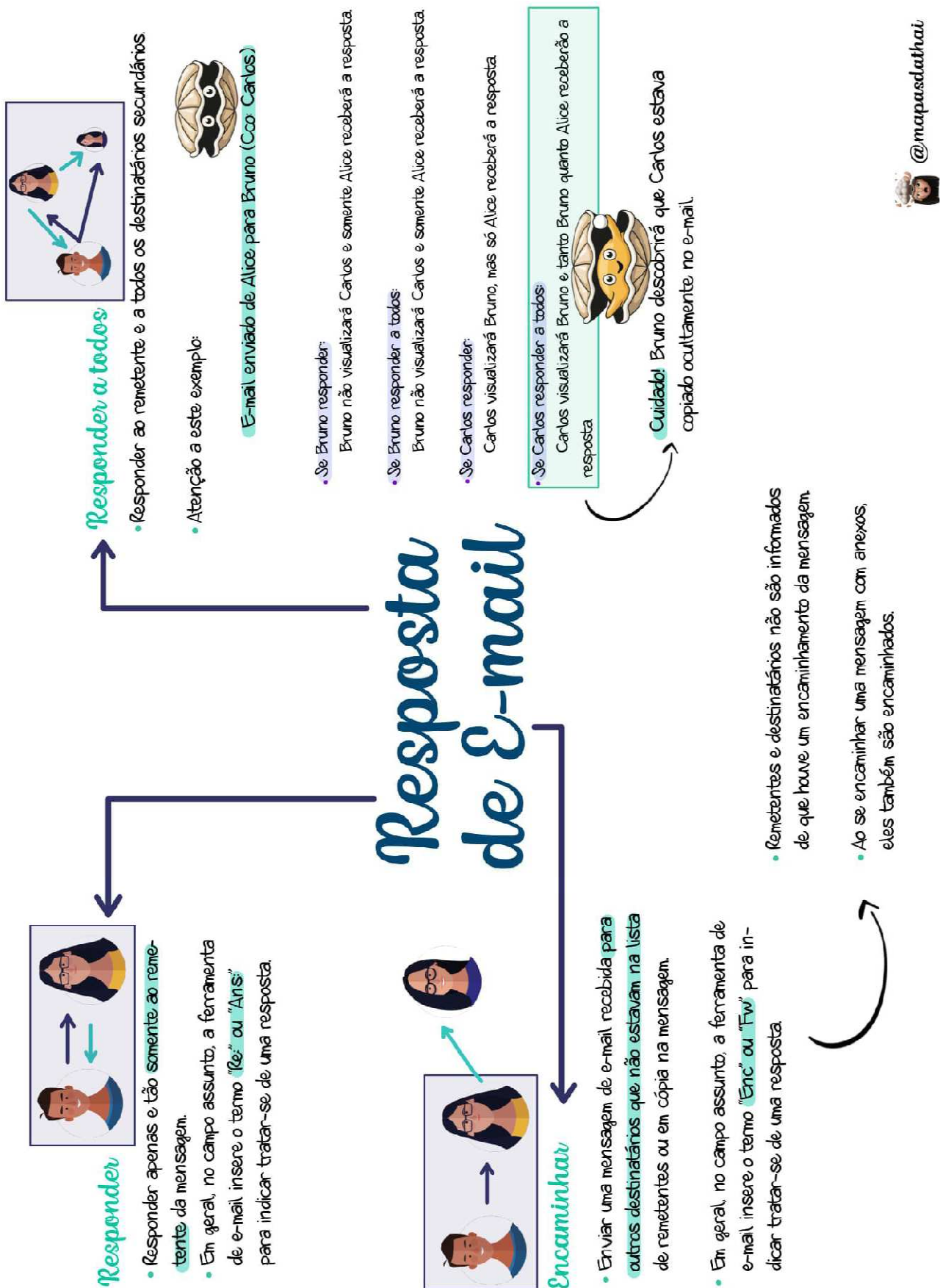
- **Cc: Com Cópia Oculta**
- Também chamado de Blind Carbon Copy (Bcc).
- Semelhante ao Cc, porém oculta os destinatários em cópia (secundários).



- **Confirmação de Entrega/Leitura:** é possível inserir regras para solicitar a confirmação da entrega ou a confirmação da leitura de um e-mail
- O destinatário não é obrigado a enviar as confirmações.

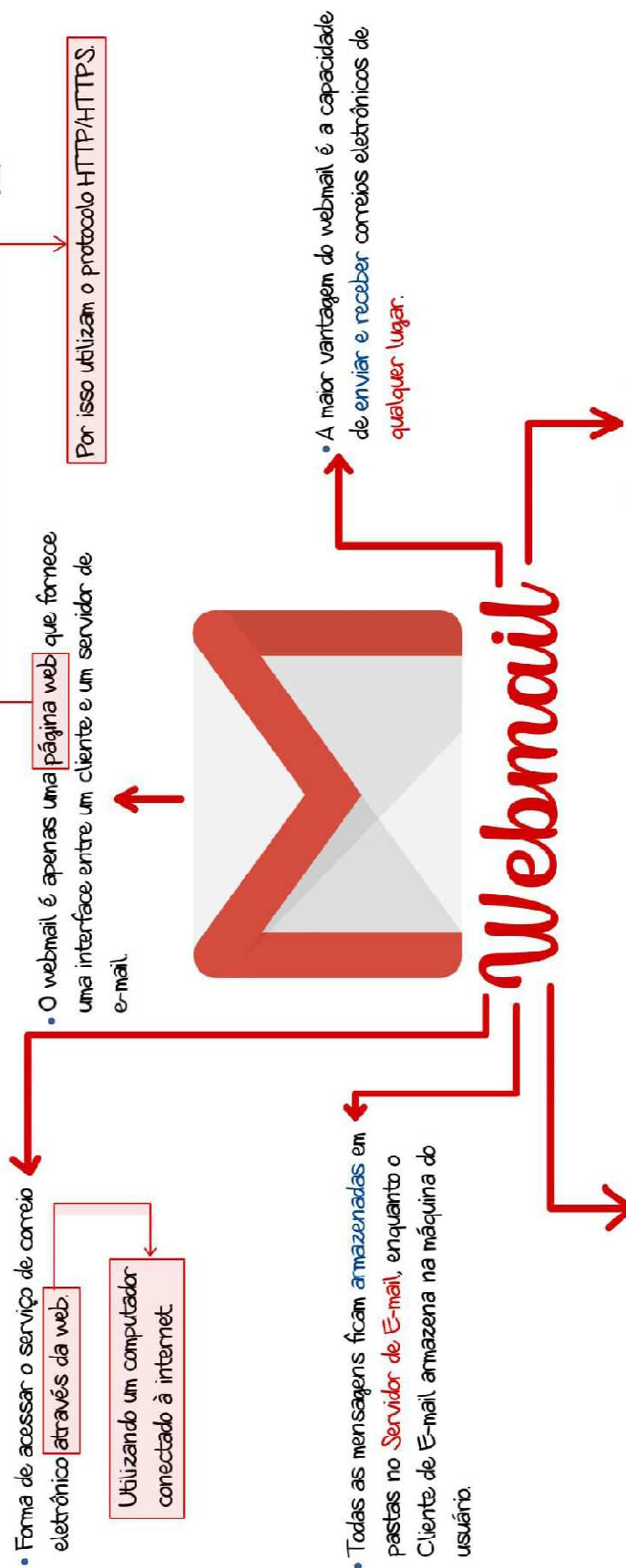


- **Conteúdo:** é o corpo do e-mail, sua carga útil



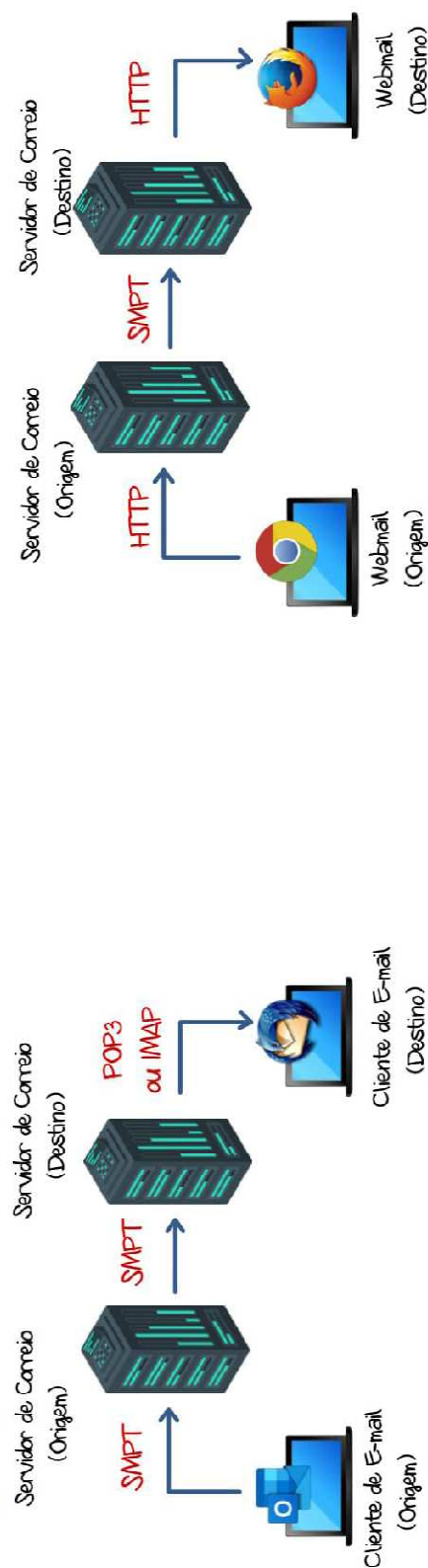


@mapasdashai



Protocolos

Comparação com o cliente de E-mail



MICROSOFT OUTLOOK

Conceitos Básicos

INCIDÊNCIA EM PROVA: ALTA



O Microsoft Outlook é um aplicativo integrante do Pacote Office, cuja função principal é ser usado como um cliente de e-mail, isto é, um aplicativo que facilita o envio, recebimento, organização e gerenciamento de e-mails. No entanto, ele também permite gerenciar contatos, compromissos, calendários, tarefas e anotações – para cada um desses, existe uma opção de navegação. Galera, em contraste com outros clientes de e-mail, ele não é gratuito!

Ele pode ser comprado separadamente ou em conjunto com outros aplicativos do Pacote Office. Podemos dizer que o modo de exibição padrão exibe – na parte superior da página – uma Faixa de Opções dividida em guias, que são divididas em grupos, que possuem comandos. O Outlook possui um Arquivo de Dados (.pst) que contém **mensagens de e-mail, calendários, tarefas e anotações** armazenados em backup e pode ser armazenado em uma das pastas:

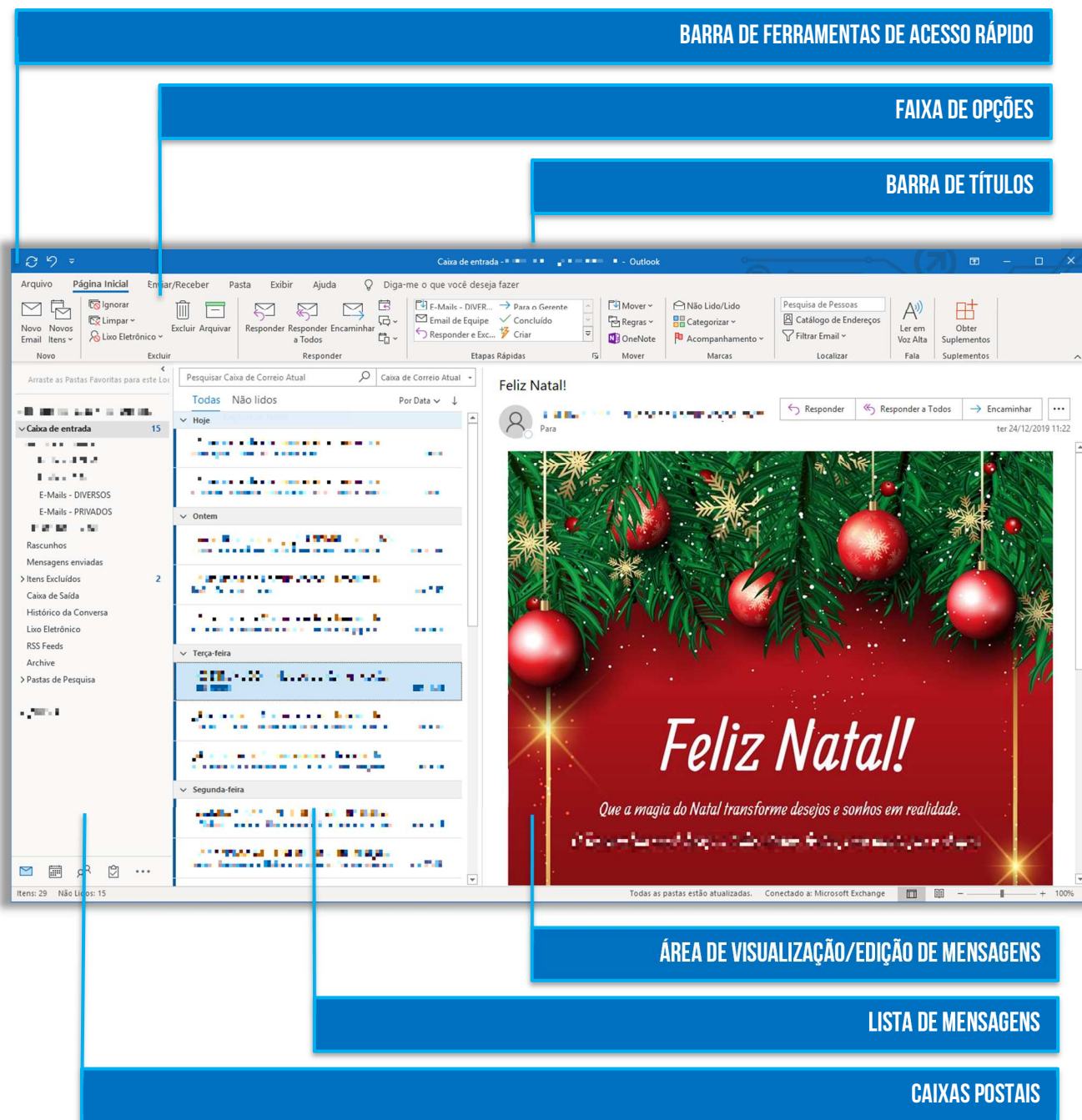
- unidade:\Usuários\- unidade:\Usuários\- unidade:\Usuários\- unidade:\Usuários\- unidade:\Documents and Settings\

(MPE/RN – 2017) Na instalação padrão do software de correio eletrônico Microsoft Outlook 2016, instalado no Windows 10 Professional, ambos com idioma PT-BR, a pasta p, que contém os arquivos de dados do Outlook, fica localizada no diretório:



- a) unidade:\Windows\<nome de usuário>\AppData\Local\Microsoft\Outlook
- b) unidade:\Windows\<nome de usuário>\Microsoft\Outlook
- c) unidade:\Usuários\<nome de usuário>\Office\Microsoft\Outlook
- d) unidade:\Usuários\<nome de usuário>\AppData\Local\Microsoft\Outlook

Comentários: é ridículo cobrar isso (ainda mais em uma prova de nível médio), mas a pasta que contém esses arquivos fica localizada no diretório unidade:\Usuários\<nome de usuário>\AppData\Local\Microsoft\Outlook (Letra D).





Observação: há também a Barra de Tarefas Pendentes, que mostra calendários, compromissos e lista de tarefas, mas ela não é exibida por padrão.

(IFF – 2018) No Outlook 2010, o painel localizado no lado direito que mostra um calendário e uma lista de tarefas unificada é conhecido como:

- a) Barra de Tarefas Pendentes.
- b) Categorias.
- c) Etapas Rápidas.
- d) Exibição.
- e) RSS feeds.

Comentários: o painel que mostra o calendário e lista de tarefas é a Barra de Tarefas Pendentes (Letra A).

Inseri na tabela seguinte as principais características que vocês devem conhecer sobre esse cliente de e-mail. Fiquem ligados porque isso cai em prova...

PRINCIPAIS CARACTERÍSTICAS

- Permite trabalhar online ou offline, assim como em outros clientes de e-mail.
- Permite incluir um e-mail como anexo de outro e-mail.
- Apresenta funcionalidades de correção ortográfica e gramatical.
- Permite criar pastas e subpastas, inclusive dentro das pastas nativas do MS-Outlook.
- Arquivos de dados (e-mail, calendário, tarefas, etc) são salvos no formato .pst.
- Arquivos de dados podem ser becapeados e restaurados pelo usuário.
- O uso da linguagem HTML permite a utilização de recursos avançados de formatação de texto.
- A partir do MS-Outlook 2016, possui um Assistente de Inteligência Artificial que pode responder e-mails.
- Permite atribuir categorias de cores a e-mails, contatos, compromissos e tarefas – facilitando buscas.
- Pode ser configurado para gerenciar mais de uma conta de e-mail independente do domínio.
- É geralmente mais voltado para uso corporativo do que para uso pessoal.
- Permite definir um lembrete, incluindo mensagens de e-mail, compromissos e contatos.
- Permite ordenar mensagens, por exemplo, por remetente, data, assunto ou tamanho.
- Permite definir lembretes, incluindo mensagens de e-mail, compromissos e contatos.

(CHS – 2014) Há uma forma clássica de se fazer e restaurar backups de mensagens e contatos do Microsoft Outlook. Esses itens são encontrados em um formato de arquivo cuja extensão é:



- a) OTK
- b) XLS
- c) EXE
- d) PST
- e) RAR

Comentários: a extensão que permite fazer e restaurar backups é o .pst (Letra D).

(UFBA – 2014) A utilização da linguagem HTML, no Microsoft Outlook, permite o uso de recursos avançados de formatação do texto, como marcadores e links.

Comentários: a linguagem HTML realmente permite a utilização recursos avançados de formatação (Correto).

(UFOB – 2014) O Microsoft Outlook pode ser configurado para receber mensagens de mais de uma conta de e-mail, desde que todas as contas pertençam a um mesmo domínio.

Comentários: é possível configurar diversas contas de e-mail independente do domínio. Por exemplo, é completamente possível gerenciar diversas contas (diego@gmail.com, diego@yahoo.com, diego@outlook.com, diego@uol.com.br e diego@hotmail.com) – todas pelo MS-Outlook (Errado).

Nas páginas seguintes, nós vamos passar pelas principais opções de menu do Microsoft Outlook. **Não vamos entrar em detalhes e nem vamos ver todos os comandos. O foco da maioria das questões está nos conceitos básicos de correio eletrônico e, não, nos meandros das ferramentas em si.** Fechou? Então vamos ver guia por guia e, logo após cada tópico, veremos aquilo que precisa de um pouco mais de atenção.

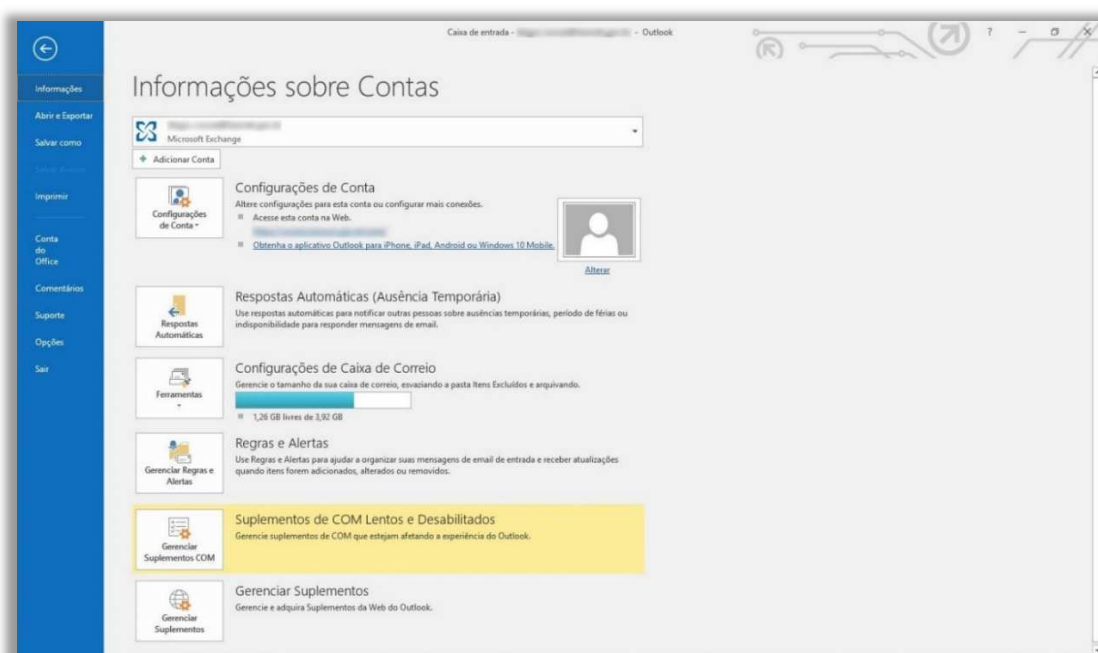


Não confundam **Microsoft Outlook Express** com **Microsoft Outlook**! O primeiro é mais antigo e possuía recursos apenas de enviar e receber e-mails; o segundo é mais recente e possui – além dos recursos de enviar e receber e-mails – gerenciadores de contatos, compromissos, calendários, tarefas, anotações, entre outros.



Guia Arquivo

INCIDÊNCIA EM PROVA: ALTA

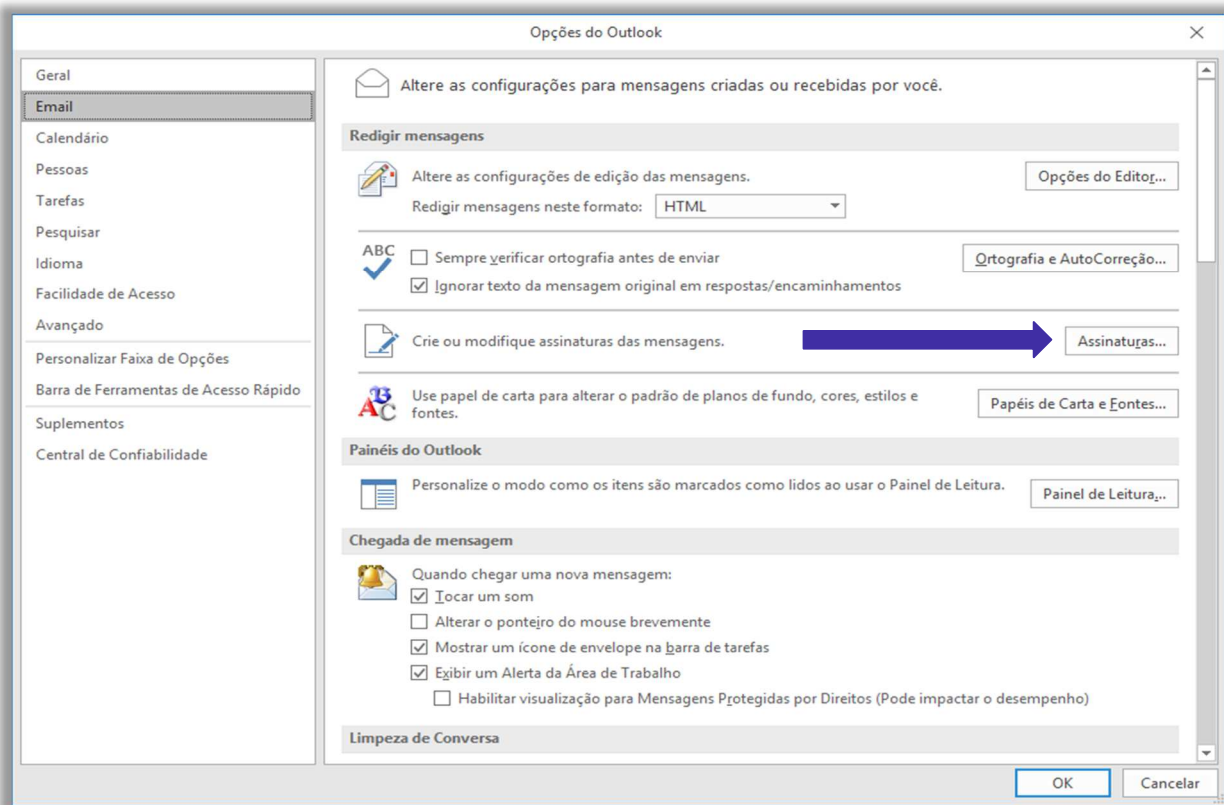


MENU	DESCRIÇÃO
INFORMAÇÕES	Permite gerenciar contas e protocolos de e-mail; configurar respostas automáticas para notificar outras pessoas sobre ausências temporárias, período de férias ou indisponibilidade para responder e-mails; configurar o tamanho de caixas de correio; gerenciar regras e alertas para os e-mails recebidos.
ABRIR E EXPORTAR	Permite abrir outros calendários (.ics, .vcs); permite abrir arquivos de dados do Outlook (.pst); permite importar ou exportar arquivos e configurações, ou pastas compartilhadas por outro usuário.
CONTA DO OFFICE	Permite visualizar informações do usuário (Nome, e-mail, foto, conta, tema, serviços conectados, etc); permite visualizar informações do Produto (Nome do Proprietário, Conta, Atualizações do Office, Novidades, etc).
OPÇÕES	Permite configurar e-mails, calendários, pessoas, tarefas, pesquisas, idiomas, facilidades de acesso, personalização da faixa de opções e da barra de ferramentas de acesso rápido, configurar suplementos, criar assinaturas, entre outros.



Por meio do caminho **Arquivo > Opções > Email > Crie ou modifique assinaturas das mensagens**, é possível criar uma assinatura contendo textos, imagens, logotipos, entre outros. Além disso, é possível inserir assinaturas em todas as mensagens enviadas ou em apenas algumas mensagens específicas. Vejamos:





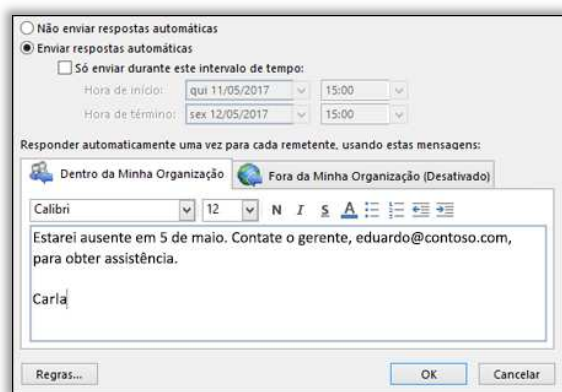
(CRMV/DF – 2017) Uma das facilidades de se usar o Outlook 2016 está no fato de poder criar assinaturas personalizadas para as mensagens de e-mail. No entanto, não é possível incluir uma imagem, como, por exemplo, um logotipo de empresa.

Comentários: é possível – sim – incluir uma imagem (Errado).

(CRMV/DF – 2017) O Outlook 2016, além de possuir o recurso de criar assinaturas personalizadas para uma mensagem de e-mail, permite configurá-las para que sejam adicionadas, automaticamente, a todas as mensagens de saída.

Comentários: é possível realizar uma configuração para que as assinaturas possam ser adicionadas automaticamente a todas as mensagens de saída ou você pode escolher em quais mensagens a assinatura será incluída (Correto).





Por meio do caminho **Arquivo > Informações > Respostas Automáticas (Ausência Temporária)**, é possível criar uma resposta automática para notificar outras pessoas sobre ausências temporárias, período de férias ou indisponibilidade para responder mensagens de e-mail. Eu, por exemplo, sempre que vou sair de férias deixo uma resposta automática. Assim, quem me enviar um e-mail, receberá outro de volta informando sobre a minha ausência.

(COPERGÁS/PE – 2016) Um usuário do Microsoft Outlook 2013 em português vai sair de férias e deseja configurar uma mensagem de resposta automática aos e-mails que chegarem nesse período. Considerando os recursos disponíveis no Outlook, este usuário:

a) não conseguirá realizar esta tarefa, pois o Microsoft Outlook 2013 não permite configurar respostas automáticas em caso de ausências temporárias, férias ou impossibilidade de responder e-mails.

b) terá que clicar nas opções Arquivo e Respostas Automáticas. Na janela que se abre, deverá marcar as opções Enviar respostas automáticas e Só enviar durante este intervalo de tempo, definir o intervalo de tempo, escrever a mensagem e clicar no botão OK.

c) não precisará realizar essa tarefa, pois o Microsoft Outlook 2013 já encaminhará mensagens de aviso sobre ausências temporárias quando o usuário deixar de verificar sua caixa de entrada por mais de 48 horas.

d) deverá clicar na guia Página Inicial e na opção Mensagens Instantâneas da divisão Responder. Em seguida, deverá digitar a mensagem desejada, definir o intervalo de datas em que ela será usada como resposta automática e clicar no botão OK.

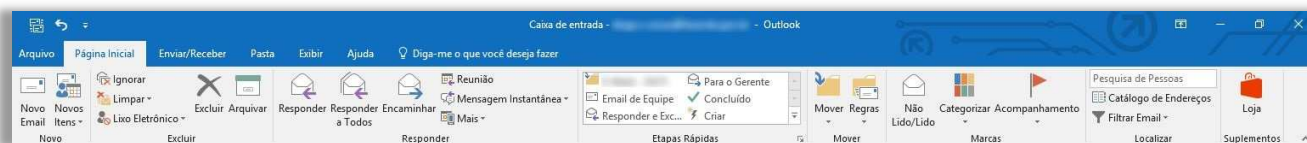
e) terá que clicar em Arquivo, Opções, Email, Respostas e Encaminhamentos e Respostas automáticas. Na janela que se abre, terá que definir o intervalo de datas, digitar a mensagem e clicar no botão OK.

Comentários: (a) Errado, ele permite – sim – configurar respostas automáticas; (b) Correto, basta clicar em Arquivo > Informações (é aberto automaticamente) > Respostas Automáticas – é possível configurar o intervalo de envio, dentre outras regras; (c) Errado, é necessário configurá-lo sim; (d) Errado, essa opção não existe; (e) Errado, o caminho correto é Arquivo > Informações (é aberto automaticamente) > Respostas Automáticas (Letra B).



Guia Página Inicial

INCIDÊNCIA EM PROVA: ALTA



GRUPO	DESCRIÇÃO
NOVO	Permite criar um novo correio eletrônico; permite escolher um novo item.
EXCLUIR	Permite mover as imagens atuais e futuras da conversa selecionada para a pasta itens excluídos; permite remover as mensagens redundantes da conversa selecionadas; permite marcar os itens selecionados como lixo eletrônico ou impedir que os itens enviados deste remetente, do domínio do remetente ou deste grupo ou lista de endereçamento sejam marcados como lixo eletrônico; permite excluir um item.
RESPONDER	Permite responder ao remetente desta mensagem; permite responder ao remetente e a outros destinatários desta mensagem; permite encaminhar este item para outra pessoa; permite criar uma solicitação de reunião com este e-mail; permite usar outras ações de resposta que possam incluir o encaminhamento deste item como um anexo ou uma mensagem de texto (SMS) ou a chamada do remetente deste item.
ETAPAS RÁPIDAS	Permite automatizar diversas ações, tais como mover uma mensagem para uma pasta específica e marcá-la como lida ou encaminhar uma mensagem para seu gerente.
MOVER	Permite mover ou copiar os itens selecionados para outra pasta; permite criar uma regra (ou filtro) baseada no remetente, no destinatário, ou no tópico da conversa desta mensagem para sempre mover o e-mail para outra pessoa.
MARCAS	Permite marcar este item como não lido; permite categorizar este item (as categorias aplicadas a uma conversa serão aplicadas a todos os itens atuais e futuros da conversa); permite definir um sinalizador para lembrar de acompanhar este item posteriormente (os itens sinalizados aparecem na barra de tarefas pendentes, na lista de tarefas diárias e em tarefas).
LOCALIZAR	Permite abrir o catálogo de endereços para procurar nomes, números de telefone e endereços de e-mail; permite localizar filtrando as mensagens de e-mail para mostrar apenas determinados itens, como itens não lidos ou sinalizados.



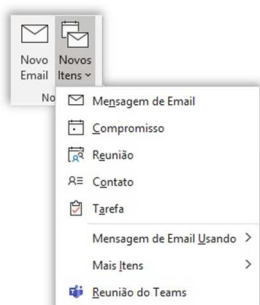
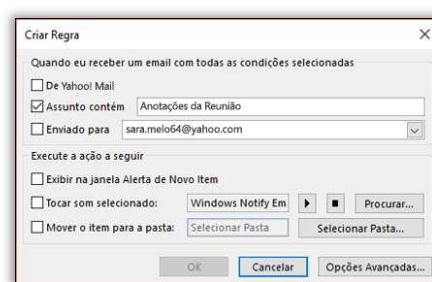
É permitido tanto arquivos de diversos formatos como outros e-mails dentro de um e-mail. Sim, você pode anexar diversos e-mails dentro de um e-mail. Ademais, é disponibilizado ao usuário uma funcionalidade que verifica a ortografia e gramática da língua portuguesa. O texto da mensagem pode ser formatado de diversas maneiras diferentes, alterando fonte, cor, tamanho, entre outros. Inclusive, é possível imagens e gráficos no corpo do e-mail.



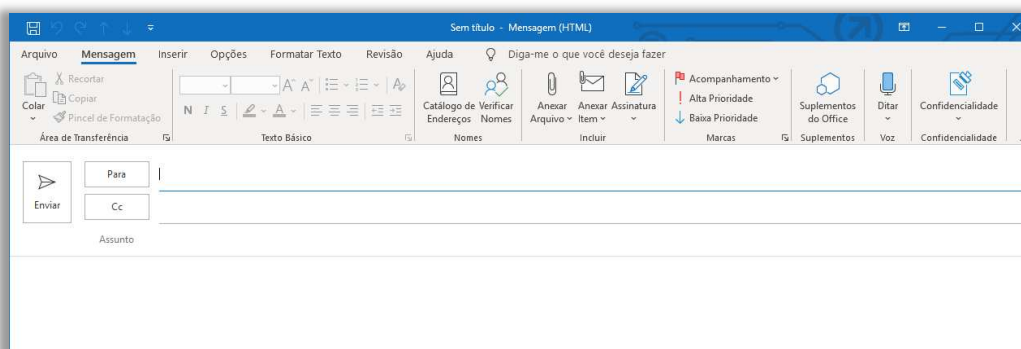
Um ponto bastante importante dessa guia trata das regras. *O que é isso, Diego?* **As regras basicamente permitem que você mova, sinalize e responda mensagens de e-mail automaticamente.** Além disso, você pode utilizá-las para reproduzir sons, mover mensagens para pastas ou exibir alertas de novos itens. A regra mais fácil e comum de criar é aquela que permite mover um item de um determinado remetente.

Eu, por exemplo, tenho uma regra que move todas as mensagens cujo remetente possua como domínio **renato.costa@estrategiaconcursos.com.br** para uma pasta chamada “Estratégia Concursos”. É muito comum também criar regras que permitam mover um item baseado nas palavras contidas no assunto do e-mail. Eu, por exemplo, tenho uma regra que move todas as mensagens cujo assunto contenha a palavra **simulado** para uma pasta chamada “Simulados”.

É possível também criar regras diretamente a partir de uma mensagem recebida. O próprio MS-Outlook já sugere algumas regras. No entanto, é possível criar uma regra personalizada. Para tal, basta clicar com o botão direito na mensagem e seguir o caminho: **Regras > Criar Regra**. Note que você pode escolher suas condições: remetente, assunto, destinatário, etc. Além disso, é possível exibir alertas sonoros ou mover a mensagem.



É importante ressaltar também que uma pasta ou mensagem excluída acidentalmente da caixa de correio pode ser recuperada caso ainda esteja armazenada na Pasta de Itens Excluídos ou Lixo Eletrônico¹. Além disso, é preciso entender também como se faz para criar um novo item. *Que item, Diego?* Vejam a imagem a seguir: no MS-Outlook, um item pode ser um e-mail, um compromisso, uma reunião, um contato ou uma tarefa. Claro que o item mais relevante em um cliente de e-mail é o item de mensagem de e-mail. A imagem a seguir apresenta a janela aberta ao se escolher um **Novo Email!**

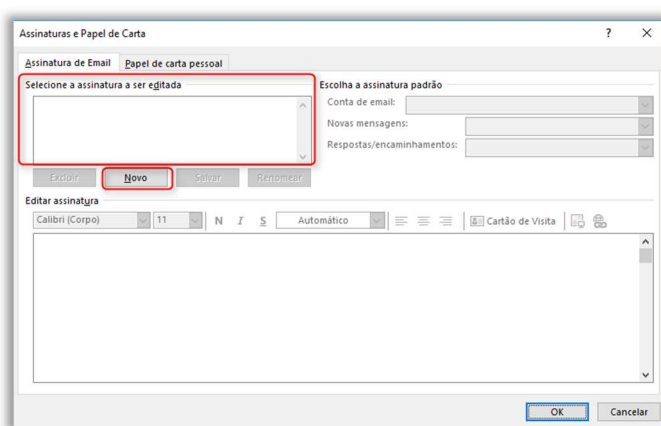


¹ Em alguns casos, você ainda poderá até recuperar itens após a pasta **Itens Excluídos** ser esvaziada. O e-mail é excluído automaticamente da pasta Itens Excluídos após 30 dias; os itens removidos da pasta Itens Excluídos podem ser recuperados por 30 dias; o e-mail é excluído automaticamente da pasta Lixo Eletrônico após 10 dias.



A imagem anterior é uma das mais importantes dessa aula. Note que, por meio dessa janela, é possível inserir destinatários, cópias, assuntos e mensagem do e-mail. Temos também diversos comandos: **Catálogo de Endereços** permite procurar contatos; **Verificar Nomes** permite que você escreva apenas o nome de um contato no campo de endereço e o MS-Outlook inserirá seu endereço de e-mail correspondente a esse nome caso o encontre no catálogo de endereços.

Anexar Arquivo permite anexar arquivos de diversos formatos, inclusive e-mails; **Anexar Item** permite anexar diversos itens diferentes, como um e-mail, um compromisso, uma reunião, um contato ou uma tarefa – e também cartões de visita; **Assinatura** permite criar uma assinatura personalizada para seus e-mails (imagem a seguir); **Acompanhamento** permite acompanhar uma mensagem que você esteja prestes a enviar, definindo um lembrete para você mesmo.



O acompanhamento ajuda você a não esquecer de responder mensagens importantes ou acompanhar uma discussão. Você pode escolher um sinalizador do lembrete (Ex: hoje, amanhã, esta semana, próxima semana, sem data ou personalizada); **Alta/Baixa Prioridade** permite indicar para um destinatário que uma determinada mensagem necessita de muita ou pouca atenção respectivamente. Há outros comandos, mas eles possuem pouca relevância para provas.

(Prefeitura de São José do Rio Preto – 2019) Dentre as funcionalidades do Microsoft Outlook 2013, em português, está a criação de:

- a) apresentações de slides personalizados para reuniões, palestras, aulas etc.
- b) regras para encaminhar e-mails recebidos em uma conta para outras contas de e-mail.
- c) websites para exibição de portfólio de serviços e produtos da organização.
- d) contas de e-mail anônimas que não podem ser rastreadas e nem ter seus proprietários identificados.
- e) certificados e assinaturas digitais para documentos com validade legal.

Comentários: (a) Errado, essa é uma funcionalidade do MS-Powerpoint; (b) Correto, ele realmente permite criar regras para encaminhar e-mails recebidos em uma conta para outras contas de e-mail; (c) Errado, o MS-Outlook não possui esse recurso; (d) Errado, ele não permite a criação de contas anônimas; (e) Errado, ele permite utilizar, mas não criar certificados digitais (Letra B).




Guia Enviar/Receber

INCIDÊNCIA EM PROVA: BAIXA



GRUPO	DESCRIÇÃO
ENVIAR E RECEBER	Permite enviar e receber itens, como mensagens de e-mail, compromissos de calendário e tarefas, em todas as pastas; permite atualizar pastas específicas; permite enviar todos os itens que, por alguma razão, não foram enviados e estavam pendentes; permite enviar e receber itens em um grupo de envio/recebimento específico.
BAIXAR	Permite visualizar o status atual de envio/recebimento e também cancelar todas as solicitações de envio/recebimento pendente.
SERVIDOR	Permite baixar todos os cabeçalhos de e-mail de uma pasta (um cabeçalho de e-mail contém alguns campos da mensagem, como endereço de e-mail do remetente, assunto e data); permite marcar uma mensagem para download na próxima vez que cabeçalhos marcados forem processados; permite desmarcar o cabeçalho de uma mensagem para que não seja baixado; e permite baixar o conteúdo de todos os cabeçalhos marcados desta pasta.
PREFERÊNCIAS	Permite alterar as preferências de downloads dos cabeçalhos de mensagens; permite desconectar do servidor.



Por padrão, mensagens de e-mail são enviadas automaticamente quando você clica em Enviar em uma nova janela de mensagem. Verificações automáticas para novas mensagens de entrada e saídas ocorrem em vários momentos possíveis, como quando você inicia Microsoft Outlook ou em intervalos automáticos conforme definido em grupos de envio/recebimento e ao iniciar manualmente um comando Enviar/Receber.

No entanto, você também manualmente pode enviar e receber mensagens a qualquer momento. *Professor, não entendi!* Vou dar um exemplo que sempre acontece comigo! Por vezes, eu estou conversando com um colega de trabalho por telefone e eu digo: “Fulano, vou te encaminhar um e-mail”. Após enviar o e-mail, eu vou em direção a sua mesa. Quando eu chego lá, eu digo: “Abra o e-mail que eu te enviei, por favor”.



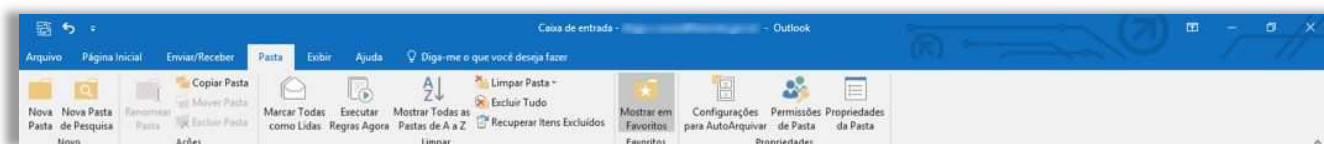
Só que, por vezes, o e-mail demora um pouco a chegar! Então, ele verifica sua caixa de entrada e me diz: *"Diegão, não recebi o e-mail!"*. E eu digo: *"Ué, mas eu tenho certeza que te enviei"*. De tempos em tempos, o Outlook automaticamente verifica se chegou um novo e-mail, mas – caso isso não ocorra – ele pode verificar manualmente. *Como?* Clicando em Enviar/Receber e-mails! **Meu colega clicou e a sua caixa de entrada e saída de todas as suas contas foram atualizadas.**

(DPU – 2016) No Outlook, o recurso Enviar/Receber permite enviar e receber mensagens de várias contas do usuário configuradas no sistema, sendo possível também selecionar a opção de baixar apenas mensagens de determinada caixa de correio.

Comentários: esse recurso realmente permite enviar e receber mensagens de diversas contas do usuário, sendo possível escolher também a caixa de correios que se deseja atualizar (Correto).

Guia Pasta

INCIDÊNCIA EM PROVA: BAIXÍSSIMA



GRUPO	DESCRIÇÃO
NOVO	Permite criar uma nova pasta no painel de navegação; permite criar uma nova pasta de pesquisa (ela exibe mensagens com base em critérios especificados. Alguns exemplos de pastas de pesquisa incluem todas as mensagens sinalizadas para acompanhamento e e-mails não lidos).
AÇÕES	Permite renomear a pasta selecionada; permite copiar ou mover a pasta para um novo local ou excluir a pasta selecionada.
LIMPAR	Permite marcar como lida todas as mensagens desta pasta; permite aplicar todas as regras aos itens que estão atualmente em sua caixa de correio; permite sempre mostrar pastas em ordem alfabética; permite remover as mensagens redundantes de todas as conversas da pasta selecionada; permite excluir todos os itens desta pasta; permite recuperar itens excluídos desta pasta.
FAVORITOS	Permite mostrar esta pasta na seção favoritos na parte superior do painel de pastas.
PROPRIEDADES	Permite especificar quando os itens nesta pasta são arquivados e onde são armazenados; permite exibir e editar permissões de compartilhamento da pasta; exibe as propriedades da pasta.

(Fundação Casa – 2014) Sobre o software Microsoft Outlook 2010, assinale a alternativa que apresenta a função do recurso "Marcar como todas lidas", na aba "Pasta".

- a) Marca como lidas todas as mensagens desta pasta.
- b) Remove todas as mensagens redundantes de todas as conversas da pasta.



- c) Marca todas as mensagens de entrada e saída como lidas.
- d) Marca as mensagens selecionadas como lidas
- e) Marca todas as mensagens selecionadas e envia para a lixeira.

Comentários: esse recurso marca todas as mensagens dessa pasta como lidas (Letra A).

Guia Exibir

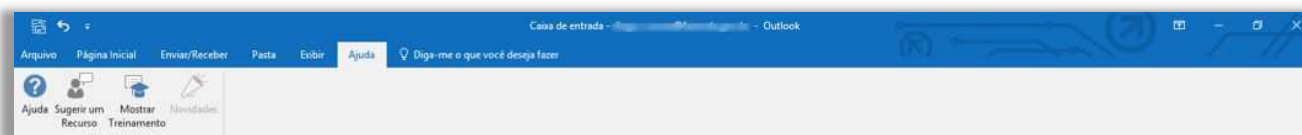
INCIDÊNCIA EM PROVA: BAIXÍSSIMA



GRUPO	DESCRIÇÃO
MODO DE EXIBIÇÃO ATUAL	Permite trocar o modo de exibição atual por outro; permite personalizar o modo de exibição atual usando configurações de modo de exibição avançadas. Elas incluem adição e remoção de campos, agrupamento, classificação, filtragem, formatação de colunas e outras configurações; permite redefinir todas as configurações do modo de exibição atual conforme as configurações padrão da pasta.
MENSAGENS	Permite mostrar as mensagens organizadas por conversas e alterar a forma como as conversas são exibidas na lista de mensagens.
ORGANIZAÇÃO	Permite usar Auto Visualização para examinar itens rapidamente; permite classificar e organizar os itens desta pasta por meio de um campo específico; permite reverter a ordem de classificação do modo de exibição atual; permite escolher os campos que serão mostrados no modo de exibição; permite expandir ou recolher grupos da lista.
LAYOUT	Permite mostrar, ocultar ou minimizar o painel de pastas e mostrar ou ocultar favoritos; permite mostrar, ocultar ou alterar o layout do painel de leitura; permite mostrar ocultar ou minimizar a barra de tarefas pendentes e escolher o que será mostrado.
JANELA	Exibe a janela de lembretes; abre esta pasta em uma nova janela; fecha todas as janelas adicionais.

Guia Ajuda

INCIDÊNCIA EM PROVA: BAIXÍSSIMA



GRUPO	DESCRIÇÃO
AJUDA E SUPORTE	Exibe uma opção de ajuda; permite sugerir novos recursos para o Outlook; exibe treinamento de uso do software.



Principais Atalhos

INCIDÊNCIA EM PROVA: ALTA

DESCRIÇÃO	ATALHO
Nova Mensagem (Todos os Modos de Exibição)	CTRL + SHIFT + M
Nova Mensagem (Modo de Exibição de E-Mail)	CTRL + N
Verificar se existem novas mensagens	CTRL + M ou F9 (ESSE CAI MUITO EM PROVA!!!)
Alternar para Caixa de Entrada	CTRL + SHIFT + I
Alternar para Caixa de Saída	CTRL + SHIFT + O
Ir para uma pasta diferente	CTRL + Y
Mover um item para uma pasta	CTRL + SHIFT + V
Ir para a Caixa de Pesquisas	CTRL + E ou F3
Abrir a Guia Arquivo	ALT + F
Ir para <i>Diga-me</i>	ALT + G
Move mensagens atuais e futuras para os Itens Excluídos	CTRL + DEL
Remove as conversas redundantes da conversa ou pasta	ALT + DEL
As mensagens serão marcadas como lidas	CTRL + Q

(MPE/ES – 2013) Assinale a alternativa correta, que contém o atalho utilizado no MS-Outlook 2010, em sua configuração padrão, para criar um novo e-mail.

- a) CTRL + P
- b) CTRL + N
- c) CTRL + B
- d) CTRL + A
- e) CTRL + E

Comentários: o atalho para criar um novo e-mail é o CTRL + N (Letra B).

(TJ/SP – 2017) No Microsoft Outlook 2007, o conjunto de teclas de atalho para criar um novo e-mail é:

- a) Ctrl + G
- b) Ctrl + Alt + G
- c) Ctrl + Alt + K
- d) Ctrl + Shift + M
- e) Ctrl + Shift + P

Comentários: (a) Errado, é utilizado para ir para uma data; (b) Errado, esse atalho não possui nenhuma função; (c) Errado, é utilizado para expandir a pesquisa para incluir itens da pasta atual; (d) Correto, é utilizado para criar um novo e-mail; (e) Errado, é utilizado para criar uma pasta de pesquisa (Letra D).



MOZILLA THUNDERBIRD

Conceitos Básicos

INCIDÊNCIA EM PROVA: ALTA



O Mozilla Thunderbird – lançado em 2003 – é um cliente de e-mail de código aberto, gratuito, livre e multiplataforma capaz de gerenciar e-mail, chat e grupos e notícias. Foi desenvolvido, testado, traduzido e suportado por voluntários da Mozilla Foundation – também criadora do Mozilla Firefox. Não confundam: Mozilla Firefox é um navegador web e Mozilla Thunderbird é um cliente de e-mail. *Bacana?*

(CRC/SC – 2019) O software Mozilla Thunderbird pode ser caracterizado como um:

- a) Editor de imagens.
- b) Navegador.
- c) Cliente de e-mails.
- d) Sistema Operacional.
- e) Antivírus.

Comentários: Mozilla Thunderbird é um cliente de e-mails e, não, um navegador (Letra C).

Ele é um aplicativo de e-mail local (ao invés de ser baseado em navegador ou na web), poderoso e ao mesmo tempo simples de usar. Para utilizá-lo, é necessário configurar os servidores de entrada e saída responsáveis por receber mensagens e por enviar mensagens de correio eletrônico (POP, IMAP e SMTP) de modo que o software saiba os endereços para os quais deverá enviar mensagens e dos quais deverá recebê-las.

O Thunderbird está disponível para diversos sistemas operacionais! Ele possui recursos como: suporte a arquivos XML, visualização de Feeds de Notícias (RSS e Atom), filtros anti-spam; ferramentas para importação de e-mails e catálogo de endereços, marcadores (*tags*) de mensagens, navegação entre mensagens, visualização de pastas, pop-ups com resumo de pastas, criação de tarefas com agendamento, assinatura digital, criptografia de mensagens, etc.

(UFAM – Letra E – 2016) É um cliente de e-mails e notícias da Mozilla Foundation, mesma criadora do Mozilla Firefox. Acessa também arquivos XML, Feeds (Atom e RSS).

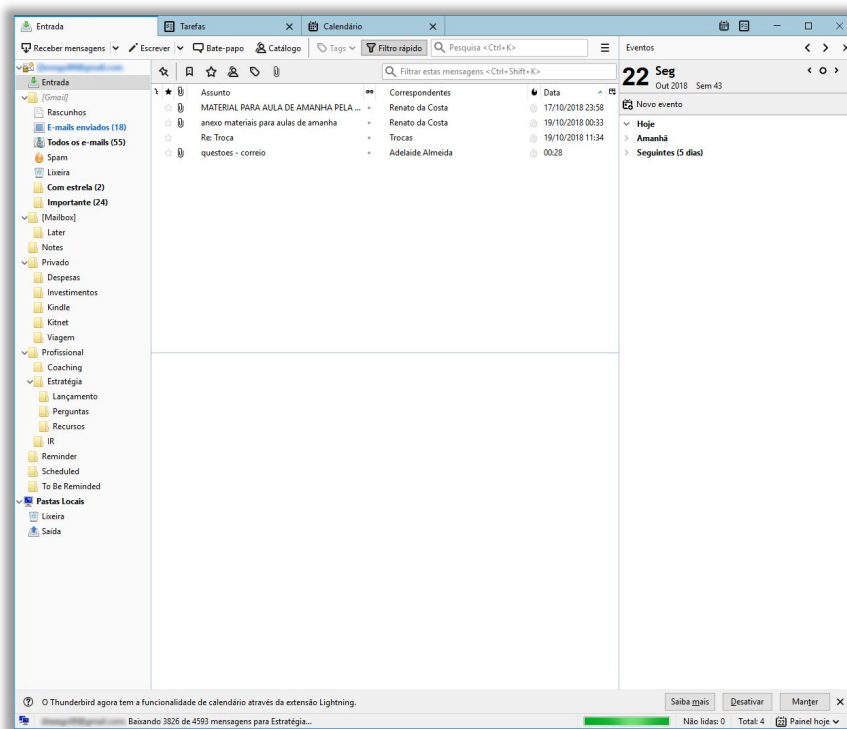
Comentários: ele realmente permite acessar Arquivos XML e Feeds de Notícias (Correto).



A imagem a seguir mostra a interface principal do Mozilla Thunderbird. **Podemos observar na parte superior que ele possui abas – como navegadores – de e-mails (é possível ter abas para cada conta de usuário), tarefas e calendários.** Na esquerda, podemos ver as pastas *default* e as minhas pastas personalizadas. No centro temos os e-mails organizados em colunas com anexo, assunto, remetente, data, entre outros. Por fim, do lado direito, temos os eventos do dia.

(TST – 2008) O Mozilla Thunderbird é um navegador da Internet que apresenta funcionalidades similares às do Internet Explorer 6, entretanto é incompatível com o sistema operacional Windows XP.

Comentários: ele não é um navegador de internet – é um cliente de e-mail. Ademais, ele não é incompatível com o Windows XP (Errado).



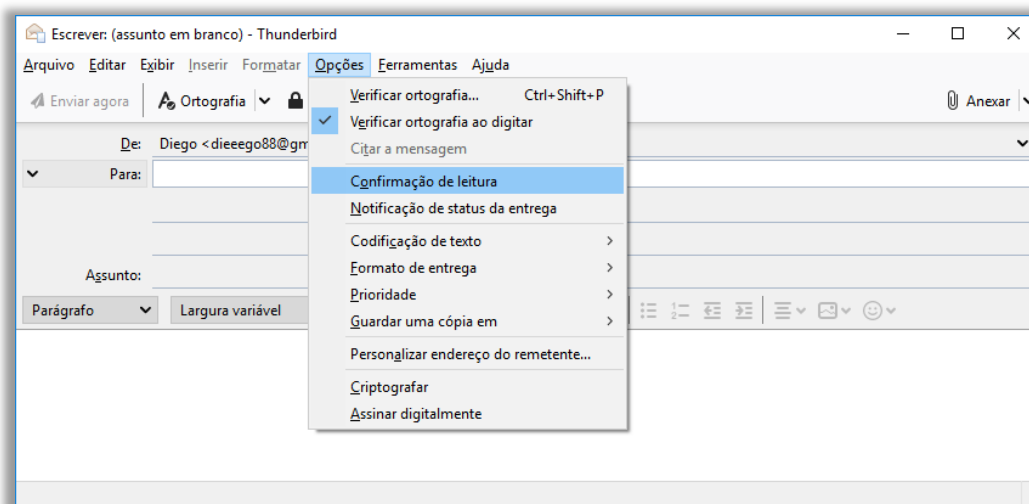
O Mozilla Thunderbird **permite enviar correio eletrônico com opção confirmação de leitura**, que comprova que o destinatário recebeu e abriu a mensagem enviada. Para tal, basta acessar o Menu Opções e depois Confirmação de Leitura – como mostra a imagem acima. Há também o recurso de Notificação de Status de Entrega, que envia uma mensagem para a caixa postal do remetente quando a mensagem é recebida pelo servidor de correio eletrônico do destinatário.

(UNIR – 2018) O Mozilla Thunderbird é um aplicativo utilizado para ser um servidor de e-mails e notícias da Mozilla Foundation, mesma criadora do Mozilla Firefox. Acessa também arquivos e conteúdos XML, Feeds (Atom e RSS), bloqueia imagens, tem



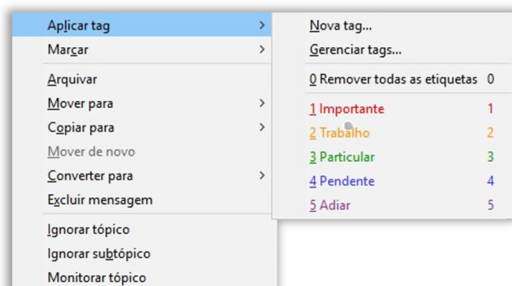
ferramenta de filtro anti-spam embutida e um mecanismo que previne golpes por meio das mensagens.

Comentários: todas essas são características do Mozilla Thunderbird, no entanto ele é um cliente de e-mails e, não, um servidor de e-mails (Errado).



(Correios – Letra B – 2017) O Mozilla Thunderbird permite enviar e-mail com a opção de confirmação de leitura.

Comentários: sim, essa funcionalidade está presente no Mozilla Thunderbird (Correto).



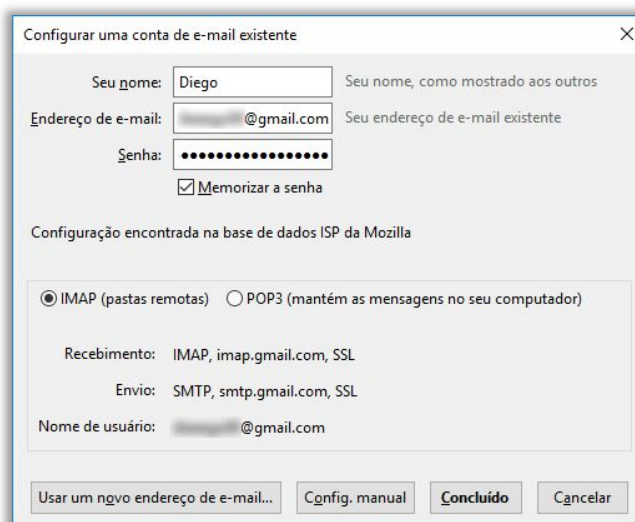
Mozilla Thunderbird permite classificar as mensagens por meio de etiquetas (também chamadas de marcadores ou *tags*), **sendo que uma mensagem pode possuir diversas etiquetas**. Na imagem ao lado, podemos ver as cinco etiquetas *default*, mas é possível remover todas as etiquetas ou criar novas etiquetas acessando a opção Gerenciar Tags.



Configuração de Conta

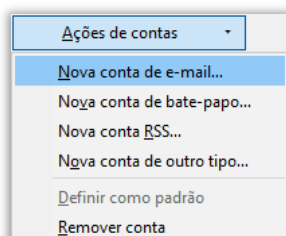
INCIDÊNCIA EM PROVA: ALTA

O Thunderbird possui um Assistente de Configuração Automática de Conta, que ajuda a configurar sua conexão com seu provedor de e-mail. Para tal, **basta fornecer o seu nome, seu endereço de e-mail e sua senha**. Ele determinará detalhes da ligação (Ex: Portas, Nomes de Servidores, Protocolos de Segurança, etc), observando o seu provedor de e-mail em um banco de dados que contém informações de conexão para todos os principais provedores de internet.



(UFU/MG – Letra C – 2016) O Thunderbird é um cliente de e-mails que contempla um Assistente de “Configuração de Conta de e-mail” que facilita bastante a configuração, pois necessita do nome, endereço de e-mail e senha para que o assistente encontre as configurações sem necessidade de informações adicionais como, por exemplo, servidor SMTP.

Comentários: de fato, esse assistente ajuda bastante a configuração e endereço, senha, protocolo, entre outros (Correto).



Como pudemos ver, contas de usuários de webmails (Gmail, Hotmail, Yahoo, etc) podem ser acessadas facilmente utilizando clientes de e-mail. **É interessante notar também que é possível configurar mais de uma conta de e-mail para enviar ou receber mensagens**, sendo que cada conta de e-mail terá seu próprio local de arquivamento de mensagens (que pode ser escolhido pelo próprio usuário).

(ANATEL – 2012) O Thunderbird 13, ou versão superior, permite a configuração de mais de uma conta de correio eletrônico para enviar e receber emails.



Comentários: é realmente possível configurar mais de uma conta no Mozilla Thundebird – eu mesmo tenho duas (Correto).

É interessante notar também que, mesmo utilizado em diferentes sistemas operacionais, **é possível importar configurações e contas de e-mail de outros clientes**. Como assim, professor? O que eu quero dizer é que – se você utiliza há vários anos o Microsoft Outlook e agora deseja migrar para o Mozilla Thunderbird – é possível importar as configurações e contas do Outlook para o Thunderbird. Isso também serve para outros clientes de e-mail.

(ANATEL – 2012) O Mozilla Thunderbird é um programa livre, gratuito e que possui as mesmas funcionalidades dos programas de email comerciais. Ele funciona de maneira independente e não permite importar configurações de contas de outros sistemas, como as do Outlook Express.

Comentários: o nome do software está errado (Mozilla e, não, Mozzilla) e permite – sim – importar configurações de contas de outros sistemas, como Outlook Express (Errado).

O Thunderbird possui o conceito de perfil, que é um diretório configurado de acordo com suas preferências e que armazena dois conjuntos de itens. O primeiro armazena seu correio local e cópias das mensagens que residem no servidor de correio. O segundo armazena quaisquer alterações que você faça enquanto utiliza o Thunderbird. Quando você instala o Thunderbird, é criado um perfil chamado *default*, mas você pode criar outro no Gerenciador de Perfil¹.

(UFMT – Letra D – 2016) Thunderbird armazena informações pessoais, como mensagens, senhas e preferências em um diretório chamado perfil.

Comentários: o perfil realmente armazena diversas informações pessoais como mensagens, senhas, entre outros (Correto).

Por fim, quanto aos protocolos, vamos visualizar a primeira imagem! Notem que o protocolo para envio de correio eletrônico é necessariamente o Protocolo SMTP. Já o protocolo para recebimento de correio eletrônico pode ser escolhido pelo usuário: caso deseje manter as mensagens localmente no computador, escolha POP3; caso deseje manter as mensagens em pastas de um servidor remoto, sempre à disposição por qualquer dispositivo, escolha IMAP.

(UFU/MG – Letra B – 2016) Através do protocolo POP, o Mozilla Thunderbird transfere todas as mensagens do servidor de e-mail para o dispositivo local, enquanto, através do protocolo IMAP, os emails são carregados quando necessário, não sendo necessário mantê-los todos localmente.

Comentários: POP permite baixar as mensagens do servidor para o dispositivo local e IMAP mantém no servidor (Correto).

¹ É possível fazer backup local de perfil (em um pendrive, por exemplo).



Principais Pastas

INCIDÊNCIA EM PROVA: MÉDIA

Todas as mensagens são armazenadas e organizadas em pastas. É possível criá-las, movê-las e deletá-las. Por padrão (*default*), mensagens recebidas são armazenadas na **Pasta Entrada**; mensagens escritas, mas não enviadas, por opção, na **Pasta Rascunhos**; mensagens escritas, mas não enviadas, por impossibilidade, na **Pasta Saída**; mensagens enviadas são armazenadas na **Pasta Itens Enviados**; mensagens apagadas são armazenadas na **Pasta Lixeira**.

(Prefeitura de Saquarema/RJ – 2015) Mensagens de correio eletrônico recebidas da internet são armazenadas no software Thunderbird Mozilla em um recurso conhecido por Caixa de:

- a) Saída b) Entrada c) Mensagens d) Enviados e) Lidos

Comentários: mensagens recebidas são mantidas na Caixa de Entrada (Letra B).

(AL/MT – 2013) O software de e-mail Thunderbird Mozilla possui a funcionalidade de:

- a) armazenar mensagens enviadas para a internet na pasta Correio, por "default".
b) armazenar mensagens recebidas da internet na pasta Entrada, por "default".
c) guardar os endereços de e-mail no catálogo identificado no software, por
d) permitir anexar arquivos de tamanho superior a 1GBytes a e-mails transmitidos.
e) permitir o envio de mensagens como cópias ocultas, por meio de referência Cc:.

Comentários: (a) Errado, ficam armazenadas em "Mensagens Enviadas"; (b) Correto, ficam armazenadas em "Entrada"; (c) Errado, endereços são guardados no "Catálogo de Endereços"; (d) Errado, o limite é 40MBytes; (e) Errado, o envio de cópias ocultas é feito por meio do Cco: (Letra B).

Outro recurso bacana são as Pastas Inteligentes. *O que é isso, professor?* É um recurso que ajuda o usuário a gerenciar várias contas de e-mail, combinando pastas como Caixa de Entrada (*Inbox*), Mensagens Enviadas (*Sent*) ou Arquivo (*Archive*). **Dessa forma, ao invés de ter que acessar a Caixa de Entrada de cada conta de e-mail, o usuário pode ver tudo que chegou em uma única Caixa de Entrada compartilhada entre as contas.**

(MDIC – 2014) Ao utilizar o Mozilla Thunderbird como ferramenta de correio eletrônico, o usuário pode manter uma pasta Inbox compartilhada entre todas as suas contas de correio eletrônico.

Comentários: essa funcionalidade realmente permite manter em uma única pasta e-mails de várias contas (Correto).



O Thunderbird oferece a capacidade de arquivar mensagens, isto é, movê-las a partir das pastas padrão para outras pastas. Isto torna mais fácil para organizar arquivos ou movê-los para um dispositivo de backup, e manter a caixa de entrada limpa. **As mensagens só podem ser arquivadas manualmente e, não, automaticamente.** As mensagens arquivadas são indexadas normalmente na busca do Thunderbird.

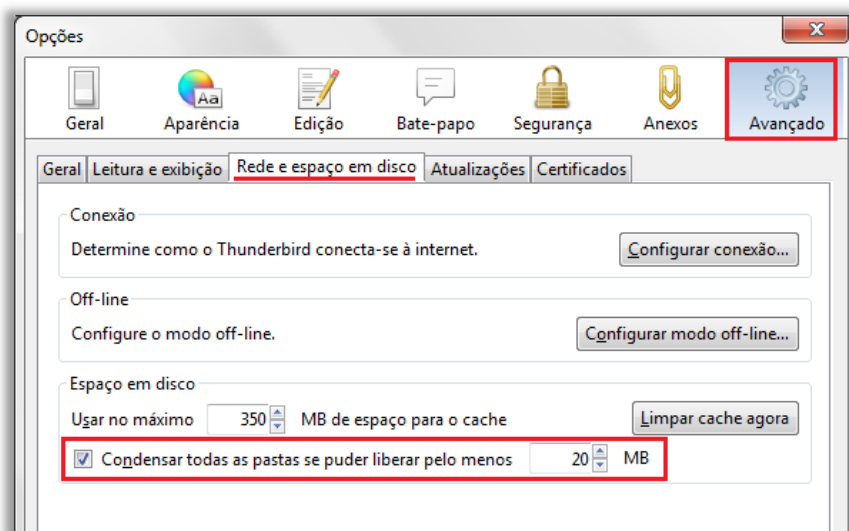
Basicamente, se você quer retirar uma mensagem da sua Caixa de Entrada, mas não quer apagá-la, você pode utilizar a Opção Arquivar. Dessa forma, a mensagem sai da Caixa de Entrada e vai para a pasta configurada no arquivamento (em geral, é a pasta **Todos os Arquivos**). É possível também arquivar uma mensagem sem retirá-la da Caixa de Entrada. Para tal, utiliza-se a Opção Copiar, informando a pasta para a qual se deseja copiar.

Por fim, é importante destacar que o Thunderbird possui recursos que permitem que uma pasta em disco seja compactada. Galera, lembrem-se que e-mails são armazenados localmente na sua máquina. Quanto mais mensagens adicionadas, maior é a pasta. No entanto, quando você exclui uma mensagem ou move de uma pasta para outra, **o arquivo no disco não fica automaticamente menor, porque a mensagem original é simplesmente marcada para exclusão e escondida.**

Ela não é removida até que a pasta seja compactada manual ou automaticamente – isso melhora temporariamente o desempenho em grandes pastas. Logo, a fim de recuperar espaço em disco e melhorar o desempenho do Thunderbird, pastas devem ser compactadas periodicamente. *Se eu uso IMAP ainda posso fazer isso, professor?* **Sim, porque o IMAP geralmente faz o download de uma certa quantidade de e-mails em uma cópia local em seu computador.**

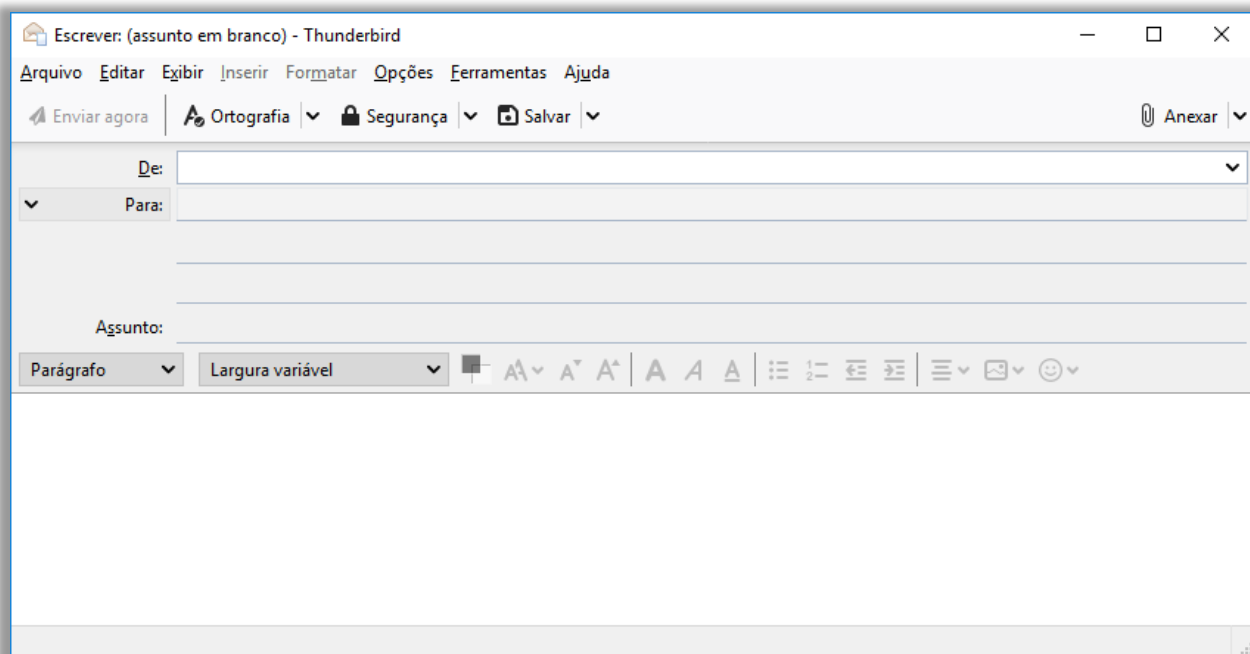
(CADE – 2014) O Mozilla Thunderbird possui recursos que permitem que uma pasta em disco seja compactada tanto de forma automática quanto de forma manual.

Comentários: ele realmente permite que uma pasta em disco seja compactada automaticamente ou manualmente (Correto).



Envio de E-Mail

INCIDÊNCIA EM PROVA: MÉDIA



Para criar um novo e-mail, basta clicar na Opção **Escrever Nova Mensagem** ou clicar no **Menu Arquivo > Nova Mensagem** – a janela apresentada acima aparecerá. Dessa forma, basta escolher o remetente e o destinatário, escrever o assunto e a mensagem, e enviar o e-mail. Tanto o texto digitado no título da mensagem quanto aquele digitado no corpo do e-mail terão a ortografia verificada – o segundo, inclusive, pode ser alterado por meio de *tags* HTML.

Como é, Diego? Galera, existe um modo de edição que permite realizar uma formatação do texto utilizando marcações da linguagem HTML. Na imagem acima, é possível formatar o texto de diversas formas, alterando fonte, cor, tamanho, etc. No entanto, o Thunderbird também permite que você faça tudo isso utilizando tags HTML – inclusive em assinaturas. Para tal, é necessário habilitar esse recurso no Mozilla Thunderbird.

(ANATEL – 2012) No Thunderbird 13, ou versão superior, é possível alterar o texto de um email mediante o uso das tags HTML.

Comentários: é realmente possível alterar o texto de um e-mail por meio da utilização de tags HTML (Correto).

O remetente pode enviar diversos arquivos anexados à mensagem, sendo que quase qualquer tipo de arquivo pode ser enviado por e-mail, incluindo vídeos, músicas, fotos e documentos. **No entanto, algumas restrições são colocadas em anexos baseadas em alguns critérios, tais como o tamanho e extensões de arquivos.** Esse segundo critério é importante para combater a proliferação de softwares maliciosos.



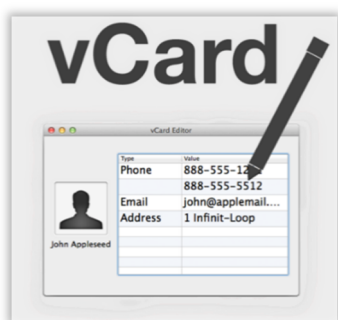
(TJ/AC – 2012) Como meio de combater a proliferação de vírus, o Mozilla Thunderbird 15 não admite que vídeos e músicas sejam anexados a emails. Caso o usuário necessite enviar esse tipo de arquivo deve primeiramente compactá-lo para então enviar o arquivo.

Comentários: é permitido anexar vídeos e músicas – não é necessário nenhum tipo de compactação por conta do combate a vírus (Errado).

E quanto ao primeiro critério? Muitos servidores de e-mail não aceitam mensagens com anexos de arquivos grandes. **A restrição de tamanho de arquivo varia dependendo da configuração do servidor de e-mail.** Enquanto você pode conseguir enviar uma mensagem com um anexo grande, o servidor de e-mail do destinatário pode recusar-se a aceitar uma mensagem com um anexo grande. Isto tudo foge ao controle do Thunderbird.

O Thunderbird FileLink resolve esse problema, fornecendo suporte para serviços de armazenamento on-line. Ele permite que você envie anexos a um serviço de armazenamento on-line, substituindo o anexo na mensagem por um link. O destinatário da mensagem clica no link para baixar o anexo. Como benefício adicional, enviar e receber arquivos grandes assim é muito mais rápido e tanto você quanto o destinatário economizarão espaço em disco.

Em suma, podemos dizer que o Thunderbird possui um recurso que permite que se faça upload de anexos a um serviço de armazenamento online e, em seguida, substitua o anexo na mensagem por um link – esse recurso se chama Filelink. Como benefícios adicionais, enviar e receber arquivos grandes é muito mais rápido e tanto você quanto o destinatário economizarão espaço em disco.



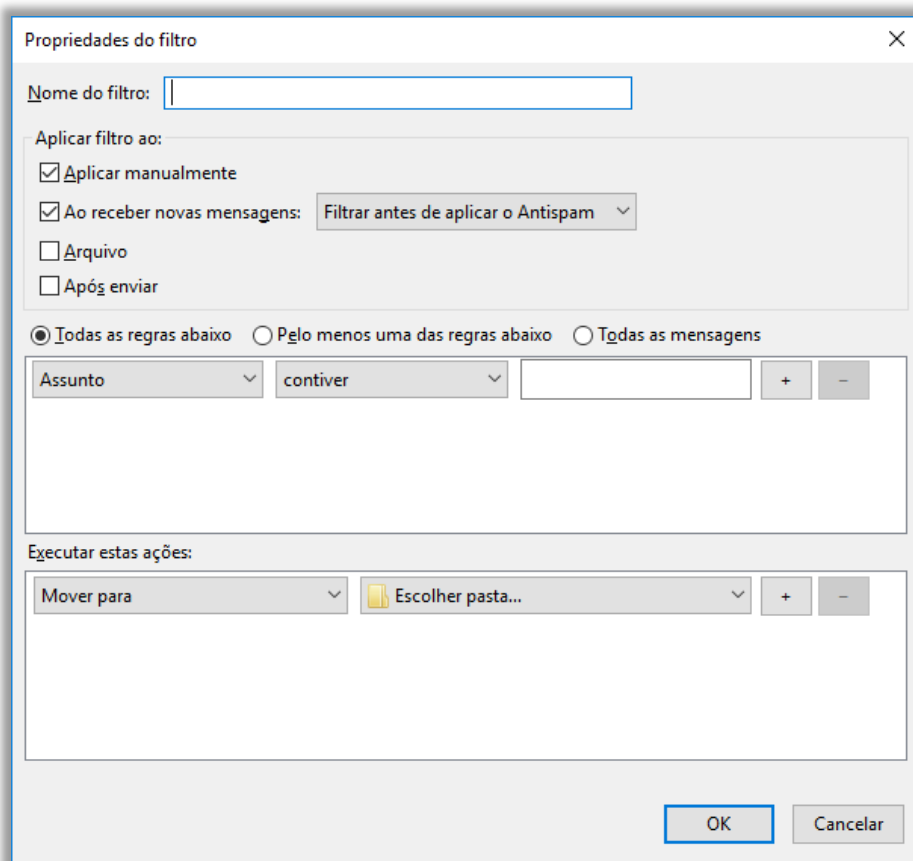
É importante ressaltar também que é possível enviar e-mail para pessoas individuais ou para uma lista de e-mails. E, por fim, o Mozilla Thunderbird possui um recurso de cartão de visitas digital chamado vCard. Ele possui diversas informações de contato (Nome, Endereço, Telefone, Site), imagens, logos e arquivos multimídia, informações geográficas e de fuso-horário – tudo isso em diversos idiomas e que pode ser anexado às mensagens. **Para configurá-lo, deve-se ir a Ferramentas > Configurar Contas > Editar Cartão.**

Os vCards normalmente são anexados na mensagem pelos seguintes motivos: eles permitem a quem recebe a mensagem rápida e confiavelmente adicionar seu contato na lista de endereços pessoais deles. **Além disso, eles lhe ajudam a minimizar sua assinatura, uma vez que todas suas informações de contato estão disponíveis no seu vCard (e por isso não precisam ser incluídas no final de cada mensagem).**

Organização por Filtros

INCIDÊNCIA EM PROVA: BAIXA

No Mozilla Thunderbird, os filtros são utilizados para organizar mensagens. Eles podem ser configurados para organizar mensagens automaticamente e conseguem mover mensagens para determinados arquivos, deletá-las, encaminhá-las para outros endereços de e-mail, entre outros (como regras). Por exemplo: para todo e-mail recebido, são aplicados filtros para que eles sejam movidos para a Caixa de Entrada. Vejam na imagem abaixo as opções para criação de filtros:



No Mozilla Thunderbird, o usuário pode criar filtros personalizados/customizados. *Como assim, professor?* **Por exemplo: ele pode criar um filtro (regra) para que mensagens indesejadas recebidas sejam excluídas automaticamente.** *Sabe aquele e-mail chato de alguma loja que você sempre recebe?* Você pode criar um filtro que automaticamente já o exclua ou o mova para a Pasta de Spam. *Interessante, não?*

Entre os critérios que podem ser utilizados na definição dos referidos filtros, inclui-se a origem da mensagem indesejada. *Como assim, professor?* O Thunderbird não tem uma opção para bloquear e-mails de pessoas ou domínios específicos. **No entanto, você pode usar filtros de mensagens para dispor automaticamente de mensagens indesejadas de um determinado remetente.** No entanto, você não pode impedir que um remetente te envie um e-mail.

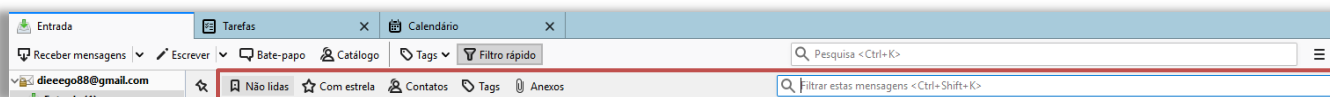


(FUB – 2014) O Mozilla Thunderbird permite que o usuário exclua automaticamente mensagens indesejadas por meio da utilização de filtros, ainda que não forneça a opção de bloquear emails de um domínio específico.

Comentários: ele realmente não oferece essa opção, mas permite que você utilize um filtro para essa exclusão (Correto).

(TCU – 2015) No Mozilla Thunderbird, o recurso Bloquear Usuário, disponível no menu Editar, tem a finalidade de criar um filtro para impedir o recebimento de mensagens indesejadas e também a de realizar o bloqueio daquelas pessoas que as enviem e que não façam parte da lista de contatos do usuário.

Comentários: esse recurso não existe e não é possível impedir o recebimento de mensagens indesejadas ou bloquear pessoas específicas (Errado).




No Mozilla Thunderbird, tem-se à disposição a barra de ferramentas de Filtro Rápido, em que – basta começar a digitar na caixa de pesquisa – que os resultados são apresentados instantaneamente. Essa barra pode ser utilizada, por exemplo, para mostrar apenas mensagens enviadas por um remetente específico, contendo mensagens com uma palavra específica, mensagens não lidas, com anexos, com estrela, com *tags* ou com contatos.

(PC/BA – 2018) O programa de correio eletrônico Mozilla Thunderbird oferece, na Barra de Filtragem, diversas opções para filtrar as mensagens da Caixa de Entrada. Na configuração padrão do Thunderbird, três das opções presentes nessa Barra de Filtragem têm as denominações de:

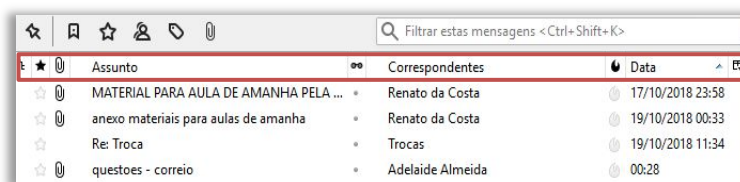
- a) Lidas, Contatos e Com imagem.
- b) Com imagem, XML e Lidas.
- c) Não lidas, Com estrela e Anexos.
- d) Anexos, Favoritas e Com estrela.
- e) Longas, Curtas e Tags.

Comentários: basta ver a imagem anterior: Não Lidas, Com estrela e Com Anexos (Letra C).





Além disso, existem diversos critérios para se ordenar e-mails, como data, prioridade, destinatário, tamanho, status, anexos, entre outros. Além disso, por meio da caixa de texto (Filtrar Mensagens) apresentada na imagem a seguir, é possível localizar mensagens de e-mail, pesquisando nos campos de remetente, destinatário, assunto e/ou texto da mensagem – filtrando o resultado apresentado.



É interessante mencionar também que essa caixa de diálogo oferece a opção de realizar pesquisas genéricas também na web a partir do próprio programa, além de procurar nos e-mails do usuário. Em geral, ele oferece opções de buscadores para realizar a pesquisa, como Google ou Bing. Ele abre uma nova janela ou aba no navegador padrão do usuário com a pesquisa sobre o termo pesquisado.

(SAP/SC – 2016) O nome do recurso do software de correio eletrônico Thunderbird que permite localizar e-mails, procurando nos campos de remetente, destinatários, assunto e/ou texto da mensagem, é:

- a) Pesquisar remetentes ou destinatários.
- b) Procurar.
- c) Filtrar.
- d) Localizar e-mails.
- e) Localizar e Substituir.

Comentários: o recurso que permite localizar e-mails por diversos parâmetros é o Filtrar (Letra C).

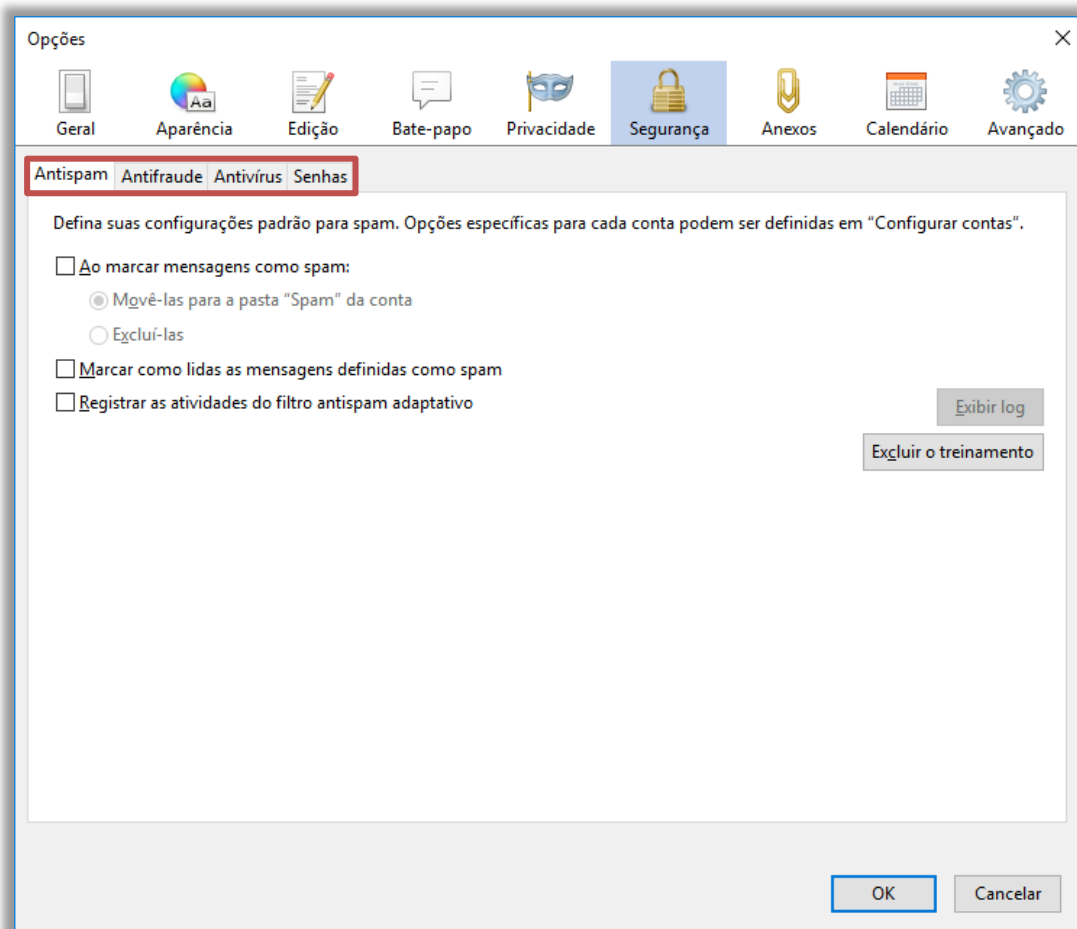
(TRE/RJ – 2012) O Thunderbird 13 permite a realização de pesquisa na web a partir do próprio programa. Um exemplo é a pesquisa por termos, presentes no conteúdo de um email.

Comentários: ele realmente permite realizar esse tipo de pesquisa na web partindo do próprio cliente de e-mail – inclusive de termos presentes no conteúdo de um e-mail (Correto).



Recursos de Segurança

INCIDÊNCIA EM PROVA: BAIXA



O Mozilla Thunderbird indica quando uma mensagem pode ser uma possível tentativa de golpe, que tenta enganar o usuário para induzi-lo a fornecer dados pessoais, por meio do recurso de segurança denominado **Proteção Anti-Phishing (Antifraude)**. Ele também oferece integração com softwares antivírus, facilitando a análise de novas mensagens antes que elas sejam armazenadas localmente e permitindo que o antivírus as coloque em quarentena.

(TRT2 – 2018) O Mozilla Thunderbird 2 indica quando uma mensagem pode ser uma possível tentativa de golpe, que tenta enganar o usuário para induzi-lo a fornecer dados pessoais, por meio do recurso de segurança denominado proteção:

- a) anti-cookies.
- b) anti-spam inteligente.
- c) anti-phishing.
- d) de imagens remotas.
- e) de privacidade.



Comentários: trata-se de um recurso de segurança denominado anti-phishing, que tenta identificar mensagens de phishing (em que um golpista tenta obter dados pessoais e financeiros de um usuário, pela utilização combinada de meios técnicos e engenharia social) para descartá-la sem que o usuário se prejudique (Letra C).

Observem na imagem anterior que ele também possibilita a implementação de Filtro Anti-spam adaptável, isto é, as regras dos filtros anti-spam podem ser adaptadas pelo usuário. Claro que é possível marcar uma mensagem como spam por meio do ícone ou selecionando o botão na barra de ferramentas. O Thunderbird oferece também recursos como assinaturas digitais, criptografia de mensagens, suporte a certificados e dispositivos de segurança.

Quando assina digitalmente uma mensagem, insere-se informação na mensagem que valida a identidade do emissor por meio de certificados digitais para assinar as mensagens.

(MTE – 2014) O Mozilla Thunderbird fornece, entre os recursos de segurança, a integração com software de antivírus.

Comentários: ele realmente permite a integração com softwares antivírus para, por exemplo, verificar conteúdo de anexos de correio eletrônico (Correta).

(MPE/RS – 2015) Na configuração do programa de Correio Eletrônico Mozilla Thunderbird no sistema operacional Microsoft Windows 7, para permitir que as mensagens enviadas sejam assinadas digitalmente deve ser especificado, na aba de configuração de segurança da conta, um certificado de:

- a) criptografia válida do emissor de mensagens.
- b) assinatura digital do emissor de mensagens.
- c) criptografia do servidor de leitura de mensagens (POP/IMAP).
- d) assinatura do servidor de envio de mensagens (SMTP).
- e) assinatura digital do destinatário das mensagens assinadas.

Comentários: para permitir que as mensagens enviadas sejam assinadas digitalmente deve ser especificado, na aba de configuração de segurança da conta, um certificado de assinatura digital do emissor de mensagens (Letra B).



Complementos

INCIDÊNCIA EM PROVA: BAIXA



Como já vimos, o Mozilla Thunderbird é bastante extensível, isto é, ele pode ser complementado com recursos extras de diversas maneiras diferentes. É possível inserir extensões, temas ou plugins no Gerenciador de Extensões – **que pode ser acessado em Ferramentas > Extensões**. Uma extensão muito popular é o *Lightning*, que se trata de um calendário integrado ao Thunderbird. *Entendido?*

(UFRJ – 2015) Assinale a alternativa que se refere ao meio pelo qual é possível que sejam adicionados novos recursos e funcionalidades, de acordo com as necessidades do usuário, no Mozilla Thunderbird.

- a) Controle de privacidade.
- b) Newsgroup.
- c) Extensões.
- d) Tags.
- e) RSS.

Comentários: o meio que permite adicionar novos recursos ou funcionalidades é o recurso de extensões (Letra C).



Principais Atalhos

INCIDÊNCIA EM PROVA: ALTA

DESCRIÇÃO	ATALHO
Novo e-mail	CTRL + M ou CTRL + N
Abre um e-mail (em uma nova aba)	CTRL + O
Fecha uma aba	CTRL + W
Edita um e-mail	CTRL + E
Imprime um e-mail	CTRL + P
Acessa a próxima mensagem não lida	N
Localizar na página	CTRL + F
Seleciona todas as mensagens	CTRL + A
Abre o catálogo de endereços	CTRL + SHIFT + B
Atualiza a caixa de e-mail selecionada	F5
Atualiza todas as caixas de e-mail selecionadas	SHIFT + F5

(SEDUC/RO – 2016) Um usuário do Mozilla Thunderbird acessou a pasta de Mensagens de Entrada configuradas para seu email. Após se posicionar na primeira mensagem do conjunto, ele deseja avançar para ver as próximas mensagens não lidas, mas quer fazer isso utilizando teclas de atalho. Para isso, a tecla de atalho para acessar as próximas mensagens não lidas é:

- a) F7 b) F6 c) F d) N e) R

Comentários: o atalho que permite acessar as próximas mensagens não lidas é o N (Letra D).

(AL/RR – 2018) Um usuário da versão mais atual do Mozilla Thunderbird em português, utilizando-se das funções de pesquisar e filtrar, deseja localizar um texto na mensagem atual. As teclas de atalho para essa operação são CTRL +

- a) A b) C c) F d) J

Comentários: o atalho que permite pesquisar e filtrar mensagens além de localizar um texto é o CTRL + F (Letra C).



QUESTÕES COMENTADAS – DIVERSAS BANCAS

1. (CESGRANRIO / BB – 2023) Uma situação que ocorre no dia a dia da utilização de correio eletrônico é uma pessoa A (emissor), após enviar uma mensagem X para uma outra pessoa B (destinatário), receber uma resposta automática que informa que a caixa de correio do destinatário está cheia. Isso significa que a(o):
- a) espaço ocupado por mensagens na caixa de correio do destinatário atingiu o limite autorizado.
 - b) quantidade de mensagens na caixa de correio do destinatário atingiu o limite autorizado.
 - c) quantidade de mensagens enviadas pelo emissor atingiu o limite autorizado.
 - d) quantidade máxima de mensagens que podem ser recebidas pelo destinatário naquele dia foi atingida.
 - e) espaço ocupado pela mensagem X é muito grande, e seu envio não foi autorizado pela infraestrutura do emissor.

Comentários:

Isso significa que o espaço ocupado por mensagens na caixa de correio do destinatário atingiu o limite autorizado. Quando a caixa de correio de um destinatário está cheia, significa que o espaço alocado para armazenar mensagens atingiu seu limite máximo. Isso pode impedir a entrega de novas mensagens até que o destinatário libere espaço excluindo mensagens antigas ou fazendo outras ações para liberar espaço de armazenamento.

As demais opções não são a causa típica de uma resposta automática informando que a caixa de correio do destinatário está cheia. É importante notar que as respostas automáticas de caixas de correio cheias variam, e a linguagem exata da mensagem pode depender da configuração do serviço de e-mail utilizado.

Gabarito: Letra A

2. (CESGRANRIO / BASA – 2022) A importante contribuição na evolução dos processos organizacionais, que o avanço da Tecnologia da Informação proporciona, acarreta, concomitantemente, a necessidade de um maior cuidado com questões referentes à segurança da informação. Evitar ataques aos sistemas de correio eletrônico é um dos objetivos dos especialistas em segurança. Um conhecido ataque que pode ser feito por e-mail é o spoofing. Como o usuário sinaliza ao Gmail que um determinado e-mail é suspeito de ser spoofing?



- a) Denunciando-o como spam.
- b) Gerenciando marcadores.
- c) Marcando-o como estrela.
- d) Movendo-o para a lixeira.
- e) Solicitando uma confirmação de leitura

Comentários:

(a) Correto. Denunciar um e-mail como spam é a maneira mais eficaz de informar ao Gmail que você suspeita que um e-mail pode ser uma tentativa de spoofing ou outra forma de e-mail fraudulento. Isso o ajuda a aprender e aprimorar o filtro de spam, além de remover o e-mail da caixa de entrada;

(b) Errado. Gerenciar marcadores no Gmail é uma forma de organizar e-mails, mas não tem relação direta com a denúncia de e-mails suspeitos de spoofing;

(c) Errado. Marcando um e-mail como estrela no Gmail serve para destacar e-mails importantes ou para leitura posterior, não estando relacionado à segurança ou à denúncia de spoofing;

(d) Errado. Movendo um e-mail para a lixeira simplesmente exclui o e-mail da caixa de entrada, mas não informa ao Gmail que o e-mail é suspeito de ser spoofing;

(e) Errado. Trata-se de uma funcionalidade usada para saber se o destinatário leu o e-mail enviado, mas não é uma ferramenta para denunciar ou identificar e-mails suspeitos de spoofing.

Gabarito: Letra A

3. (CESGRANRIO / CEF – 2021) O aplicativo de correio eletrônico pode ser configurado para enviar mensagens e acessar as caixas de mensagens que estão no servidor de correio. Um dos protocolos de comunicação mais utilizados para acessar as mensagens da caixa de entrada é o:

- a) SMTP
- b) IMAP
- c) SMB
- d) SSH
- e) RDP

Comentários:

(a) Errado. Ele é usado principalmente para enviar e-mails, não para acessar mensagens da caixa de entrada;

(b) Correto. Ele é usado para acessar e-mail em um servidor de correio, permitindo que os usuários vejam/manipulem suas mensagens como se estivessem armazenadas localmente;



- (c) Errado. SMB (Server Message Block) é um protocolo de rede para compartilhamento de arquivos, não está relacionado ao e-mail;
- (d) Errado. SSH (Secure Shell) é um protocolo usado para operações seguras de rede, como acesso remoto a servidores, mas não para acessar e-mails;
- (e) Errado. RDP (Remote Desktop Protocol) é um protocolo para conexões de área de trabalho remota, não está relacionado ao acesso de e-mail.

Gabarito: Letra B

4. (IBFC / MGS – 2022) Assinale a alternativa que preenche corretamente a lacuna. Em muitos aplicativos de Correios Eletrônicos aparece a abreviatura em Língua Portuguesa: "CCo". Ao utilizar desse recurso permite _____.

- a) que todos que recebam o e-mail, consigam ver o endereço de quem mais o recebeu
- b) encaminhar um e-mail para mais de uma pessoa, sem que ela saiba que a outra esteja recebendo a mesma mensagem
- c) acompanhar o e-mail, sabendo se o destinatário efetivamente recebeu a mensagem encaminhada
- d) que seja utilizado para apagar o e-mail encaminhado, depois que o emissário enviou por erro

Comentários:

- (a) Errado, o recurso que permite que todos vejam o endereço de quem receber é o PARA ou CC; (b) Correto, o CCO é a cópia oculta, ou seja, ele não é visível para os outros destinatários da mensagem; (c) Errado, para acompanhar a chegada de um e-mail é possível utilizar recibos de entrega; (d) Errado, não há como apagar um e-mail que já foi recebido.

Gabarito: Letra B

5. (REIS&REIS / PREFEITURA DE POTIM-SP – 2022) Vitória quer enviar um e-mail utilizando sua conta no Gmail, para um grupo de dez pessoas, de modo que nenhum membro do grupo possa descobrir quem são os demais membros. Uma solução prática para isso é:

- a) Cadastrar contatos imaginários com os e-mails de todos os destinatários.
- b) Colocar toda a lista de destinatários como Cc.
- c) Criptografar a lista de destinatários do e-mail.
- d) Colocar toda a lista de destinatários como Cco.

Comentários:

Para enviar um e-mail para dez destinatários diferentes sem que nenhum saiba o endereço dos outros, é necessário colocar os endereços dos destinatários como cópias ocultas (CCO).



Gabarito: Letra D

6. (AVANÇA SP / PREFEITURA DE LOUVEIRA-SP – 2022) “Refere-se à prática de enviar uma mesma mensagem a vários destinatários de tal maneira que eles não conheçam uns aos outros.” A prática citada no trecho acontece quando enviamos um e-mail:
- a) Com cópia oculta.
 - b) Em cópia acoplada.
 - c) Para um destinatário público.
 - d) Para vários destinatários.
 - e) Privado.

Comentários:

Trata de uma cópia oculta – também conhecida como CCO.

Gabarito: Letra A

7. (CESGRANRIO / Banco do Brasil – 2021) O envio e o recebimento de mensagens de correio eletrônico são atividades corriqueiras, tanto nas organizações quanto no dia a dia da grande maioria da população brasileira. No entanto, há situações em que as mensagens enviadas são devolvidas com um aviso de que não puderam ser entregues ao destinatário. Um dos motivos que justificam a não entrega de uma mensagem de correio eletrônico ao destinatário é porque:
- a) a estação de trabalho que o destinatário utiliza está desligada.
 - b) a caixa postal de correio eletrônico do destinatário atingiu algum limite predeterminado de tamanho, como por exemplo, em bytes.
 - c) o destinatário possui muitos endereços de correio eletrônico cadastrados no domínio internet.
 - d) o destinatário não estava utilizando a sua estação de trabalho no momento do recebimento da mensagem de correio eletrônico.
 - e) o destinatário estava utilizando muitos programas ativos na estação de trabalho no momento do recebimento da mensagem de correio eletrônico.

Comentários:

- (a) Errado. O estado da estação de trabalho do destinatário (ligada ou desligada) não influencia a entrega de e-mails;
- (b) Correto. Se a caixa de correio eletrônico do destinatário atingir o limite de tamanho, as mensagens subsequentes não poderão ser entregues, resultando em um erro de entrega;



- (c) Errado. Ter muitos endereços de e-mail cadastrados não é um motivo para a não entrega de e-mails, a menos que haja um erro específico no endereço usado;
- (d) Errado. A utilização ou não da estação de trabalho pelo destinatário no momento do recebimento não interfere na entrega do e-mail;
- (e) Errado. O uso de vários programas na estação de trabalho do destinatário não afeta a entrega de e-mails.

Gabarito: Letra B

8. (CESGRANRIO / Banco do Brasil – 2021) O serviço de correio eletrônico é uma ferramenta essencial para o trabalho do dia a dia dos colaboradores de uma empresa. Para garantir a segurança da comunicação do cliente de correio eletrônico com os servidores de correio eletrônico de entrada e de saída de mensagens, é importante configurar a utilização do padrão de segurança:

- a) TLS.
- b) SMTP.
- c) IMAP.
- d) POP₃.
- e) HTTP.

Comentários:

O protocolo do servidor de correio eletrônico de entrada é o POP₃ ou IMAP. Já o protocolo do servidor de correio eletrônico de saída é o SMTP. No entanto, a questão pergunta o que deve ser configurado como padrão de segurança para que eles garantam a segurança da comunicação do cliente de correio eletrônico. Nesse caso, trata-se do SSL (ou sua versão mais recente, TLS). Dessa forma, temos os protocolos: POP₃S, IMAPS e SMTPS.

Gabarito: Letra A

9. (IDIB / Ministério da Economia – 2021) Uma das primeiras aplicações utilizadas na Internet foi o e-mail. A troca de mensagens entre os usuários permite que sejam enviados os mais diversos tipos de arquivos em uma mensagem. Sobre o tema, assinale a alternativa correta:

- a) Um usuário de nome Pedro Pedrosa, funcionário da ACME Inc., pode possuir o seguinte e-mail: *www.pedro.pedrosa.br*.
- b) No Windows, o aplicativo de e-mails é o Internet Explorer.



- c) Cco (cópia carbono oculta) permite o envio de cópia de uma mensagem de correio eletrônico a múltiplos destinatários sem que um veja quem mais recebeu a mensagem.
- d) Os anexos em vídeo, enviados por e-mail, só podem ser compartilhados em forma de links.
- e) É possível desfazer o envio de uma mensagem por e-mail após 60 segundos do seu envio.

Comentários:

(a) Errado, é obrigatório ter o símbolo de arroba; (b) Errado, é o Microsoft Outlook – Internet Explorer é um navegador web; (c) Correto; (d) Errado, não existe essa limitação; (e) Errado, em regra, não existe essa limitação – apesar de poder existir em clientes de e-mail e webmails específicos.

Gabarito: Letra C

10. (IDIB / Ministério da Economia – 2021) Como a aplicação de e-mail é assíncrona, é possível escrever uma mensagem em um cliente de e-mail e armazená-la por um tempo até que se decida por enviá-la. Assinale a alternativa que apresenta corretamente a pasta onde esse tipo de conteúdo fica armazenado:

- a) Histórico
- b) Lixeira
- c) Favoritos
- d) Rascunhos
- e) Caixa de Entrada

Comentários:

Se ela foi escrita, mas ainda não foi enviada, então ela ficará armazenada em Rascunhos.

Gabarito: Letra D

11. (IDIB / CRF RJ – 2018) O Internet Message Access Protocol (IMAP) é um protocolo de gerenciamento de correio eletrônico que permite o recebimento de mensagens. Ele tem mais recursos que o protocolo POP3, que é um protocolo bastante utilizado por clientes para recebimento de emails. Com base nessas informações, marque a alternativa com a porta padrão do protocolo IMAP.

- a) 8080
- b) 22
- c) 80
- d) 143



Comentários:

Pessoal, infelizmente precisamos decorar essas portas. A porta do IMAP é a 143.

PROTOCOLO (CAMADA DE APLICAÇÃO)	PROTOCOLO (CAMADA DE TRANSPORTE)	NÚMERO DA PORTA
IMAP4	TCP	143

Gabarito: Letra D

12. (IDIB / CRF RJ – 2018) Determine o principal protocolo de envio de email eletrônico.

- a) FTP.
- b) SMTP.
- c) POP3.
- d) UDP.

Comentários:

Galera, o SMTP é o principal protocolo de envio de correio eletrônico (e-mail) através da rede. Da mesma forma que o POP e IMAP são protocolos responsáveis por recuperar e-mails de um Servidor de E-Mail, o SMTP é o protocolo responsável por enviar e-mails para um Servidor de E-Mail.

Lembrem-se do mnemônico: Sua Mensagem Está Partindo.

Gabarito: Letra B

13. (IDIB / CRF RJ – 2018) Considerando as medidas de segurança atuais de envio de anexo em um correio eletrônico como o da Google, marque a alternativa com um tipo de anexo não permitido para envio.

- a) Arquivos do tipo .exe.
- b) Arquivos do tipo .txt.
- c) Arquivos do tipo .doc.
- d) Arquivos do tipo .docx.

Comentários:

O email do Google não permite que sejam anexados pastas ou arquivos com as seguintes extensões: .pif., .bat, .chm, .cmd, .com, .cpl, .dmg, **.exe**, .jar, .lib, .msc, .scr, .sys, .vb, .vbs, etc.

Gabarito: Letra A



14. (IDIB / CRF RJ – 2018) Considerando a capacidade de envio de email de um correio eletrônico gratuito e online, como o gmail, marque a alternativa com o item que não pode ser anexado ao corpo do email pelo fato de seu tamanho ser inadequado.

- a) Documento de texto com 332KB.
- b) Documento PDF com 32KB.
- c) Documento de planilha eletrônica com 3MB.
- d) Documento de texto com 3GB.

Comentários:

Pessoal, o limite de capacidade do Gmail hoje é de 25MB. Assim, o único arquivo que não poderia ter sido anexado seria o com 3GB.

Gabarito: Letra D

15. (IBFC / PM-SE – 2018) Quanto aos principais e mais conhecidos protocolos específicos de e-mail, analise as afirmativas abaixo e assinale a alternativa correta:

- I - TCP
- II - POP
- III - SMTP

Estão corretas as afirmativas:

- a) I e II, apenas
- b) II e III, apenas
- c) I e III, apenas
- d) I, II e III estão corretas

Comentários:

No caso de Servidores de E-Mail, há três protocolos que podem ser usados: POP₃, SMTP e IMAP. O SMTP é o protocolo responsável pelo envio de correio eletrônico pela internet. Já o POP₃ é um protocolo criado como uma forma simplificada de receber, baixar e deletar mensagens de um Servidor de E-Mail.

Gabarito: Letra B

16. (ESAF / ANAC – 2018) A especificação do destinatário em Correio Eletrônico é um *string* alfanumérico da forma abaixo.



- a) parte-empresa@nome-usuário.
- b) máquina-local@máquina-destino.
- c) cliente-prioritário@login-empresa
- d) parte-local@servidor-cliente.
- e) parte-local@nome-domínio.

Comentários:

A opção correta é: parte-local@nome-domínio. Lembrem-se que um e-mail válido possui três partes, quais sejam: Nome do Recipiente, Símbolo de Arroba e Nome do Domínio. Observação: string alfanumérico é qualquer cadeia de caracteres que combine letras do alfabeto e números, isto é, o nome do recipiente e o nome do domínio permite letras ou números.

Gabarito: Letra E

17. (CESGRANRIO / Banco da Amazônia – 2018) Está sintaticamente correto o seguinte endereço de e-mail:

- a) vendas?Consultas.example.com.@.br
- b) vendas@consultas.example.com.br
- c) @vendas@consultas@example.com.br
- d) vendas.consultas.example.com.br
- e) vendas@online@consultas.example.com.br

Comentários:

(a) Errado. O endereço "vendas?Consultas.example.com.@.br" é inválido devido ao uso de caracteres inapropriados (? e @) e à estrutura incorreta;

(b) Correto. O endereço "vendas@consultas.example.com.br" segue a sintaxe correta de um endereço de e-mail, com um nome de usuário seguido do símbolo "@" e do domínio do e-mail;

(c) Errado. O endereço "@vendas@consultas@example.com.br" é inválido devido à presença de múltiplos caracteres "@" e à estrutura geral incorreta;

(d) Errado. O endereço "vendas.consultas.example.com.br" não possui o símbolo "@", que é essencial na estrutura de um endereço de e-mail válido;

(e) Errado. "vendas@online@consultas.example.com.br" é inválido devido à presença de múltiplos caracteres "@".

Gabarito: Letra B



18.(IDIB / CRO BA – 2017) Acerca do correio eletrônico na língua portuguesa - que é visualizado pela Internet, ou seja, um webmail, assim como o Gmail da Google, analise as afirmativas abaixo, marcando V para as verdadeiras e F para as falsas e, em seguida, assinale a sequência correta:

- () A Lixeira é a pasta que recebe os e-mails excluídos.
- () Na pasta Enviados fica armazenado os e-mails enviados aos destinatários.
- () A Entrada é a pasta onde o usuário recebe os e-mails.

- a) V – F – V
- b) V – V – V
- c) F – V – V
- d) V – V – F

Comentários:

Pessoal, questão bem tranquila! Todas as alternativas estão corretas.

Cuidado para não confundir a pasta Enviados com a Caixa de Saída, sendo que esta armazena os e-mails que não foram enviados por alguma razão.

Gabarito: Letra B

19.(INAZ do Pará / Pref. Rolim de Moura - 2017) O correio eletrônico continua sendo a principal forma de comunicação entre empresas por garantir a entrega das mensagens aos destinatários. Sobre este assunto, para enviar uma cópia oculta de um e-mail, qual a sigla do campo onde devemos adicionar o destinatário?

- a) OCC
- b) CC
- c) OC
- d) OCO
- e) CCO

Comentários:

Questão bem tranquila, pessoal. Basta se lembrar do próprio nome do instituto – Com Cópia Oculta. Logo, a alternativa correta é a letra E.

Gabarito: Letra E

20.(IBADE / PC AC - 2017) O correio eletrônico, também conhecido como e-mail, é um programa em que é possível realizar trocas de mensagens pela internet e se tornou uma alternativa muito usada no decorrer dos anos. Através dele é possível o envio e a troca de documentos, imagens



e áudios para qualquer pessoa que possua um endereço de correio eletrônico. Que nome se dá ao arquivo que é incluído em uma mensagem de e-mail?

- a) Anexo
- b) Atalho
- c) Cookie
- d) Browser
- e) JavaScript

Comentários:

Anexo é um recurso que permite que qualquer arquivo (documento, imagem, texto, vídeo, etc) enviado ao destinatário seja incorporado a uma mensagem de correio eletrônico. Um ou mais anexos, com diferentes formatos ou extensões, podem ser enviados na mensagem criptografados ou não, mas deve-se observar o tamanho limite total dos arquivos permitido pelo provedor de e-mail e tomar cuidado com arquivos executáveis, que podem conter softwares maliciosos (malwares).

Gabarito: Letra A

21. (IESES / Prefeitura de São José do Cerrito – 2017) Para encaminhar a cópia de uma mensagem eletrônica (e-mail) para um segundo destinatário, de forma a que o destinatário original da mensagem saiba da cópia enviada, o endereço eletrônico do segundo destinatário deve ser inserido no campo:

- a) Cco
- b) Cc
- c) Para
- d) Assunto

Comentários:

Se o destinatário original da mensagem sabe da cópia enviada, então o endereço do segundo destinatário deve ser colocado em cópia.

Gabarito: Letra B

22. (UFPEL / UFPEL / 2016) Considere as afirmativas a seguir:

- I) Um e-mail que é escrito em um computador com sistema operacional Ubuntu só poderá ser lido por destinatários que estiverem utilizando este mesmo sistema operacional em seus computadores.



II) Ao enviar um arquivo anexado por e-mail ele é removido automaticamente do computador do remetente.

III) Por segurança, é sempre aconselhável não clicar em links ou baixar arquivos recebidos por e-mail de remetentes desconhecidos.

IV) O campo assunto (subject) não é um campo obrigatório de ser preenchido ao enviar um e-mail.

Estão corretas,

- a) I, III e IV, apenas.
- b) III e IV, apenas.
- c) II e IV, apenas.
- d) I e III, apenas.
- e) II e III, apenas.

Comentários:

(I) Errado. O envio/recebimento de e-mails é independente do sistema operacional utilizado; (II) Errado. O arquivo em anexo é uma cópia do arquivo original, logo ele não é removido do computador do remetente; (III) Correto. Essa é uma recomendação de segurança bastante pertinente – não clicar em links ou baixar arquivos recebidos de remetentes que você desconhece; (IV) Correto. O campo Assunto realmente não é obrigatório.

Gabarito: Letra B

23. (INAZ do Pará / CRO RJ - 2016) Em virtude dos avanços tecnológicos, surgiram vários meios de comunicação no mundo todo. Marque a alternativa que representa **corretamente** a estrutura de um correio eletrônico.

- a) dominio@nome.com.br
- b) nome@dominio.com.br
- c) www.nome.dominio.com.br
- d) nome.dominio.com.br
- e) @nome.dominio.com.br

Comentários:

Galera, um e-mail válido possui três partes, quais sejam: Nome do Recipiente, Símbolo de Arroba e Nome do Domínio. Assim, a forma correta é: nome@dominio.com.br.

Gabarito: Letra B



24. (INAZ do Pará / CREFITO 12 - 2016) O correio eletrônico é muito utilizado para troca de e-mails. Caso venha utilizar o recurso CCo, o que acontece?

- a) O destinatário não identificará o endereço do remetente.
- b) O remetente não conseguirá transmitir o e-mail.
- c) O remetente não conseguirá retransmitir o e-mail.
- d) O destinatário não identificará o endereço que foi enviado pelo remetente.
- e) O destinatário identificará o endereço que foi enviado pelo remetente.

Comentários:

O CCo é o recurso de cópia oculta. Esse recurso é utilizado quando se deseja ocultar um destinatário dos demais. Em outras palavras, caso você envie um e-mail para um destinatário principal e adicione o endereço de e-mail de mais dez pessoas no campo de cópia oculta, cada uma dessas pessoas só conseguirá visualizar seu próprio endereço de e-mail e não saberá que existem mais nove pessoas também copiadas na mensagem. Dito isso, vamos aos comentários:

(a) Errado, o destinatário será capaz de identificar o endereço do remetente; (b) Errado, o remetente conseguirá transmitir o e-mail; (c) Errado, o remetente conseguirá retransmitir o e-mail sem problemas; (d) Errado, item extremamente mal redigido. *Endereço que foi enviado?* Isso não faz nenhum sentido! Além disso, o destinatário será capaz de identificar o remetente; (e) Correto, mas também mal escrito – o destinatário identificará o endereço do remetente.

Agora, adivinhem só: a banca considerou que o gabarito é a Letra D. Eu acho que a questão não tem gabarito, mas – se tivesse – deveria ser Letra E.

Gabarito: Letra D

25. (UFMT / Prefeitura de Rondonópolis – 2016) Os serviços de e-mail da Internet usam pastas para organizar as mensagens das contas de seus usuários. Estes serviços armazenam as mensagens transmitidas para outras pessoas na pasta

- a) Rascunhos.
- b) Enviados.
- c) Caixa de entrada.
- d) Spam.

Comentários:

Cuidado para não confundirem a Caixa de Saída e a Pasta Enviados ou Itens Enviados. A questão trata da Pasta Enviados ou Itens Enviados. Lembrando que a Caixa de Saída armazena as mensagens não enviadas.



26.(CESGRANRIO / ANP – 2016) Para prevenir que vírus se instalem nos computadores de seus usuários, o Gmail não permite que sejam enviados ou recebidos arquivos executáveis. Como consequência dessa política, dentre os arquivos listados abaixo, o único que poderia ser enviado por e-mail através do Gmail é:

- a) `arq_a.pif`
- b) `arq_b.exe`
- c) `arq_c.bat`
- d) `arq_d.jar`
- e) `arq_e.txt`

Comentários:

O Gmail **não** permite que sejam anexados algumas pastas ou arquivos com determinadas extensões, quais sejam: `.pif`, `.bat`, `.chm`, `.cmd`, `.com`, `.cpl`, `.dmg`, `.exe`, `.jar`, `.lib`, `.msc`, `.scr`, `.sys`, `.vb`, `.vbs`, etc. Assim, o único que poderia ser enviado seria o `.arq_e.txt`.

(a) Errado. Essa é a extensão de atalhos para comandos do sistema operacional DOS e não podem ser anexados no Gmail; (b) Errado. Essa é a extensão de arquivos executáveis (programas) e não podem ser anexados no Gmail; (c) Errado. Essa é a extensão de arquivos em lote que contém comandos do sistema operacional e não podem ser anexados no Gmail; (d) Errado. Essa é a extensão de arquivos compactados da linguagem Java e não podem ser anexados no Gmail; (e) Correto. Essa é a extensão padrão do editor de textos Bloco de Notas do Windows e não são executáveis, logo podem ser anexados a e-mails.

27.(QUADRIX / CFB – 2016) No Microsoft Outlook 2013 é possível criar um conjunto de regras para as mensagens que chegam, exceto:

- a) mover as mensagens recebidas de alguém para uma determinada pasta.
- b) excluir automaticamente mensagens com vírus.
- c) encaminhar todas as mensagens recebidas para outra conta de e-mail.
- d) tocar um som quando receber mensagens de e-mail de uma determinada pessoa.
- e) mover mensagens com uma palavra específica no assunto para uma determinada pasta.

Comentários:

(a) Errado, ele permite – sim – mover mensagens recebidas de alguém para uma determinada pasta; (b) Correto, ele não permite excluir automaticamente mensagens com vírus – ele sequer consegue verificar a existência de vírus; (c) Errado, ele realmente permite encaminhar todas as mensagens



recebidas para outra conta de e-mail; (d) Errado, ele permite tocar um som quando receber mensagens de e-mail de uma determinada pessoa; (e) Errado, ele permite mover mensagens com uma palavra específica no assunto para uma determinada pasta.

Gabarito: Letra B

28.(FEPESE / SAP/SC – 2016) Assinale a alternativa com a extensão que possibilita integrar a funcionalidade de calendário ao e-mail do Mozilla Thunderbird.

- a) Thunder
- b) Lightning
- c) Mozilla Events
- d) Calendar
- e) Phoenix

Comentários:

Essa extensão é chamada de Lightning. Ela é usada para organizar a agenda e eventos importantes em um calendário integrado ao e-mail do Thunderbird. Permite ainda gerenciar vários calendários, criar lista diária de tarefas, convidar amigos para eventos e se inscrever em calendários públicos.

Gabarito: Letra B

29.(QUADRIX / CRM/DF – 2015) No modo de exibição E-mail do Outlook 2016, as teclas de atalho CTRL + N servem para criar uma nova mensagem.

Comentários:

Perfeito... esse atalho permite criar uma nova mensagem no modo de exibição.

Gabarito: Correto

30.(CESGRANRIO / Banco do Brasil – 2015) O gerente de uma agência recebeu um e-mail, supostamente reenviado por um cliente, com o seguinte conteúdo

COMPRASRAPIDO - PROMOÇÃO

Prezado Amigo, você acaba de ser contemplado (a) na promoção Compra Premiada COMPRASRAPIDO e ganhou R\$ 1.000,00 (Mil Reais) em vale compras em qualquer estabelecimento que tenha as máquinas COMPRASRAPIDO.

Clique no botão abaixo e cadastre-se.



Cadastre-se

Qual deve ser a providência do gerente?

- a) Clicar no botão e candidatar-se ao prêmio.
- b) Contatar o cliente e perguntar do que se trata.
- c) Devolver o e-mail ao cliente, solicitando informações suplementares.
- d) Encaminhar o e-mail aos amigos, celebrando o fato e incentivando-os a participar da promoção.
- e) Contatar o órgão responsável pela segurança da informação, relatar o fato e perguntar como proceder.

Comentários:

(a) Errado, recomenda-se não clicar no botão para evitar futuros problemas; (b) Errado, recomenda-se não manter contato com o autor da mensagem; (c) Errado, recomenda-se não responder à mensagem ou manter contato com o autor da mensagem; (d) Errado, recomenda-se não encaminhar a mensagem para nenhum destinatário; (e) Correto, recomenda-se contatar a área de segurança da informação e solicitar instruções sobre como proceder.

Gabarito: Letra E

31. (AOCF / FUNDASUS – 2015) Acerca dos conceitos e fundamentos básicos da internet, a nomenclatura E-MAIL representa:

- a) Editor de Vídeo.
- b) Bloco de Notas.
- c) Planilha Eletrônica.
- d) Correio Eletrônico.
- e) Música Online.

Comentários:

E-Mail significa Electronic E-Mail, que pode ser traduzido como Correio Eletrônico.

Gabarito: Letra D

32. (FUNRIO / INSS – 2014) Analise as seguintes afirmações sobre os campos de destinatários de mensagens de um aplicativo de correio eletrônico:

- I. Para: é um campo obrigatório com um único endereço de e-mail do destinatário principal da mensagem.



II. Cc: é um campo opcional com uma lista de endereços de e-mail de destinatários para quem a mensagem será enviada como uma cópia.

III. Cco: é um campo opcional com uma lista de endereços de e-mail de destinatários que ficarão ocultos para os demais destinatários.

Quantas dessas afirmações estão corretas?

- a) Nenhuma delas está correta.
- b) Somente as duas primeiras estão corretas.
- c) Somente a primeira e a terceira estão corretas.
- d) Somente as duas últimas estão corretas
- e) Todas estão corretas.

Comentários:

(I) Errado, não há limite para a quantidade de destinatários e esse campo não é obrigatório – é possível enviar um e-mail somente com Cc ou CCo; (II) Correto, essa é justamente a definição de Cc. É o campo onde adicionamos os destinatários que vamos enviar os e-mails em cópia; (III) Correto, essa é justamente a definição de CCo, que é o campo onde adicionamos os destinatários que desejamos que fiquem ocultos para os demais.

Gabarito: Letra D

33. (CONSULPLAN / Prefeitura de Natividade – 2014) São algumas formas de endereçamento de correio eletrônico (e-mail):

- I. www.thiago.com.br
- II. http://www.thiago.com.br
- III. thiago@gmail.com
- IV. ftp://servidor.thiago.com.br
- V. thiago.silva@gmail.com

Estão corretas apenas as alternativas

- a) I e III.
- b) I e V.
- c) III e IV.
- d) III e V.

Comentários:

(I) Errado, falta o arroba e não tem www; (II) Errado, falta o arroba e não tem http://www; (III) Correto; (IV) Errado, falta o arroba e não tem ftp://; (V) Correto.



Gabarito: Letra D

34. (FUNCAB / PRODAM-AM – 2014) Sobre manipulação de mensagens em aplicativos de correio eletrônico, é correto afirmar que:

- a) somente mensagens lidas podem ser movidas para outras pastas.
- b) ao excluir uma mensagem, ela é removida definitivamente da Caixa de Correio Eletrônico.
- c) mensagens enviadas com sucesso são armazenadas na Caixa de Saída
- d) mensagens, quando recebidas, são armazenadas em sua Caixa de Entrada como não lidas.
- e) para se criar pastas em sua Caixa de Correio Eletrônico é preciso solicitar autorização do administrador de sistema.

Comentários:

(a) Errado. Não há nenhuma restrição quanto a isso! Tanto as mensagens lidas quanto as não lidas podem ser movidas para pastas; (b) Errado. As mensagens apagadas são armazenadas na pasta Itens Excluídos; (c) Errado. Cuidado para não confundir a Caixa de Saída com a pasta de Itens Enviados. As mensagens enviadas com sucesso vão para a pasta Itens Enviados; (d) Correto; (e) Errado. Não é necessária a autorização do administrador. A criação de pastas e subdivisões é livre ao usuário, dentro das permitidas no próprio sistema.

Gabarito: Letra D

35. (FUNCAB / PC-RO – 2014) Suponha que você tenha recebido em sua Caixa de Entrada a mensagem com o assunto "Re: Número Celular". Considerando a configuração padrão do correio eletrônico, a expressão "Re" indica que essa mensagem foi:

- a) criada.
- b) encaminhada.
- c) Polícia Civil.
- d) respondida.
- e) Guarda Municipal.

Comentários:

O prefixo *Re*: significa que a mensagem foi respondida. Já o prefixo *Enc* ou *Fw* refere-se ao Encaminhar.

Gabarito: Letra D

36. (CESGRANRIO / Banco do Brasil – 2014) Qual arquivo que, por questões de segurança, não pode ser enviado para terceiros através do Gmail diretamente anexado ao email?



- a) prog.exe
- b) relatorio.xlsx
- c) carta.docx
- d) foto.jpg
- e) incio.html

Comentários:

O Gmail **não** permite que sejam anexados algumas pastas ou arquivos com determinadas extensões, quais sejam: *.pif., .bat, .chm, .cmd, .com, .cpl, .dmg, .exe, .jar, .lib, .msc, .scr, .sys, .vb, .vbs, etc.* Assim, dentre as opções apresentadas a única que não pode ser anexada ao e-mail (Gmail) é o *.exe*.

Gabarito: Letra A

37. (CESGRANRIO / PETROBRAS – 2014) Uma funcionária deseja enviar, a partir de seu e-mail de trabalho, uma mensagem para seu chefe. No envio dessa mensagem, ela pretende disparar uma cópia para seu e-mail pessoal, mas sem que esse endereço particular seja revelado ao chefe. Para atingir esse objetivo, a funcionária pode usar, na composição da mensagem, o seguinte recurso:

- a) Anexo
- b) Antispam
- c) Deleção Espontânea
- d) Cópia Oculta (Cco)
- e) Responder a Todos

Comentários:

Se ela pretende disparar uma cópia para seu e-mail pessoal, mas sem que esse endereço particular seja revelado ao chefe, ela poderá utilizar o recurso de cópia oculta (Cco).

Gabarito: Letra D

38. (UFPEL / UFPEL / 2013) Os softwares de navegação e de correio eletrônico devem suportar o acesso a alguns protocolos de comunicação em rede. Tendo essa informação em mente, assinale V (verdadeiro) ou F (falso) em cada afirmativa.

- () O Outlook Express provê suporte ao protocolo SMTP.
- () O Google Chrome não suporta o protocolo HTTP.
- () O Internet Explorer e o Mozilla Firefox suportam o protocolo FTP.



A sequência correta é:

- a) V - F - V.
- b) F - F - V.
- c) F - V - V.
- d) V - V - F.
- e) F - V - F.

Comentários:

1. Verdadeiro, ele realmente fornece suporte ao SMTP;
2. Falso, Google Chrome suporta o HTTP;
3. Verdadeiro, ambos suportam FTP.

Gabarito: Letra A

39. (AOCF / Colégio Pedro II – 2013) Com relação a Spam no ambiente de internet, assinale a alternativa correta:

- a) São sistemas de gerenciamento de dados.
- b) É o processo de enviar arquivos de texto, vídeo ou imagens de um computador para um servidor remoto.
- c) Consiste em uma linguagem de marcação utilizada para produção de páginas na web.
- d) É um padrão baseado na linguagem XML que informa aos leitores as novidades dos sites do seu interesse.
- e) Uma mensagem eletrônica recebida, mas não solicitada pelo usuário.

Comentários:

Spam são mensagens eletrônicas (e-mails) não solicitadas e enviadas para um grande número de usuários – nenhum dos outros itens faz qualquer sentido.

Gabarito: Letra E

40. (QUADRIX / CRF-RS – 2013) No envio e recebimento de mensagens de correio eletrônico, seja por meio de programas específicos ou de webmails, é correto afirmar que:

- a) Só é possível enviar no máximo oito arquivos anexados por mensagem.
- b) O uso de programas antivírus só é necessário se usarmos webmails para receber as mensagens.
- c) O campo Assunto é de preenchimento obrigatório e nunca pode estar em branco no envio da mensagem.
- d) As mensagens podem ser enviadas com solicitação de confirmação de entrega.
- e) Não se pode preencher simultaneamente os campos CC e CCO.



Comentários:

(a) Errada, não há limite máximo para o número de arquivos anexados, mas para o tamanho dos arquivos, sendo que esse limite é determinado pelo provedor de e-mail; (b) Errado, isso não faz o menor sentido; (c) Errado, esse campo é de preenchimento facultativo; (d) Correto, é possível configurar solicitações de confirmação de entrega; (e) Errado, não existe nenhum impedimento quanto a isso. Pode-se inserir diversos destinatários simultaneamente, independentemente do campo em que são inseridos.

Gabarito: Letra D

41. (FUNDEP / CONDEMIG – 2013) Os e-mails não solicitados e enviados para um grande número de pessoas são chamados de:

- a) Backdoor.
- b) Vírus.
- c) Spam.
- d) Mala direta.

Comentários:

Essa é para não zerar! E-mail não solicitado enviado para muitas pessoas é spam!

Gabarito: Letra C

42. (CONSULPLAN / BANESTES – 2013) O e-mail é um recurso muito utilizado pelas empresas por proporcionar, de forma rápida e segura, a comunicação entre os colaboradores. Para que possa ocorrer a comunicação entre duas pessoas por intermédio deste recurso, é necessário que as pessoas possuam um endereço de e-mail. Considere os endereços de e-mail a seguir:

- 1º) joseaugusto@banestesseguros.com.br
- 2º) robertaleles@receita.gov.br
- 3º) embaixadaarg@embaixada.gov.ar

Acerca da estrutura de um endereço de e-mail, analise.

- I. No primeiro endereço, "joseaugusto" representa o nome do usuário.
- II. No primeiro endereço, "com" identifica que o endereço pertence a uma instituição educacional.
- III. No segundo endereço, "gov" identifica que o endereço pertence a uma instituição governamental.



IV. No terceiro endereço, "ar" identifica que o país desse endereço, no caso, pertence à Argentina.

V. Em todos os endereços, o símbolo "@" pode ser substituído sem maiores efeitos por "&".

Estão corretas apenas as afirmativas:

- a) I, II e III.
- b) I, IV e V.
- c) I, III e IV.
- d) II, III e IV.
- e) II, III, IV e V.

Comentários:

(I) Correto, também pode ser chamado de Nome do Recipiente; (II) Errado, o .com representa instituições comerciais. Para instituições educacionais o correto seria .edu; (III) Correto, o gov representa instituições governamentais; (IV) Correto, .ar corresponde à Argentina; (V) Errado, o símbolo do arroba (@) não pode ser substituído.

Gabarito: Letra C

43.(COVEST-COPSET / UFPE – 2013) Para se enviar com sucesso uma mensagem de correio eletrônico, alguns campos devem ser preenchidos. É de preenchimento obrigatório:

- a) apenas o e-mail do destinatário.
- b) apenas o assunto e o e-mail do destinatário.
- c) o assunto, o corpo da mensagem não vazio, e o e-mail do destinatário.
- d) apenas o corpo da mensagem não vazio e o e-mail do destinatário.
- e) apenas o campo CC e o e-mail do destinatário.

Comentários:

Somente o e-mail do destinatário é obrigatório, não sendo possível enviar qualquer mensagem sem o preenchimento desse campo. No entanto, o destinatário pode estar no campo Para, Cc ou Cco – Assunto e Corpo são facultativos.

Gabarito: Letra A

44.(ESPP / MPE-PR – 2013) Identifique quais itens abaixo que são tipicamente utilizados em aplicativos de Correio Eletrônico:

- (1) E-mails Enviados
- (2) Lixeira



- (3) Caixa de Entrada
- (4) Rascunho
- (5) Caixa de Saída

- a) somente os itens 1, 2, 3 e 4.
- b) somente os itens 2, 3, 4 e 5.
- c) somente os itens 1, 3, 4 e 5.
- d) somente os itens 1, 2, 3 e 5.
- e) todos os itens: 1, 2, 3, 4 e 5.

Comentários:

Essa é tranquila, pessoal! Todos os itens fazem parte da utilização do Correio Eletrônico (considerando Lixeira como Itens Excluídos).

Gabarito: Letra E

45. (CESGRANRIO / IBGE – 2013) Os softwares usados para envio de e-mails disponibilizam um campo intitulado Cco, que pode ser preenchido pelo usuário durante a criação de uma mensagem. Esse campo é usado para:

- a) informar a localização de um arquivo cujo conteúdo será anexado ao corpo da mensagem que será enviada
- b) informar que o endereço de e-mail do remetente não deve ser exibido para os destinatários da mensagem.
- c) informar a caixa de correio na qual a mensagem deverá ser armazenada após ser enviada.
- d) inserir um convite aos destinatários da mensagem.
- e) enviar uma mensagem para diversos destinatários sem que eles tomem conhecimento dos endereços de e-mail dos outros destinatários incluídos no campo.

Comentários:

Pessoal, a função do Cco serve para omitir dos destinatários a existência dos demais. Ele é um recurso que tem como objetivo ocultar os destinatários em cópia, isto é, caso você envie um e-mail para um destinatário principal e adicione o endereço de e-mail de mais dez pessoas no campo de cópia oculta, cada pessoa dessas pessoas só conseguirá visualizar seu próprio endereço de e-mail e não saberá que existem mais nove pessoas também copiadas na mensagem.

Gabarito: Letra E



46.(UFPEL / UFPEL / 2012) São exemplos de “comunicador instantâneo” e “cliente de e-mail”, respectivamente:

- a) MSN e Google Talk.
- b) MSN e Skype.
- c) Evolution e Pegasus.
- d) aMSN e OutLook.
- e) Google Talk e Microsoft Access.

Comentários:

MSN: comunicador instantâneo; Google Talk: comunicador instantâneo; Skype: comunicador instantâneo; Evolution: desconheço essa aplicação; Pegasus: trata-se de um spyware; **MSN: comunicador instantâneo; Outlook: cliente de e-mail;** Microsoft Access: Banco de Dados.

Gabarito: Letra D

47.(OBJETIVA / EPCT - 2012) A comunicação por e-mail tornou-se, nos últimos anos, um dos canais mais utilizados tanto por profissionais quanto por particulares. Qual das seguintes alternativas expressa, em uma visão macro, os componentes necessários para que um serviço de e-mail funcione?

- a) Endereço de e-mail, sistema operacional Linux, sistema de arquivos e banco de dados.
- b) Serviço de e-mail baseado na web, notebook e conexão com a internet.
- c) Microsoft Word, Microsoft Outlook e Microsoft Excel.
- d) Conexão com a internet, programa de e-mail ou serviço de e-mail baseado na web e um Endereço de e-mail.

Comentários:

(a) Errado! Não é necessário sistema operacional Linux, sistemas de arquivos ou banco de dados; (b) Errado! Não é necessário um notebook nem um serviço de e-mail baseado na web, pode ser um programa de e-mail; (c) Errado! Não é necessário nenhum dos três; (d) Correto, é necessária uma conexão com a internet, um programa de e-mail ou serviço de e-mail baseado na web (webmail) e um endereço de e-mail.

Gabarito: Letra D

48.(SOUZÂNDRADE / EMAP – 2012) Levando em consideração conceitos sobre internet e email, analise os itens abaixo.



- I. Campo de email utilizado para enviar uma cópia do email, sem que os outros destinatários saibam.
- II. Programa ou recurso utilizado para abrir emails em um navegador.
- III. Protocolo utilizado para enviar emails.

As informações acima referem-se, respectivamente,

- a) Cc, Navegador e HTTPS.
- b) Cco, Webmail e SMTP.
- c) Cc, Navegador e SMTP.
- d) Cc, Webmail e SMTP.
- e) Cco, Webmail, e HTTPS.

Comentários:

(I) A alternativa refere-se ao Cco, isto é, Com Cópia Oculta. Essa funcionalidade é utilizada quando se deseja enviar um e-mail a um destinatário sem que os outros tenham conhecimento;

(II) A alternativa refere-se ao WebMail. Essa aplicação é uma interface de e-mail que roda em um navegador para permitir a leitura e escrita de e-mails;

(III) O protocolo utilizado para enviar e-mails é o SMTP. Lembrem-se do mnemônico: **S**ua **M**ensagem **T**á **P**artindo (SMTP).

Gabarito: Letra B

49.(ESAF / Ministério da Fazenda – 2012) O Correio Eletrônico é um método que permite compor, enviar e receber mensagens através de sistemas eletrônicos de comunicação. O termo e-mail é aplicado aos sistemas que utilizam a Internet e são baseados no protocolo:

- a) SNMP.
- b) SMTP.
- c) Web.
- d) HTTP.
- e) HTTPS.

Comentários:

O termo e-mail é aplicado aos sistemas que utilizam a Internet e são baseados no protocolo SMTP, POP e IMAP. Muitas pessoas ficam em dúvida por conta do HTTP e HTTPS. No entanto, HTTP é primariamente utilizado para serviços de páginas web e, não, para serviços de e-mail. Se o examinador estivesse tratando especificamente de webmail, seriam válidos como resposta os protocolos HTTP/HTTPS.



Gabarito: Letra B

50. (CESGRANRIO / TRANSPETRO – 2012) Um usuário pode enviar um arquivo anexado a uma mensagem de e-mail desde que esse arquivo, entre outras restrições, não ultrapasse o tamanho limite estipulado pela(o).

- a) conexão da internet
- b) estrutura do arquivo
- c) receptor da mensagem
- d) sistema operacional do usuário
- e) provedor de e-mail utilizado pelo usuário

Comentários:

Quem estipula o tamanho limite de um anexo de e-mail é quem está provendo a ferramenta de e-mail utilizada pelo usuário: provedor de e-mail. O Gmail, por exemplo, limita em 25 Megabytes como tamanho máximo para anexo.

Gabarito: Letra E

51. (CESGRANRIO / PETROBRAS – 2012) Bruno enviou um email com o seguinte cabeçalho:

TO: Carlos <carlos@email.com>
CC: Dalila <dalila@email.com>
BCC: Ana <ana@email.com>, Edson <edson@email.com>
FROM: Bruno <bruno@email.com>

Se Dalila (dalila@email.com) responder a esse e-mail para todas as pessoas que puder identificar no cabeçalho da mensagem que recebeu, para quem será enviada a resposta de Dalila?

- a) somente para Bruno
- b) somente para Bruno e Carlos
- c) somente para Bruno, Ana e Edson
- d) somente para Carlos, Ana e Edson
- e) para Bruno, Carlos, Ana e Edson

Comentários:

Quando um destinatário responde a um e-mail, o programa de e-mail geralmente inclui o remetente original (De:) e todos os destinatários nos campos Para: e Cc: no cabeçalho da resposta.



No entanto, os destinatários no campo Cco: (cópia oculta) não são visíveis para outros destinatários e, portanto, não são incluídos automaticamente nas respostas.

Neste caso, Dalila pode ver os endereços de Bruno (De:), Carlos (Para:) e o próprio endereço dela (Cc:). Ela não tem conhecimento dos destinatários Cco: (Ana e Edson) apenas olhando para o cabeçalho do e-mail que recebeu. Assim, se Dalila responder a todos que ela pode identificar no cabeçalho da mensagem, a resposta será enviada para:

- Bruno, que é o remetente original;
- Carlos, que é outro destinatário no campo para:

Os destinatários em cópia oculta (Ana e Edson) não serão incluídos na resposta de Dalila, visto que ela não tem conhecimento deles.

Gabarito: Letra B

52. (CESGRANRIO / PETROBRAS – 2012) A vantagem de usar o protocolo IMAP em lugar do protocolo POP 3 está no fato de o uso desse último obrigar o usuário a estar ligado à Internet para ler os e-mails a ele dirigidos.

PORQUE

Com o uso do protocolo IMAP, as mensagens são apagadas do servidor, automaticamente, logo após a abertura do e-mail.

Analisando-se as afirmações acima, conclui-se que:

- a) as duas afirmações são verdadeiras, e a segunda justifica a primeira.
- b) as duas afirmações são verdadeiras, e a segunda não justifica a primeira.
- c) a primeira afirmação é verdadeira, e a segunda é falsa.
- d) a primeira afirmação é falsa, e a segunda é verdadeira.
- e) as duas afirmações são falsas.

Comentários:

As duas afirmações são falsas. A primeira sentença está errada porque o POP3 é um protocolo que pode operar offline, ou seja, ele não obriga o usuário a estar conectado à internet para ler os e-mails. A segunda sentença está errada porque o IMAP é um protocolo que opera online (e offline) realizando o sincronismo das mensagens e não apaga necessariamente as mensagens do servidor após a abertura do e-mail.

Gabarito: Letra E



53. (CONSULPLAN / CM-SAG – 2011) Sobre a utilização de aplicativos gerenciadores de correio eletrônico, marque a alternativa correta:

- a) No aplicativo gerenciador de correio eletrônico Microsoft Outlook versão 2003/2007 (configuração padrão), a pasta “Caixa de saída” tem a função de armazenar definitivamente todas as mensagens enviadas pelo usuário.
- b) O programa Microsoft Publisher 2007 é um gerenciador de correio específico, componente da instalação padrão do Sistema Operacional Windows XP.
- c) Na opção de endereçamento de mensagens “CC...” (Com cópia), uma cópia da mensagem é enviada para um ou mais destinatários e os seus nomes não ficam visíveis para outros destinatários da mensagem.
- d) nome.provedor.com.br é um exemplo válido de formato de endereço eletrônico.
- e) Uma mensagem de correio eletrônico pode ser enviada para vários destinatários, basta utilizar como separador dos endereços, ponto e vírgula (;) no campo de preenchimento de endereços “Para:”.

Comentários:

(a) Errado. A Caixa de Saída tem função de armazenar temporariamente mensagens pendentes de envio – isso vale para todas as versões; (b) Errado. Esse software é utilizado para diagramação eletrônica de textos, gráficos, etc; (c) Errado. Elas ficam visíveis, sim – para não ficarem visíveis, deve-se utilizar a opção CCO; (d) Errado. Esse endereço não tem arroba, portanto não é um endereço válido; (e) Correto. Basta utilizar um separador no campo Para:

Gabarito: Letra E

54. (CESGRANRIO / PETROBRAS – 2011) Um navegador é um software de computador que possibilita a visualização de páginas na Internet. Considere os softwares abaixo.

- I – Google Chrome
- II – Windows Explorer
- III – Skype
- IV – Mozilla Firefox
- V – Mozilla Thunderbird

São navegadores APENAS os softwares:

- a) I e IV.
- b) II e III.



- c) I, II e IV.
- d) I, III e V.
- e) II, IV e V.

Comentários:

(I) Correto; (II) Errado, é um gerenciador de pastas; (III) Errado, é um software de videoconferência; (IV) Correto; (V) Errado, é um cliente de e-mail.

Gabarito: Letra A

55. (CESGRANRIO / PETROBRAS – 2010) Os provedores de Internet disponibilizam a seus usuários um serviço de correio eletrônico para envio e recebimento de mensagens, que podem conter anexos como arquivos de fotos, documentos, programas de apresentação e muitos outros tipos de arquivos. Quando um usuário anexa um arquivo à mensagem que ele vai enviar, o destinatário da mensagem, para visualizar o conteúdo desse arquivo ao recebê-lo, precisará executar um procedimento denominado:

- a) download.
- b) sendmail.
- c) upload.
- d) file transfer.
- e) message transfer.

Comentários:

Para que ele possa visualizar o arquivo recebido em anexo, ele precisará realizar um download (isto é, transferir de uma máquina remota para a máquina local).

Gabarito: Letra A

56. (CESGRANRIO / IBGE – 2009) Paulo deseja enviar uma mensagem de correio eletrônico para José e Matheus. Junto à mensagem, deverá seguir um arquivo xlsx do Excel 2007. Além disso, Paulo não quer que José saiba que ele (Paulo) enviou a mensagem para Matheus. Para atender às suas necessidades, Paulo deve:

- a) inserir o arquivo xlsx no campo “assunto”, colocar o endereço de José no campo “para” e o de Matheus, no campo “Cc”.
- b) inserir o arquivo xlsx no campo “assunto”, colocar o endereço de José no campo “Cc” e o de Matheus, no campo “para”.



c) anexar o arquivo xlsx à mensagem, colocar o endereço de José no campo “para” e o de Matheus, no campo “Cc”.

d) anexar o arquivo xlsx à mensagem, colocar o endereço de José no campo “para” e o de Matheus, no campo “Cco”.

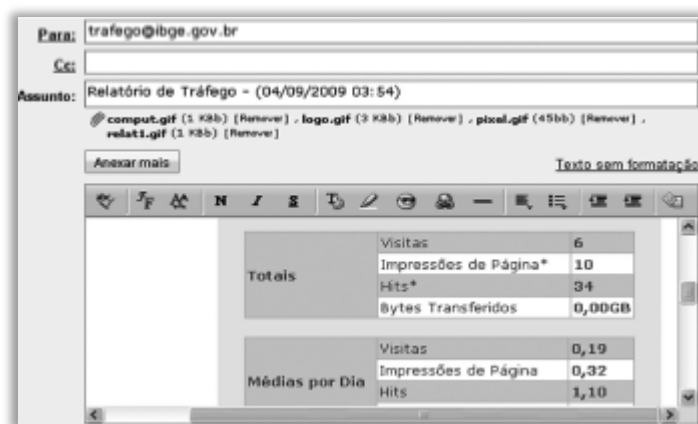
e) anexar o arquivo xlsx à mensagem, colocar o endereço de José no campo “Cco” e o de Matheus, no campo “Cc”.

Comentários:

Para enviar uma mensagem de e-mail para José e Matheus com um arquivo .xlsx da forma como apresenta o enunciado, Paulo deverá anexar o arquivo .xlsx à mensagem, colocar o endereço de José no campo “para” e o de Matheus, no campo “Cco”.

Gabarito: Letra D

57. (CESGRANRIO / IBGE – 2009) Com base na figura abaixo, analise as afirmativas seguintes.



Com base na figura acima, analise as afirmativas seguintes.

I – O remetente do e-mail é identificado por trafego@ibge.gov.br.

II – O corpo do e-mail possui texto sem formatação.

III – Os arquivos comput.gif, logo.gif, pixel.gif e relat1.gif são imagens anexas ao e-mail.

Está(ão) correta(s) APENAS a(s) afirmativa(s):

- a) I.
- b) II.
- c) III.
- d) I e II.
- e) II e III.



Comentários:

Com base na imagem, o remetente do e-mail não é trafego@ibge.gov.br – este é para quem o e-mail será enviado (destinatário). O corpo do e-mail possui texto formatado e os arquivos comput.gif, logo.gif, pixel.gif e relat1.gif são imagens anexas ao e-mail.

Gabarito: Letra C

58.(CESGRANRIO / IBGE – 2009) Na Internet, e-mail é um recurso que permite ao usuário:

- a) criar gráficos interativos.
- b) criar senhas criptografadas.
- c) executar serviços ocultos.
- d) navegar por páginas internacionais.
- e) receber e enviar mensagens eletronicamente.

Comentários:

E-mail é um recurso que permite receber e enviar mensagens eletronicamente.

Gabarito: Letra E

59.(CESGRANRIO / TERMOMACAÉ – 2009) Uma das vantagens das ferramentas de Webmail como o GMail é a possibilidade de:

- a) armazenar todas as mensagens no computador pessoal do usuário da ferramenta, garantindo a segurança das informações.
- b) reduzir a propagação de vírus na Internet, uma vez que estas ferramentas somente permitem o envio e recebimento de mensagens que não apresentam arquivos anexados.
- c) exigir que o usuário utilize sempre o mesmo computador para ler e enviar suas mensagens.
- d) permitir que o usuário, uma vez conectado à Internet, utilize o seu navegador para acessar a ferramenta e, então, enviar e receber mensagens.
- e) dispensar o uso de senha para utilizar a ferramenta, solicitando ao usuário somente o seu login.

Comentários:



(a) Errado, webmails não são capazes de armazenar mensagens localmente; (b) Errado, elas permitem o envio de anexos e são suscetíveis à propagação de vírus na internet; (c) Errado, ele pode acessar as mensagens de qualquer dispositivo com acesso à internet, visto que as mensagens estão localizadas no servidor; (d) Correto; (e) Errado, ele não dispensa o uso de senha.

Gabarito: Letra D

60.(UFPEL / UFPEL / 2008) Pode-se verificar se um e-mail foi efetivamente enviado clicando em:

- a) Caixa de Entrada.
- b) Lixo Eletrônico.
- c) Tarefas realizadas.
- d) Itens Enviados.
- e) Rascunhos.

Comentários:

Para verificar se um e-mail foi efetivamente enviado, basta clicar em Itens Enviados.

Gabarito: Letra D

61.(CESGRANRIO / CEF – 2008) Considere um endereço eletrônico de destino abcd@efgh.com. Acerca do formato dos endereços eletrônicos utilizados na Internet, tem-se que:

- a) "abcd" é uma identificação única de usuário na Word Wide Web e "efgh.com" identifica a caixa postal do destinatário.
- b) "abcd" identifica a caixa postal do destinatário e "efgh.com" identifica o domínio ao qual o destinatário pertence.
- c) "abcd" identifica o domínio ao qual o destinatário pertence e "efgh.com" identifica a caixa postal do destinatário.
- d) "abcd" identifica o domínio ao qual o destinatário pertence e "efgh.com" é uma identificação única do usuário "@" da Word Wide Web.
- e) é impossível existir um endereço eletrônico como esse por não possuir em seu formato a identificação de país (após o ".com").

Comentários:



(a) Errado, não é único – pode se repetir em outros endereços; (b) Correto, é realmente o nome usuário ou caixa postal e o restante identifica o domínio do destinatário; (c) Errado, a questão inverteu os conceitos; (d) Errado, não é o domínio e também não é uma identificação única do usuário; (e) Errado, é possível sim – a ausência da identificação do país não invalida um endereço de e-mail.

Gabarito: Letra B

62. (CESGRANRIO / ANP – 2008) A vantagem de se utilizar um serviço de webmail em relação ao uso de ferramentas locais para gerenciamento de e-mails é a possibilidade de acessar e-mails em:

- a) máquinas que possuam acesso à Internet e navegador HTML instalado.
- b) máquinas que possuam acesso à Internet e uma ferramenta de e-mail, como Microsoft Outlook Express, instalada.
- c) máquinas que possuam configuração necessária para acessar os servidores SMTP e POP3
- d) máquinas sem nenhum software instalado.
- e) qualquer máquina, independente do servidor de e-mail estar funcionando.

Comentários:

(a) Correto; (b) Errado, não é necessário ter ferramentas de cliente de e-mail; (c) Errado, não é necessário realizar configurações de servidores; (d) Errado, é necessário ter um navegador web instalado; (e) Errado, é necessário que o servidor de e-mail esteja funcionando para acessar as mensagens de e-mail.

Gabarito: Letra A

63. (CESGRANRIO / CAPES – 2008) Luiz enviou um e-mail para Ana, com cópia para Beatriz e cópia oculta para Cristina. Luiz não enviou o e-mail para ninguém mais e nem utilizou endereço de lista de e-mails. Quantos endereços de e-mail de destinatários (incluindo os campos to, cc e bcc) existem, respectivamente, no e-mail criado por Luiz e no visualizado por Ana?

- a) 2 e 1.
- b) 2 e 2.
- c) 2 e 3.
- d) 3 e 1.
- e) 3 e 2.

Comentários:

De: Luiz
Para: Ana



Cc: Beatriz
Bcc: Cristina

No e-mail criado por Luiz, existem 3 (três) destinatários (Ana, Beatriz e Cristina); no e-mail visualizado por Ana, existem 2 (dois) destinatários (Ana e Beatriz). Cristina não é visualizada por Ana porque está em cópia oculta no e-mail original.

Gabarito: Letra E

64. (CESGRANRIO / IBGE – 2006) Marque a opção que apresenta um endereço de e-mail:

- a) 200.255.94.197
- b) provedor.com:fulano.pobox
- c) fulano@provedor.com.br
- d) www.provedor.com.br
- e) www.fulano#provedor.com.br!

Comentários:

(a) Errado, isso é um endereço IP; (b) Errado, falta o símbolo de arroba; (c) Correto; (d) Errado, falta o símbolo de arroba; (e) Errado, falta o símbolo de arroba e há caracteres proibidos.

Gabarito: Letra C

65. (CESGRANRIO / IBGE – 2006) Suponha que um e-mail será enviado para os seguintes destinatários válidos:

Destinatários	
Para ->	João Carlos
Cc ->	Marina Pires
Cco ->	Sandra Lima

De acordo com as informações acima, pode-se afirmar corretamente que:

- a) o e-mail será enviado para todos os contatos de Sandra.
- b) a cópia oculta do e-mail será direcionada a Marina.
- c) somente João Carlos receberá o e-mail.
- d) João Carlos receberá o e-mail somente quando Marina o ler.
- e) Sandra receberá o e-mail sem que João Carlos e Marina saibam.

Comentários:



(a) Errado, será enviado apenas para João, Marina e Sandra; (b) Errado, será direcionada a Sandra; (c) Errado, João, Marina e Sandra receberão o e-mail; (d) Errado, João Carlos receberá o e-mail independentemente de Marina o ler; (e) Correto, Sandra receberá o e-mail sem que João e Marina saibam porque ela está em cópia oculta.

Gabarito: Letra E

66. (CESGRANRIO / IBGE – 2006) O protocolo utilizado no correio eletrônico para o envio de mensagens na Internet é:

- a) MAILP
- b) SMTP
- c) UDP
- d) POP
- e) FTP

Comentários:

(a) Errado, esse protocolo não existe; (b) Correto, esse é o protocolo padrão de envio de e-mail; (c) Errado, esse é o protocolo de transporte de dados não confiável; (d) Errado, esse é o protocolo para recebimento de e-mail; (e) Errado, esse é o protocolo de transferência de arquivos.

Gabarito: Letra B



QUESTÕES COMENTADAS – MICROSOFT OUTLOOK

1. (CESPE / PM-SC – 2023) Para o envio de dois arquivos, um de texto e outro com uma planilha, por correio eletrônico, é correto utilizar o aplicativo
- a) Edge, clicar a opção e-mail, encaminhar inicialmente o arquivo de texto e, em seguida, enviar o arquivo da planilha.
 - b) Outlook, clicar a opção Novo Email, anexar os dois arquivos, digitar o endereço de destino e enviar a mensagem.
 - c) Safari, enviando-se primeiro o arquivo de texto e depois a planilha, para garantir a segurança.
 - d) Chrome, criptografando-se os arquivos antes de enviar.
 - e) Firefox, compactando-se os arquivos antes de enviar.

Comentários:

- (a) Errado. Edge é um navegador da web, não um cliente de e-mail dedicado. Embora possa acessar serviços de e-mail, a descrição não é a mais adequada para enviar arquivos por e-mail;
- (b) Correto. É possível anexar múltiplos arquivos, escrever o endereço de destino e então enviar a mensagem. Esta é a forma mais eficiente de enviar arquivos de texto e planilhas por e-mail;
- (c) Errado. Safari é um navegador web, não é um aplicativo de e-mail, e a segurança mencionada não está diretamente relacionada ao envio de arquivos de texto e planilhas;
- (d) Errado. Chrome é um navegador da web e, embora possa acessar serviços de e-mail, não é um cliente de e-mail dedicado como o Outlook;
- (e) Errado. Firefox, semelhante ao Chrome e Safari, é um navegador da web e não é especializado no envio de e-mails com arquivos anexados.

Gabarito: Letra B

2. (CESGRANRIO / AgeRIO – 2023) Ao enviar uma mensagem de correio eletrônico para um destinatário, por meio, por exemplo, do Microsoft Outlook, é possível enviar cópias dessa mesma mensagem para outros destinatários. Considere que uma pessoa P1 enviou uma mensagem para uma pessoa P2, com cópia para uma pessoa P3 e com cópia oculta para uma pessoa P4. Nesse cenário, uma vez que essa mensagem tenha sido enviada e recebida por todos,
- a) P2 saberá que P1 foi o remetente da mensagem e que nenhuma cópia foi enviada.
 - b) P2, P3 e P4 receberão a mensagem de P1 e apenas P3 saberá que P4 recebeu uma cópia.
 - c) P2, P3 e P4 receberão a mensagem de P1, mas P2 e P3 não saberão que P4 recebeu uma cópia.
 - d) P4 saberá que P2 e P3 receberam a mensagem, mas não saberá que o remetente foi P1.



e) P₄ saberá que P₃ foi o remetente da mensagem e que uma cópia foi enviada para P

Comentários:

(a) Errado. P₂ saberá que P₁ foi o remetente, mas também poderá ver que uma cópia foi enviada para P₃ (campo Cc); (b) Errado. P₃ não terá como saber que P₄ recebeu uma cópia, pois P₄ está em cópia oculta (Bcc); (c) Correto. Todos receberão a mensagem de P₁. P₂ e P₃ verão um ao outro no campo Cc, mas não verão P₄, que está em Bcc; (d) Errado. P₄ saberá que P₁ foi o remetente e verá quem são os destinatários no campo Para e Cc, mas não terá informações sobre outras cópias ocultas; (e) Errado. P₄ saberá que P₁ é o remetente e verá as informações dos destinatários no campo Para e Cc.

Gabarito: Letra C

3. (CESPE / Prefeitura de Boa Vista-RR - 2023) No Outlook, a opção utilizada para adicionar um arquivo a uma mensagem de email é:

- a) Criar Novo E-mail.
- b) Enviar.
- c) Anexar.
- d) Adicionar um Assunto.

Comentários:

(a) Errado. "Criar Novo E-mail" é utilizado para iniciar a composição de uma nova mensagem de e-mail, mas por si só não serve para adicionar um arquivo.

(b) Errado. "Enviar" é a opção usada para enviar a mensagem de e-mail depois de composta, mas não é a opção para adicionar anexos.

(c) Correto. "Anexar" é a opção correta para adicionar arquivos a uma mensagem de e-mail. Com essa opção, o usuário pode escolher arquivos de seu computador ou outras fontes.

(d) Errado. "Adicionar um Assunto" é utilizado para inserir o assunto do e-mail, mas não está relacionado à inclusão de arquivos anexados.

Gabarito: Letra C

4. (CESPE / CNMP - 2023) Caso se deseje anexar um arquivo de texto, vídeo ou imagem a uma mensagem de email criada no MS Outlook, pode-se buscar o arquivo nas unidades de armazenamento disponíveis no computador do usuário ou no OneDrive.

Comentários:



No Microsoft Outlook, ao criar uma mensagem de e-mail, é possível anexar um arquivo de texto, vídeo ou imagem a partir das unidades de armazenamento disponíveis no computador do usuário ou diretamente do OneDrive, caso esteja integrado ao Outlook. Ao redigir um novo e-mail no Microsoft Outlook, você geralmente encontrará uma opção para adicionar um anexo, representada por um ícone de clipe de papel ou uma opção chamada "Anexar arquivo" ou similar. Ao clicar nessa opção, o Outlook abrirá uma janela para selecionar o arquivo que deseja anexar.

Nesse momento, você pode navegar pelas unidades de armazenamento do computador, como o disco rígido ou unidades externas, para encontrar o arquivo desejado. Além disso, se o OneDrive estiver integrado ao Outlook, você também terá a opção de buscar arquivos diretamente do seu espaço de armazenamento em nuvem, facilitando o compartilhamento de arquivos armazenados na nuvem por meio de um link de download na mensagem de e-mail.

Gabarito: Correto

5. (CESPE / Prefeitura de São Cristovão-SE - 2023) O software de correio eletrônico do pacote Microsoft Office 365 é o:

- a) Microsoft Outlook.
- b) Microsoft Teams.
- c) Microsoft Access.
- d) Microsoft Edge.

Comentários:

Dentro do pacote Microsoft Office 365, o software dedicado ao gerenciamento de correio eletrônico é o Microsoft Outlook. Trata-se de um aplicativo de e-mail amplamente utilizado que também oferece funcionalidades de calendário, gerenciamento de tarefas e contatos.

Gabarito: Letra A

6. (CESPE / AGER-MT - 2023) No Outlook, é possível enviar cópias de uma mensagem de email para outros endereços, sem que o destinatário inicial saiba quem recebeu as cópias da mesma mensagem. Para executar essa ação, o usuário deve selecionar, no campo de destinatário, a opção:

- a) Contatos.
- b) Para.
- c) Cc.
- d) Cco.
- e) Agendar enviar e-mail.

Comentários:



- (a) Errado. A opção "Contatos" é usada para selecionar destinatários a partir da lista de contatos, mas não esconde os destinatários adicionais.
- (b) Errado. "Para" é o campo principal para adicionar destinatários, mas todos os endereços incluídos aqui são visíveis para todos os destinatários.
- (c) Errado. "Cc" (carbon copy) permite enviar cópias do e-mail para outros, mas os endereços incluídos são visíveis para todos os destinatários.
- (d) Correto. "Cco" (cópia oculta) é usado para enviar cópias do e-mail sem revelar os endereços dos destinatários adicionais para o destinatário principal ou para outros incluídos no e-mail.
- (e) Errado. "Agendar enviar e-mail" permite programar um horário para o envio do e-mail, mas não tem relação com a visibilidade dos destinatários.

Gabarito: Letra D

7. (VUNESP / TJ-SP - 2023) Considere a seguinte mensagem de correio eletrônico, criada usando o Microsoft Outlook 365, em sua configuração padrão, de usuários que estão todos na mesma empresa e usando seus e-mails corporativos, que foi enviada e recebida com sucesso, para a questão.

De: João
Para: Ricardo
Cc: Fabio
Cco: Pedro
Assunto: Reunião em 20 minutos

Assinale a alternativa que indica quais usuários receberam a mensagem original de João, e em qual pasta do Outlook essa mensagem foi automaticamente gravada.

- a) Ricardo na pasta Caixa de Entrada, Fabio na pasta Rascunhos e Pedro na pasta Arquivo Morto.
- b) Ricardo, Fabio e Pedro, todos na pasta Caixa de Entrada.
- c) Ricardo na pasta Caixa de Entrada, Fabio na pasta Arquivo Morto e Pedro na pasta Lixo Eletrônico.
- d) Ricardo e Fábio na pasta Caixa de Entrada, e Pedro na pasta Arquivo Morto.
- e) Ricardo e Fabio na pasta Caixa de Entrada, e Pedro na pasta Rascunhos.

Comentários:



Os usuários que receberam a mensagem original de João são Ricardo, Fábio e Pedro. Eles receberão a mensagem na pasta Caixa de Entrada.

A pasta Rascunhos é usada para armazenar rascunhos de e-mails que ainda não foram enviados. A pasta Arquivo Morto é usada para armazenar e-mails que foram marcados como lidos e que não são mais necessários. A pasta Lixo Eletrônico é usada para armazenar e-mails que foram marcados como spam. No caso da mensagem de João, ela não foi marcada como rascunho, spam ou lida, então ela será armazenada na pasta Caixa de Entrada dos três usuários.

Gabarito: Letra B

8. (VUNESP / SAME-SP - 2023) Usando o Microsoft Outlook 2016, em sua configuração original, um usuário preparou uma mensagem de correio eletrônico com a seguinte configuração.

De: Edson
Para: Lúcia, Claudia, Ricardo
Cc: Reinaldo, César, Edmundo
Cco: Douglas, Viviane

Em seguida, Edson clicou no ícone para salvar a mensagem. Isso significa que a mensagem

- a) foi enviada para os destinatários do campo Para, apenas.
- b) foi enviada para os destinatários dos campos Para e Cc, apenas.
- c) foi enviada para os destinatários do campo Cc, apenas.
- d) foi enviada para os destinatários dos campos Para, Cc e Cco.
- e) não foi enviada para nenhum destinatário.

Comentários:

Ao clicar no ícone para salvar a mensagem, Edson apenas salvou a mensagem em sua Pasta de Rascunho. A mensagem não foi enviada para nenhum destinatário. Para enviar a mensagem, Edson precisa clicar no ícone para enviar.

Gabarito: Letra E

9. (VUNESP / TJ-SP - 2023) Considere a seguinte mensagem de correio eletrônico, criada usando o Microsoft Outlook 365, em sua configuração padrão, de usuários que estão todos na mesma empresa e usando seus e-mails corporativos, que foi enviada e recebida com sucesso, para a questão.

De: João
Para: Ricardo
Cc: Fabio



Cco: Pedro

Assunto: Reunião em 20 minutos

Ricardo, ao receber a mensagem, clicou no botão Responder a Todos e propôs uma alteração para que a reunião fosse atrasada em 1 hora. Todos os usuários que receberam a mensagem de Ricardo aceitaram a proposta.

Assinale a alternativa com o usuário que não recebeu a mensagem de Ricardo e, portanto, não sabia do atraso da reunião.

- a) Fabio e João, apenas.
- b) Fabio, apenas.
- c) João, apenas.
- d) Fabio e Pedro, apenas.
- e) Pedro, apenas.

Comentários:

O usuário que não recebeu a mensagem de Ricardo é Pedro. Isso ocorre porque Pedro foi incluído na lista de destinatários ocultos (Cco). Os destinatários ocultos não recebem uma cópia da mensagem, apenas uma notificação de que ela foi enviada. Os usuários João e Fabio receberam a mensagem de Ricardo e, portanto, estavam cientes do atraso da reunião.

Gabarito: Letra E

10. (VUNESP / DPE-SP - 2023) Ricardo preparou e enviou uma mensagem de correio eletrônico para 4 destinatários: Rafael, Andrea, Lucia e Matias. Considere que todos os usuários utilizam o Microsoft Outlook 2016, em sua configuração original, e que todas as mensagens foram enviadas e recebidas com sucesso. Lucia, ao receber a mensagem, clicou no botão Responder a Todos e a mensagem que foi automaticamente preparada continha os usuários Ricardo, Rafael e Matias. Isso significa que Andrea:

- a) não recebeu a mensagem de Ricardo.
- b) estava no email original de Ricardo no campo Cco.
- c) estava no email original de Ricardo no campo Cc.
- d) não enviou a confirmação de leitura para Ricardo.
- e) estava offline no momento em que Lucia preparava o email de resposta.

Comentários:

Ricardo enviou um e-mail para Rafael, Andrea, Lucia e Matias, mas não foi especificado quem estava no campo Para, Cc e Cco. Lucia respondeu a todos, mas a mensagem dela só foi recebida por Ricardo, Rafael e Matias. Isso significa que, na mensagem original de Ricardo, Andrea estava no



campo Cco. Como Lucia não a visualizada, a opção de responder a todos não enviou seu e-mail para Andrea.

Gabarito: Letra B

11. (FGV / Câmara de Taubaté-SP – 2022) No contexto de uma instalação padrão das versões mais recentes do Microsoft Outlook, assinale o par de tipos de arquivos que podem ser utilizados para exportação de e-mails.

- a) .docx e .pptx
- b) .docx e .txt
- c) .pptx e .pdf
- d) .pst e .csv
- e) .txt e xml

Comentários:

(a) Errado, .docx é um formato de documento de processador de texto e .pptx é um formato de documento de apresentação de slides; (b) Errado, .docx é um formato de documento de processador de texto e .txt é um formato de documento de editor de texto; (c) Errado, .pptx é um formato de documento de apresentação de slides e .pdf é um formato de documento multiplataforma; (d) Correto, ambos podem ser utilizados para exportação de e-mail; (e) Errado, .txt é um formato para edição de texto e .xml é um formato para intercâmbio de dados.

Gabarito: Letra D

12. (FGV / MPE-GO – 2022) No Outlook do pacote MSOffice 2013/2016/2019 BR, Paulo começou a escrever um e-mail com os itens de uma lista de tarefas para enviar para um Assistente de Informática executar durante a semana, mas ainda não tinha todos os itens da lista.

Para salvar o e-mail e enviar posteriormente, Paulo deve criar:

- a) um evento.
- b) um lembrete.
- c) um rascunho.
- d) uma anotação.
- e) compromissos.

Comentários:

Note que Paulo fez um esboço do e-mail, mas ainda não o enviou! Para salvá-lo para enviar posteriormente, basta criar um **rascunho**.



Gabarito: Letra C

13. (CESPE / IBAMA – 2022) No Outlook, é possível enviar uma mensagem de forma oculta para o usuário sem que se exiba o endereço do remetente.

Comentários:

Opa... é possível esconder eventuais destinatários (no campo Cco), mas não é possível esconder o endereço do remetente.

Gabarito: Errado

14. (CESPE / IBAMA – 2022) Na pasta Rascunhos do Outlook, ficam armazenadas as mensagens de correio eletrônico que estejam sendo editadas e ainda não tenham sido enviadas.

Comentários:

Perfeito! Essa é a função da Pasta Rascunhos, isto é, armazenar esboços de e-mails que ainda não foram efetivamente enviados ao destinatário.

Gabarito: Correto

15. (CESPE / ICMBIO – 2022) No MS Outlook, é possível fazer o agendamento de uma atividade usando o Calendário, o qual permite que seja enviado um email para os participantes da atividade.

Comentários:

Perfeito! Quando você agenda alguma atividade no calendário, é possível enviar um e-mail a todos os participantes (Calendário > Novo Compromisso > Convidar Participantes > **Enviar**).

Gabarito: Correto

16. (CESPE / IBAMA – 2022) As mensagens da Caixa de Entrada do Outlook, depois de apagadas, ficam armazenadas na pasta de nome Lixo Eletrônico.

Comentários:

A pasta Lixo Eletrônico armazena mensagens indesejadas – o famoso spam! As mensagens excluídas são armazenadas na pasta Itens Excluídos.

Gabarito: Errado



17. (CESPE / APEX-Brasil – 2022) Ao se abrir um arquivo com a extensão ICS (.ics), o Outlook fará a inserção de um novo item de:

- a) e-mail.
- b) calendário.
- c) contato.
- d) tarefa.

Comentários:

O formato .ics trata de um formato de arquivo de calendário.

Gabarito: Letra B

18. (FUNDATEC / IPE-SAÚDE – 2022) O Microsoft Outlook 2016 possui duas formas de responder a um e-mail recebido, quais sejam:

- a) Responder e Enviar.
- b) Responder e Encaminhar.
- c) Responder e Responder a Todos.
- d) Enviar e Responder a Todos.
- e) Enviar e Encaminhar.

Comentários:

As formas de responder um e-mail são com as opções *Responder* ou *Responder a Todos*. As opções *Encaminhar* e *Enviar* criam um novo e-mail.

Gabarito: Letra C

19. (FUNDATEC / IPE-SAÚDE – 2022) Quando um e-mail recebido é selecionado no Microsoft Outlook 2016:

- a) Ele é movido para o lixo, sendo que esse processo pode ser revertido, caso haja necessidade de o e-mail ser recuperado.
- b) Ele é transferido para a área de transferência e pode ser aberto por qualquer aplicativo Microsoft.
- c) Ele é exibido no painel de leitura e os anexos são exibidos abaixo da linha do assunto.
- d) É aberto um menu que oferece a opção de carregar ou não os anexos para a memória do computador.
- e) É aberto um menu onde se especifica o tamanho máximo de anexo aceitável para fazer o download.

Comentários:



Ao se receber um e-mail e apenas selecioná-lo, o painel de leitura será aberto e a mensagem será exibida para leitura do usuário. Além disso, os anexos serão exibidos abaixo da linha do assunto!

Gabarito: Letra C

20. (CESPE / PC-RO – 2022) No programa MS Outlook, para o envio de uma mensagem de e-mail com cópia para um determinado endereço, mantendo-o visível a todos os demais destinatários, é utilizado o campo:

- a) BCc.
- b) Anexar.
- c) Cc.
- d) Para.
- e) Assunto.

Comentários:

Se o intuito é enviar uma mensagem de e-mail com cópia, mantendo visível o endereço a todos os demais destinatários, deve-se utilizar o campo Cc.

Gabarito: Letra C

21. (CESPE / PC-RO – 2022) No MS Outlook, caso o usuário receba uma mensagem enviada para ele com cópia Cc para outros dois destinatários e proceda com o comando Responder, a mensagem será respondida:

- a) apenas aos destinatários em Cc.
- b) ao remetente e aos destinatários em Cc.
- c) apenas ao remetente.
- d) ao remetente e aos destinatários em Cc e Bcc.
- e) a todos os que já receberam a mensagem anteriormente.

Comentários:

Quando se utilizar a opção "Responder", o MS-Outlook responde à mensagem apenas para o remetente. Caso se utilizasse a opção "Responder a Todos", o MS-Outlook responderia a mensagem para o remetente original e para os destinatários em cópia.

Gabarito: Letra C

22. (CESPE / APEX Brasil – 2021) No MS Outlook, para enviar uma mensagem a uma pessoa apenas como cópia, sem que ela seja a principal destinatária da mensagem, deve-se:



- a) selecionar a opção Responder a Todos os destinatários.
- b) preencher o campo Cc no cabeçalho da mensagem.
- c) preencher o campo Para no cabeçalho da mensagem.
- d) selecionar a opção Encaminhar mensagem.

Comentários:

É possível deixar o campo Para em branco e inserir o endereço do destinatário apenas no campo Cc ou Cco. Logo, para enviar uma mensagem a uma pessoa apenas como cópia, sem que ela seja a principal destinatária da mensagem, deve-se preencher o campo Cc no cabeçalho da mensagem.

Gabarito: Letra B

23. (CESPE / MPE-AP – 2021) No MS Outlook, é possível juntar um arquivo a uma mensagem de correio eletrônico a ser enviada para um ou mais endereços destinatários, clicando-se a opção:

- a) CC.
- b) Inserir Assinatura.
- c) Cco.
- d) Anexar Arquivo.
- e) Salvar Rascunho.

Comentários:

"Juntar um arquivo a uma mensagem de correio eletrônico" é o mesmo que "anexar arquivo".

Gabarito: Letra D

24. (CESPE / COREN-SE – 2021) No MS Outlook, emails recebidos por uma conta de usuário podem ser livremente enviados a outros que não foram os remetentes ou destinatários originais listados no cabeçalho da mensagem. A opção utilizada para essa finalidade é a de:

- a) Enviar.
- b) Responder com Cc.
- c) Responder a todos.
- d) Encaminhar.

Comentários:

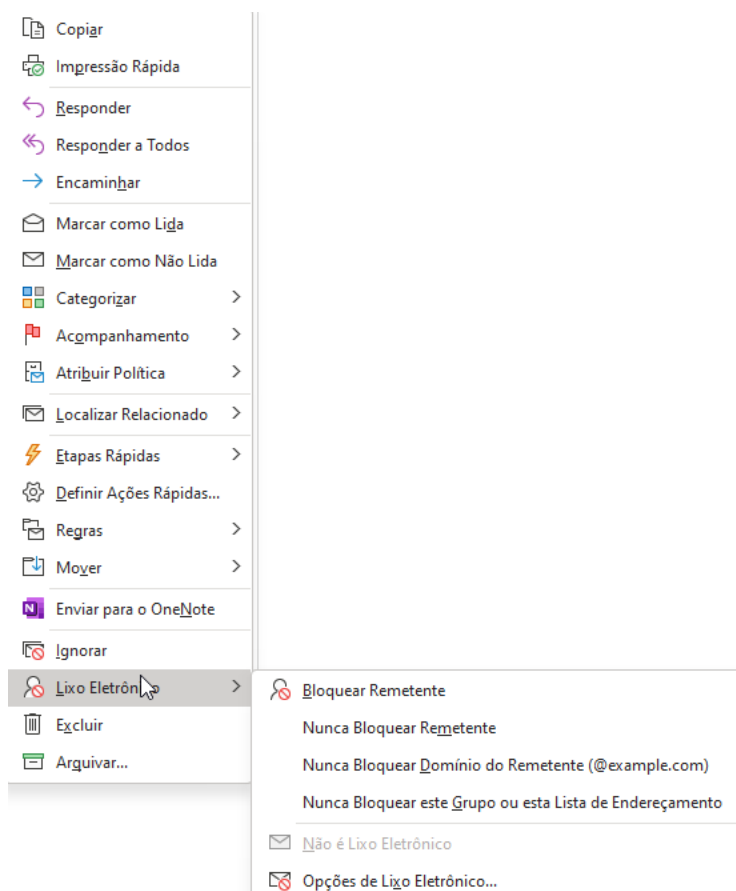
Quando e-mails recebidos por uma conta de usuário são enviados a outros que não foram os remetentes ou destinatários originais listados no cabeçalho da mensagem, diz-se que os e-mails foram encaminhados.



25.(FCC / Prefeitura de Recife-PE – 2019) Um Assistente Administrativo deseja bloquear remetentes de mensagens indesejadas que chegam em sua caixa de entrada do Microsoft Outlook 2013, em português. Conseguirá fazer isso clicando:

- a) na opção Bloquear Remetente do grupo Regras da guia Enviar/Receber.
- b) com o botão direito do mouse sobre a mensagem e selecionando as opções Lixo Eletrônico > Bloquear Remetente.
- c) na opção Regras de Entrada, disponível na guia Página Inicial.
- d) na opção Bloquear Remetente da guia Enviar/Receber e digitando o e-mail do remetente que deseja bloquear.
- e) na opção Firewall do grupo Regras e Alertas que está disponível na guia Página Inicial.

Comentários:



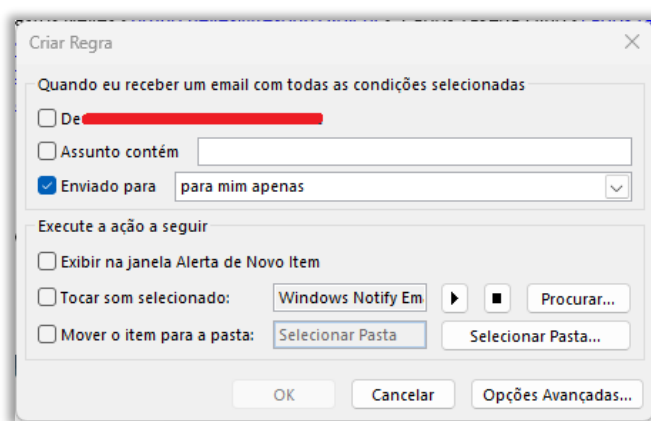
(a) Errado, não existe Grupo Regras; (b) Correto; (c) Errado, não existe opção chamada "Regras de Entrada"; (d) Errado, não existe opção chamada "Bloquear Remetente"; (e) Errado, não existe Grupo Regras e Alertas.

Gabarito: Letra B

26.(FCC / DETRAN-SP – 2019) Um Oficial de Trânsito que utiliza o Microsoft Outlook 2010, em português, deseja que mensagens recebidas de determinado remetente sejam excluídas automaticamente. Tal operação:

- a) não será possível, pois o Microsoft Outlook 2010 não possui recursos para definir regras de exclusão.
- b) será possível clicando-se com o botão direito do mouse sobre uma mensagem recebida deste remetente e selecionando-se a opção Excluir mensagens recebidas deste remetente.
- c) será possível por meio da instalação de um plug-in adicional chamado MSRules.
- d) será possível por meio da criação de uma regra, a partir de Página Inicial > Regras > Criar Regra... > Opções Avançadas....
- e) não será possível, pois o Microsoft Outlook 2010 não possui filtros antispam para exclusão automática de arquivos.

Comentários:



(a) Errado, é possível por meio da utilização de regras; (b) Errado, essa opção não existe no menu de contexto que aparece quando se clica com o botão direito do mouse sobre uma mensagem; (c) Errado, esse plug-in não existe; (d) Correto; (e) Errado, ele possui – sim – filtro antispam, mas que não permite excluir mensagens automaticamente.

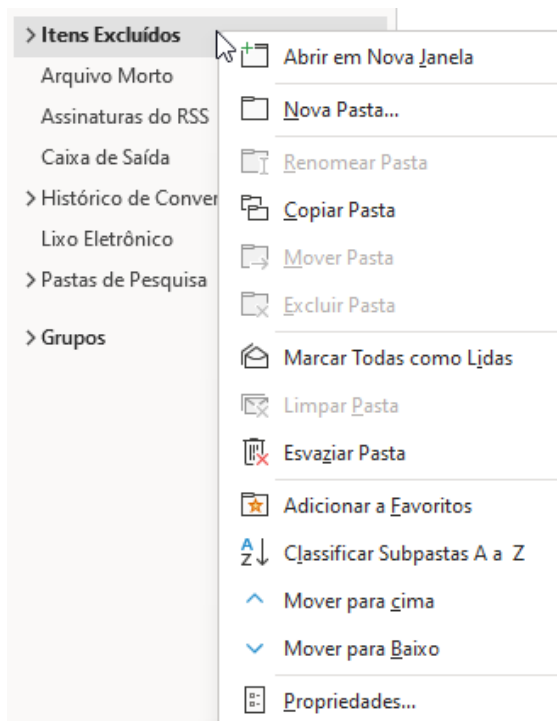
Gabarito: Letra D



27. (FCC / DETRAN-SP – 2019) No Microsoft Outlook 2010, em português, as mensagens de e-mail excluídas da Caixa de Entrada são depositadas na pasta Mensagens Excluídas. Para eliminar todas as mensagens da pasta Mensagens Excluídas de uma só vez, liberando o espaço ocupado por elas, deve-se:

- a) clicar com o botão direito do mouse sobre o nome da pasta Mensagens Excluídas e selecionar a opção Esvaziar Pasta.
- b) selecionar a pasta Mensagens Excluídas e pressionar a tecla Delete.
- c) clicar com o botão direito do mouse sobre o nome da pasta Mensagens Excluídas e selecionar a opção Excluir Pasta.
- d) selecionar a pasta Mensagens Excluídas e pressionar a combinação de teclas Ctrl + Alt + Delete.
- e) selecionar a pasta Mensagens Excluídas, clicar na guia Ferramentas e na opção Limpar Pasta.

Comentários:



(a) Correto; (b) Errado, isso não tem qualquer efeito; (c) Errado, não existe essa opção; (d) Errado, esse atalho abre o Menu do Windows – não há nenhuma relação com a ação desejada; (e) Errado, não existe Guia Ferramentas.

Gabarito: Letra A



28.(VUNESP / CM Piracicaba/SP – 2019) Andréa preparou e enviou uma mensagem de correio eletrônico, usando o Microsoft Outlook 2010, em sua configuração original, tendo preenchido no campo Para: Ricardo, Rafael e Lúcia, e tendo preenchido, também, no campo Cc: Fábio, André e Guilherme. Ao receber essa mensagem, Fábio respondeu, clicando no botão Responder. Andréa, assim que recebeu a mensagem de Fábio, respondeu, por sua vez, usando o botão: Responder a todos. Fábio, mais uma vez, respondeu, agora usando o botão: Responder a todos. Finalmente, de maneira conclusiva, André respondeu, usando o botão: Responder.

Assinale a alternativa que indica o número de mensagens que Ricardo recebeu, depois de todos os procedimentos, considerando que não houve nenhuma falha nos envios..

- a) 1
- b) 2
- c) 3
- d) 4
- e) 5

Comentários:

- De: Andréa
- Para: Ricardo, Rafael, Lúcia
- Cc: Fábio, André, Guilherme

Como Fábio apenas respondeu (e, não, respondeu a todos), somente Andréa receberá. Em seguida, Andréa responde a todos esse e-mail, mas nesse e-mail só temos um remetente (Fábio) e um destinatário (a própria Andréa). Fábio responde a todos novamente, mas de novo só há Fábio e Andréa na conversa. E, por fim, André responde o e-mail inicial de Andréa, logo somente Andréa receberá. Em todo caso, Ricardo receberá apenas o primeiro e-mail.

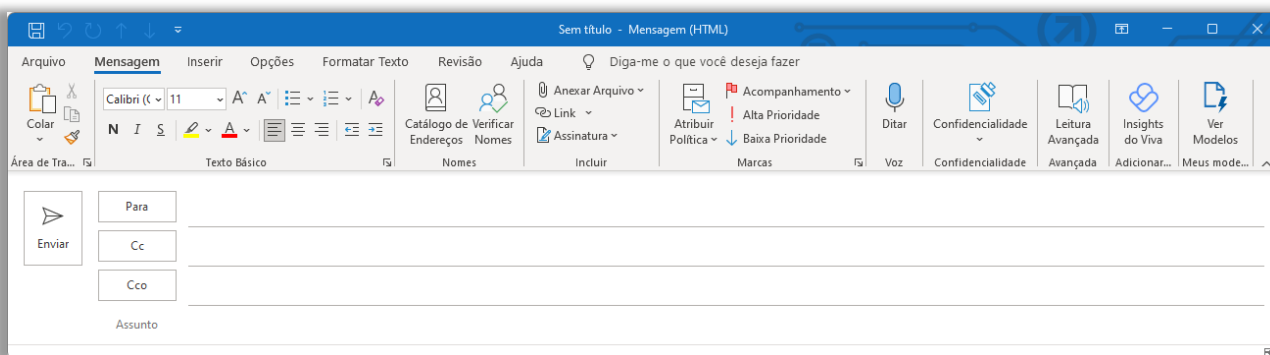
Gabarito: Letra A

29.(FCC / Prefeitura de São José do Rio Preto-SP – 2019) No Microsoft Outlook 2013, em português, após clicar na opção Novo Email aparecerá uma janela para se formular a mensagem a ser enviada. Com a janela de mensagem exibida, pode-se definir:

- a) regras para ocultar trechos da mensagem.
- b) regras para recusa de mensagens indesejadas.
- c) o protocolo usado para envio da mensagem (POP3 ou IMAP).
- d) o nível de prioridade da mensagem (baixa ou alta).
- e) tunelamento FTP para enviar a mensagem de forma mais rápida.

Comentários:





(a) Errado, essa janela não permite definir regras para ocultar trechos da mensagem; (b) Errado, essa janela não permite definir regras para recusar mensagens indesejadas; (c) Errado, essa janela não permite definir protocolo usado para envio de mensagem; (d) Correto, basta acessar o Grupo Marcas e selecionar Alta Prioridade ou Baixa Prioridade; (e) Errado, essa janela não permite definir tunelamento para envio mais rápido de mensagens.

Gabarito: Letra D

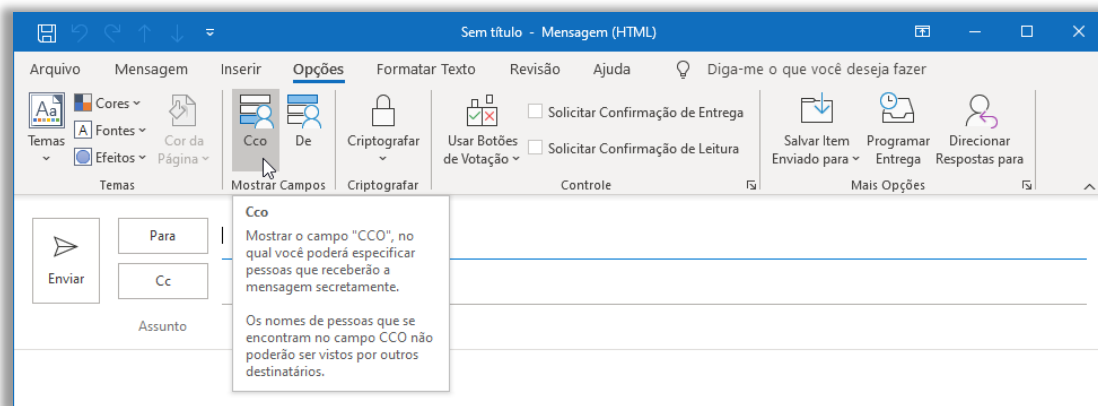
30. (VUNESP / SABESP – 2019) No Microsoft Outlook 2013, em português, um Estagiário clicou na opção Novo Email, da guia Página Inicial, para escrever uma mensagem direcionada a um colega de trabalho. Na janela que se abriu, no campo Para, colocou o endereço de e-mail do seu colega, preencheu o campo Assunto e redigiu a mensagem. Porém, deseja colocar o seu supervisor em cópia oculta, mas notou que o campo para isso não está disponível. Para disponibilizar o campo de Cópia Oculta, terá que clicar em:

- a) Opções > Cco.
- b) Inserir > Cópia Oculta.
- c) Mensagem > Cco.
- d) Exibir > Cópia Oculta.
- e) Inserir > Cco. Inserir > Cco.

Comentários:

Para disponibilizar o campo de Cópia Oculta, terá que clicar em: Opções > Cco.





Gabarito: Letra A

31. (VUNESP / METRO-SP – 2019) Nas versões mais recentes do Microsoft Outlook, após clicar no botão Novo Email aparecerá uma janela para criar uma nova mensagem de e-mail. Se o campo para inserir endereços de e-mail em cópia oculta não estiver visível, para adicioná-lo, deve-se clicar em:

- a) Opções > Cco.
- b) Mensagem > Cópia Oculta.
- c) Inserir > Destinatário > Cco.
- d) Exibir > Campo > Cco.
- e) Inserir > Campo Oculto > Cco.

Comentários:

Vejam como questões se repetem: para disponibilizar o campo de Cópia Oculta, terá que clicar em: Opções > Cco.

Gabarito: Letra A

32. (VUNESP / Prefeitura de São José do Rio Preto-SP – 2019) Dentre as funcionalidades do Microsoft Outlook 2013, em português, está a criação de:

- a) apresentações de slides personalizados para reuniões, palestras, aulas etc.
- b) regras para encaminhar e-mails recebidos em uma conta para outras contas de e-mail.
- c) websites para exibição de portfólio de serviços e produtos da organização.
- d) contas de e-mail anônimas que não podem ser rastreadas e nem ter seus proprietários identificados.
- e) certificados e assinaturas digitais para documentos com validade legal.

Comentários:



(a) Errado, essa é uma função do MS-Powerpoint; (b) Correto, ele realmente permite criar regras para encaminhamento de e-mails recebidos em uma conta para outras contas de e-mail – eu mesmo recebo e-mails de uma conta do Estratégia e encaminho para outra conta do Gmail; (c) Errado, não há nenhuma relação com a criação de websites; (d) Errado, o MS-Outlook não permite a criação de contas de e-mail anônimas.

Gabarito: Letra B

33. (FCC / AFAP – 2019) O webmail é um recurso utilizado para a troca de mensagens via web usando normalmente um provedor de e-mails de empresas especializadas em fornecer esse serviço. Quando se:

- a) encaminha uma mensagem que possui um arquivo anexo, por padrão somente a mensagem é encaminhada, sem o anexo.
- b) envia uma mensagem com uma pessoa em cópia oculta (Cco), essa pessoa consegue ver quem são as demais pessoas que também estão em cópia oculta.
- c) envia uma mensagem com diversas pessoas em cópia (Cc), cada pessoa em cópia consegue saber que há outras pessoas em cópia.
- d) responde a uma mensagem em que havia uma pessoa em cópia oculta (Cco), essa pessoa também recebe a resposta em cópia oculta.
- e) responde a uma mensagem que tem um arquivo anexo, por padrão o anexo também é enviado com a resposta.

Comentários:

(a) Errado, mensagens encaminhadas acompanham os anexos; (b) Errado, destinatários em cópia oculta não veem outros destinatários em cópia oculta; (c) Correto; (d) Errado, o destinatário em cópia oculta não receberá a mensagem; (e) Errado, mensagens respondidas não acompanham o anexo.

Gabarito: Letra C

34. (FCC / AFAP – 2019) No Microsoft Outlook 2013 em português, um Estagiário recebeu uma mensagem de e-mail que contém um arquivo anexo. A mensagem foi enviada pelo emissor a todos os Estagiários do Departamento, que estavam em cópia. Se ele:

- a) excluir a mensagem, ocorrerá um erro, pois primeiro é necessário remover o arquivo anexo.
- b) responder a mensagem a todos, o arquivo anexo será automaticamente incorporado à resposta.



- c) encaminhar a mensagem a outro destinatário, o arquivo anexo não será incorporado automaticamente à mensagem.
- d) responder a mensagem somente para o emissor, o arquivo anexo não será incorporado automaticamente à resposta.
- e) clicar na opção Compactar e Responder, o arquivo anexo será compactado e incorporado automaticamente à resposta.

Comentários:

(a) Errado, ele poderá excluir a mensagem sem nenhum problema; (b) Errado, respostas não acompanham os anexos; (c) Errado, encaminhamentos acompanham os anexos; (d) Correto; (e) Errado, essa opção não existe.

Gabarito: Letra D

35. (FGV / Prefeitura de Salvador – BA – 2019) Assinale a opção que indica o aplicativo do MS Office utilizado para ler ou escrever e-mails:

- a) Access.
- b) Excel.
- c) Outlook.
- d) PowerPoint.
- e) Word.

Comentários:

(a) Errado, trata-se de um sistema gerenciador de banco de dados; (II) Errado, trata-se de uma ferramenta de planilhas eletrônicas; (c) Correto, trata-se de um cliente de e-mail; (d) Errado, trata-se de uma ferramenta de edição de apresentação; (e) Errado, trata-se de uma ferramenta de edição de documentos.

Gabarito: Letra C

36. (FCC / SEGEF-MA – 2018) No Microsoft Outlook 2013, em português, a tecla de atalho para se criar uma mensagem de e-mail é:

- a) Ctrl+Shift+M
- b) Ctrl+M
- c) Ctrl+Shift+A
- d) Ctrl+Shift+Q
- e) Ctrl+K

Comentários:



(a) Correto; (b) Errado, esse atalho permite verificar se há novas mensagens; (c) Errado, esse atalho permite criar um compromisso; (d) Errado, esse atalho permite criar uma solicitação de reunião; (e) Errado, esse atalho permite inserir um hiperlink.

Gabarito: Letra A

37. (FGV / AL-RO – 2018) No Microsoft Outlook 2013, em português, compromissos são atividades que um usuário agenda e não envolvem convidar outras pessoas ou reservar recursos. Considere as ações abaixo.

I. Na pasta Calendário, selecionar Novo Compromisso.

II. Clicar com o botão direito do mouse em um bloco de tempo na grade do calendário e escolher Novo Compromisso.

III. Pressionar Ctrl+Shift+A

Para criar um compromisso de calendário são válidas as ações:

- a) II e III, apenas.
- b) I e III, apenas.
- c) II, apenas.
- d) III, apenas.
- e) I, II e III.

Comentários:

(I) Correto, essa ação permite criar um compromisso de calendário; (II) Correto, essa ação permite criar um compromisso de calendário; (III) Correto, essa ação permite criar um compromisso de calendário. Todas essas ações permitem criar um compromisso de calendário!

Gabarito: Letra E

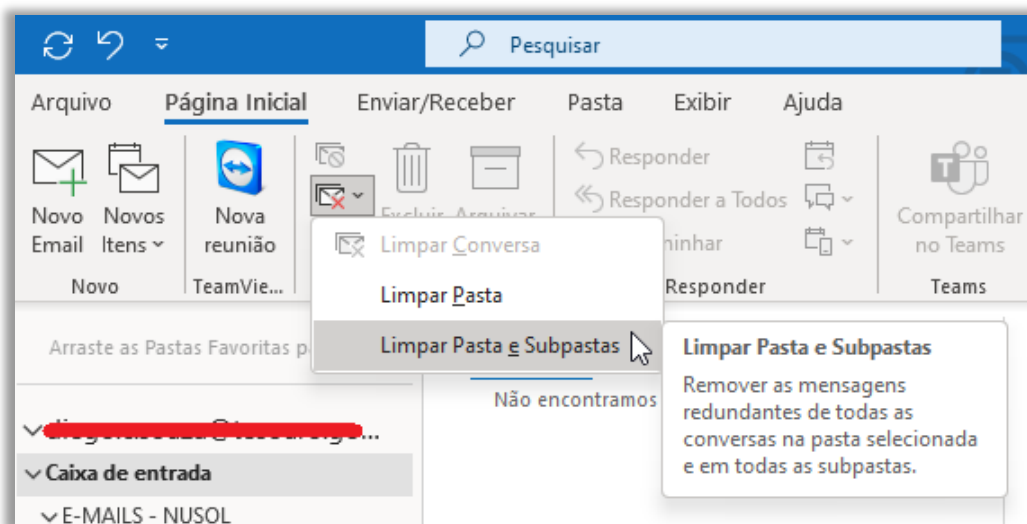
38. (FCC / METRÔ-SP – 2018) No Outlook 2013, em português, para mover todas as mensagens redundantes na Caixa de Entrada selecionada e em suas subpastas para a pasta Mensagens Excluídas, clica-se na sequência de opções:

- a) Página Inicial > Mensagens > Remover Duplicadas.
- b) Ferramentas > Dados > Remover Duplicatas.
- c) Arquivo > Limpar > Mensagens Redundantes.
- d) Pasta > Organizar > Remover Duplicadas.
- e) Página Inicial > Limpar > Limpar Pastas e Subpastas.



Comentários:

Para mover todas as mensagens redundantes na Caixa de Entrada selecionada e em suas subpastas para a pasta Mensagens Excluídas, clica-se na sequência de opções: Página Inicial > Limpar > Limpar Pastas e Subpastas.



Gabarito: Letra E

39.(FGV / AL-RO – 2018) Assinale a opção que descreve corretamente o conteúdo da caixa de saída (Outbox) do MS Outlook.

- a) Mensagens cujas solicitações de envio ainda não foram completadas.
- b) Mensagens da caixa de entrada (Inbox) consideradas *spam*.
- c) Mensagens de fato entregues ao destinatário.
- d) Mensagens deletadas da caixa de entrada (Inbox).
- e) Rascunhos (drafts) de mensagens que estão sendo preparadas.

Comentários:

A Caixa de Saída é uma pasta que contém mensagens que foram enviadas, mas que o envio ainda não foi efetivamente completado.

Gabarito: Letra A

40.(CESPE / IFF – 2018) No Outlook 2010, a ferramenta que permite ao usuário realizar importações de contatos de arquivos do tipo CSV é conhecida como:

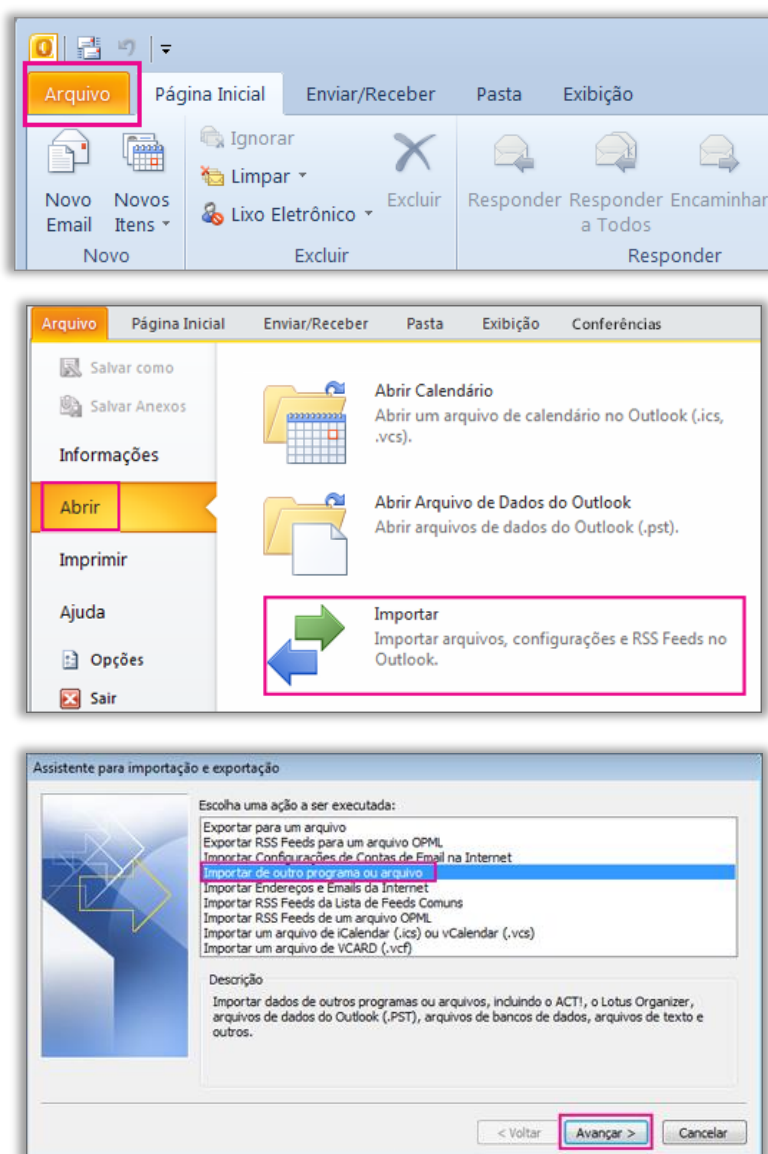
- a) Favoritos.



- b) Arquivos de Dados do Outlook.
- c) Assistente para importação e exportação.
- d) Caixa de Entrada.
- e) Pasta de Pesquisa.

Comentários:

O MS-Outlook tem um Assistente de Importação/Exportação que facilita a importação de contatos de um arquivo CSV.



Depois desse passo, basta selecionar "Valores Separados por Vírgulas (Windows)".

Gabarito: Letra C



41. (CESPE / IFF – 2018) No Outlook 2010, o painel localizado no lado direito que mostra um calendário e uma lista de tarefas unificada é conhecido como:

- a) Barra de Tarefas Pendentes.
- b) Categorias.
- c) Etapas Rápidas.
- d) Exibição.
- e) RSS feeds.

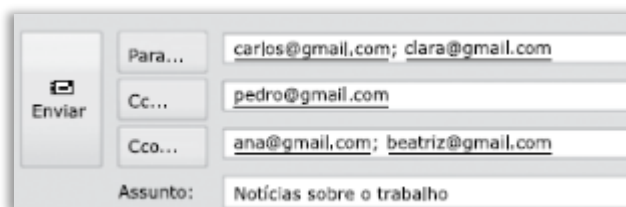
Comentários:

A questão trata da Barra de Tarefas Pendentes! As tarefas são exibidas em três locais no Outlook — na Barra de Tarefas Pendentes, em Tarefas e na Lista de Tarefas Diárias no Calendário.

A Barra de Tarefas Pendentes é um dos painéis que você pode adicionar ao Outlook para PC. Você pode usar a barra de tarefas pendentes para exibir sua próximos eventos de calendário, sua lista de tarefas ou seus Contatos Favoritos.

Gabarito: Letra A

42. (VUNESP / PREF SERTÃOZINHO - 2018) Considere a figura a seguir, extraída do MS-Outlook 2010, em sua configuração padrão, que mostra os cinco destinatários de um e-mail (Carlos, Clara, Pedro, Ana e Beatriz) pronto para ser enviado.



Assinale a alternativa que contém os nomes dos destinatários que receberão uma cópia do e-mail, mas não terão os seus endereços vistos pelos outros destinatários.

- a) Carlos e Clara.
- b) Carlos, Clara e Pedro.
- c) Pedro, Ana e Beatriz.
- d) Ana e Beatriz.
- e) Carlos, Clara, Pedro, Ana e Beatriz.

Comentários:

(a) Errado. Os seus e-mails estão no campo "Para", que designa os destinatários principais e que podem ser vistos por todos os outros que receberam o e-mail;



- (b) Errado. Os e-mails de Carlos e Clara estão no campo "Para" e o e-mail do Pedro está no campo "Cc", logo todos poderão ser vistos por outros que receberam o e-mail;
- (c) Errado. O e-mail do Pedro está no campo "Cc", que designa os destinatários que receberão uma cópia da mensagem e que poderão ser vistos por outros que receberam o e-mail;
- (d) Correto. O e-mail delas está no campo "Cco", que designa os destinatários que receberão uma cópia oculta e que não estarão visíveis para outros usuários;
- (e) Errado. Apenas os e-mails da Ana e Beatriz não serão vistos pelos outros destinatários conforme vimos no item anterior – os outros destinatários serão visualizados.

Gabarito: Letra D

43. (FGR / PREF CABECEIRA GRANDE - MG – 2018) Para se anexar um arquivo em uma mensagem no Outlook 2010, pode-se usar as seguintes alternativas, EXCETO:

- a) Utilizar teclas de atalho <SHIFT> + C para selecionar o(s) arquivo(s) desejado(s) e <SHIFT> + V na janela da mensagem para colar;
- b) Na janela da mensagem, na guia "Mensagem", no grupo "Incluir", clique em Anexar Arquivo;
- c) Usando o comando da guia Inserir no grupo "Incluir";
- d) Arrastar arquivos de pastas no seu computador e soltá-los na Janela da mensagem.

Comentários:

- (a) Errado. No suporte da Microsoft, não há definição para as combinações SHIFT + C e SHIFT + V, as quais, respectivamente, exibem a letra C maiúscula e a letra V maiúscula;
- (b) Correto. A ferramenta Anexar Arquivo do grupo Incluir da guia Mensagem aciona janela para que o usuário escolha o arquivo que será anexado à mensagem;
- (c) Correto. O comando Anexar Arquivo do grupo Incluir da guia Inserir permite anexar arquivos à mensagem;
- (d) Correto. Uma das formas para anexar um arquivo a uma mensagem de e-mail é clicar sobre o arquivo e, mantendo o botão esquerdo do mouse pressionado, arrastá-lo até a janela de criação de mensagem do Outlook.

Gabarito: Letra A



44. (VUNESP / PREF SERTÃOZINHO – 2018) Um usuário que usa o campo Cco do MS-Outlook 2010, em sua configuração padrão, deseja:

- a) anexar arquivos ao e-mail.
- b) incluir assinatura padrão.
- c) definir prioridade para o e-mail no destino.
- d) que o destinatário não seja visto pelos demais.
- e) solicitar confirmação de leitura.

Comentários:

(a) Errado. Para anexar arquivos ao e-mail deve-se utilizar o campo Anexo; (b) Errado. Para incluir a assinatura padrão, é necessário utilizar a ferramenta Assinatura; (c) Errado. Nesse caso, o usuário deverá utilizar a ferramenta de Alta ou Baixa Prioridade; (d) Correto. O campo "Cco" envia uma cópia oculta da mensagem para um destinatário de forma que não possa ser visualizado por outros que receberam o e-mail; (e) Errado. O usuário deverá usar a caixa de seleção "confirmação de leitura" garantindo que o destinatário visualizou a mensagem.

Gabarito: Letra D

45. (VUNESP / PREF SUZANO – 2018) No MS-Outlook 2010, em sua configuração padrão, um uso comum relacionado à organização dos e-mails recebidos é a criação de pastas dentro de outras pastas. Para criar uma pasta dentro de outra pasta, deve-se clicar com o botão secundário do mouse sobre a pasta em que se deseja criar uma subpasta e, no menu de contexto aberto, escolher:

- a) Nova Caixa de Entrada...
- b) Subpasta...
- c) Nova Pasta...
- d) Criar Nova...
- e) Nova...

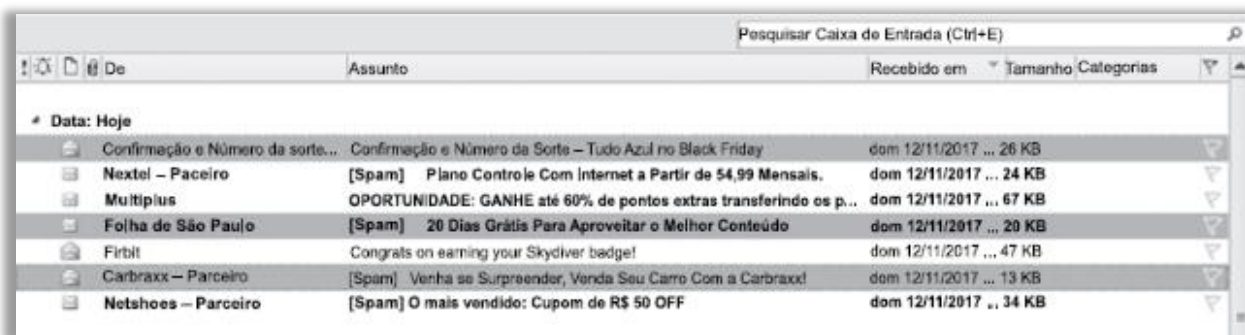
Comentários:

(a) Errado. Essa opção não existe no menu de contexto que aparece ao seguir esse procedimento; (b) Errado. Essa opção não existe no menu de contexto que aparece ao seguir esse procedimento; (c) Correto. Essa opção existe no menu de contexto que aparece ao seguir esse procedimento; (d) Errado. Essa opção não existe no menu de contexto que aparece ao seguir esse procedimento; (e) Errado. Essa opção não existe no menu de contexto que aparece ao seguir esse procedimento;

Gabarito: Letra C



46.(VUNESP / CM 2 CÓRREGOS - 2018) Observe a lista de mensagens eletrônicas na Caixa de Entrada do MS-Outlook 2010, em sua configuração original, de um usuário.



Assinale a alternativa que contém a opção habilitada para ser executada com as três mensagens selecionadas:

- a) Bloquear Remetente.
- b) Responder.
- c) Responder a Todos.
- d) Responder com Reunião.
- e) Encaminhar.

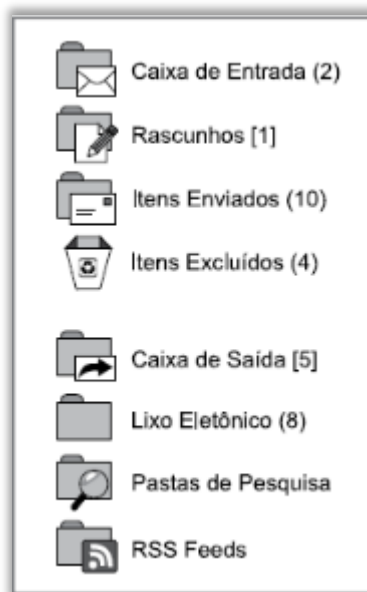
Comentários:

Ao selecionar múltiplas mensagens no MS-Outlook e, posteriormente, clicar com o botão direito do mouse sobre qualquer uma delas, abre-se um menu de contexto (aquela janelinha com várias opções) em que se pode ver as opções que podem ser escolhidas, sendo que uma delas é a Opção "Encaminhar". As demais alternativas mostram opções inexistentes nesse menu de contexto.

Gabarito: Letra E

47. (VUNESP / CM INDAIATUBA – 2018) Observe as pastas de e-mail a seguir, extraídas do MS-Outlook 2010, em sua configuração padrão.





Assinale a alternativa que contém o número de e-mails não lidos que foram considerados como SPAM:

- a) 1.
- b) 2.
- c) 5.
- d) 8.
- e) 10.

Comentários:

SPAM é um termo de origem inglesa equivalente ao “Lixo Eletrônico” que significa que mensagens eletrônicas não solicitadas foram recebidas pelos usuários. O número entre parênteses ao lado da pasta SPAM exibe a quantidade e-mails não lidos dessa categoria – no caso, oito!

Gabarito: Letra D

48.(VUNESP / IPSM SJC - 2018) Um usuário preparou e enviou uma mensagem de correio eletrônico utilizando o Microsoft Outlook 2010, em sua configuração padrão, marcando-a com Alta Prioridade, a partir da guia mensagem, grupo Opções, na janela de mensagem de email. Isso significa que os destinatários, usando também o Microsoft Outlook 2010:

- a) não poderão abrir nenhuma outra mensagem antes de abrir essa mensagem com Alta Prioridade.
- b) verão sempre essa mensagem no topo da lista de todas as suas mensagens, independentemente do critério de classificação aplicado.



- c) não poderão excluir essa mensagem sem abri-la antes.
- d) serão alertados uma vez por dia a respeito dessa mensagem, com um registro na caixa de lembretes, até abri-la.
- e) verão um indicador visual de Alta Prioridade nessa mensagem, na sua caixa de entrada.

Comentários:

- (a) Errado. A opção de marcar uma mensagem com alta prioridade não impede a abertura de outras mensagens;
- (b) Errado. A opção de marcar uma mensagem com alta prioridade não altera a ordem de exibição das mensagens;
- (c) Errado. Ao definir uma mensagem como de alta prioridade, não há impedimento quanto a sua exclusão;
- (d) Errado. Ao definir uma mensagem com de alta prioridade, não é disparado qualquer tipo de alerta;
- (e) Correto. Ao definir uma mensagem como de alta prioridade, será exibido ao lado do assunto um ponto de exclamação vermelho.

Gabarito: Letra E

49.(VUNESP / IPSM SJC - 2018) A imagem a seguir, retirada do MS-Outlook 2010, em sua configuração padrão, mostra algumas marcas que podem ser colocadas em mensagens de e-mail.



Assinale a alternativa que apresenta o nome dado no MS-Outlook 2010 para as marcas apresentadas na imagem:

- a) Efeito.
- b) Prioridade.
- c) Acompanhamento.
- d) Indicador.
- e) Controle.



Comentários:

Os marcadores da imagem acima estão disponíveis na Guia Mensagem → Grupo Opções → Opção "Acompanhamento". Logo, a única alternativa correta é Acompanhamento.

Gabarito: Letra C

50. (AOCP / PM-TO – 2018) Considerando o Microsoft Outlook 2013, versão em português, em sua instalação padrão, ao selecionar as mensagens que constam na Caixa de Entrada e, em seguida, pressionar a tecla de atalho CTRL + Q:

- a) as mensagens serão excluídas permanentemente.
- b) as mensagens serão movidas para a pasta SPAM.
- c) as mensagens serão submetidas à verificação de vírus.
- d) as mensagens serão movidas para a lixeira.
- e) as mensagens serão marcadas como lidas.

Comentários:

Questão decoreba! O atalho CTRL+Q é utilizado para marcar as mensagens como lidas.

Gabarito: Letra E

51. (VUNESP / PREF BARRETOS - 2018) Gustavo preparou uma mensagem de correio eletrônico no Microsoft Outlook 2010, em sua configuração padrão, com as seguintes características:

Para: Aline, Lívia, Alexandre.
Cc: Joana, José
Cco: Edmundo

Alexandre, ao receber a mensagem, clicou em Responder a todos. Assinale a alternativa que indica quantos destinatários aparecem automaticamente em sua mensagem.

- a) 1, apenas o remetente original, Gustavo.
- b) 3, sendo Gustavo, Aline e Lívia.
- c) 4, sendo Aline, Lívia, Joana e José.
- d) 5, sendo Gustavo, Aline, Lívia, Joana e José.
- e) 6, sendo Gustavo, Aline, Lívia, Joana, José e Edmundo.

Comentários:

Lembrem-se que somente os destinatários no campo Cco não receberão a resposta do e-mail. Assim, o remetente e os demais destinatários receberão a resposta de Alexandre.

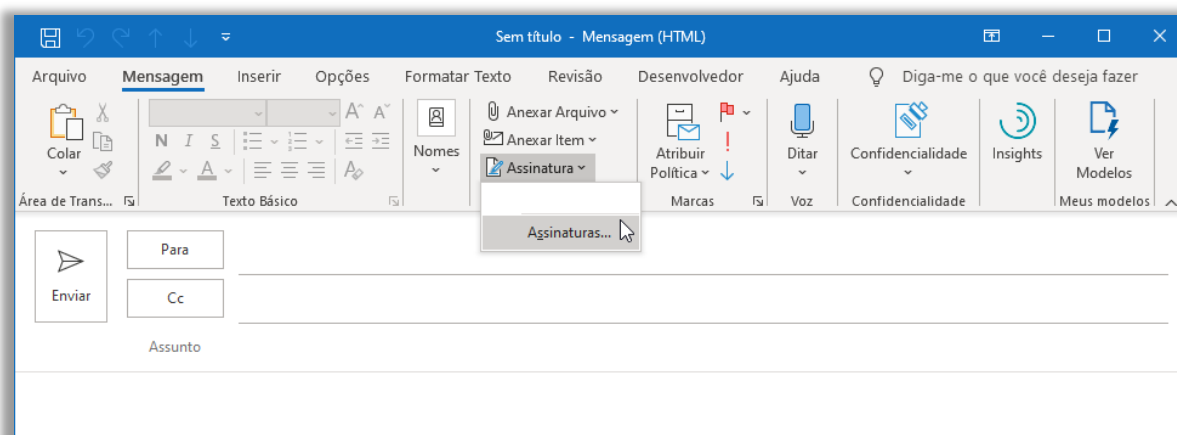


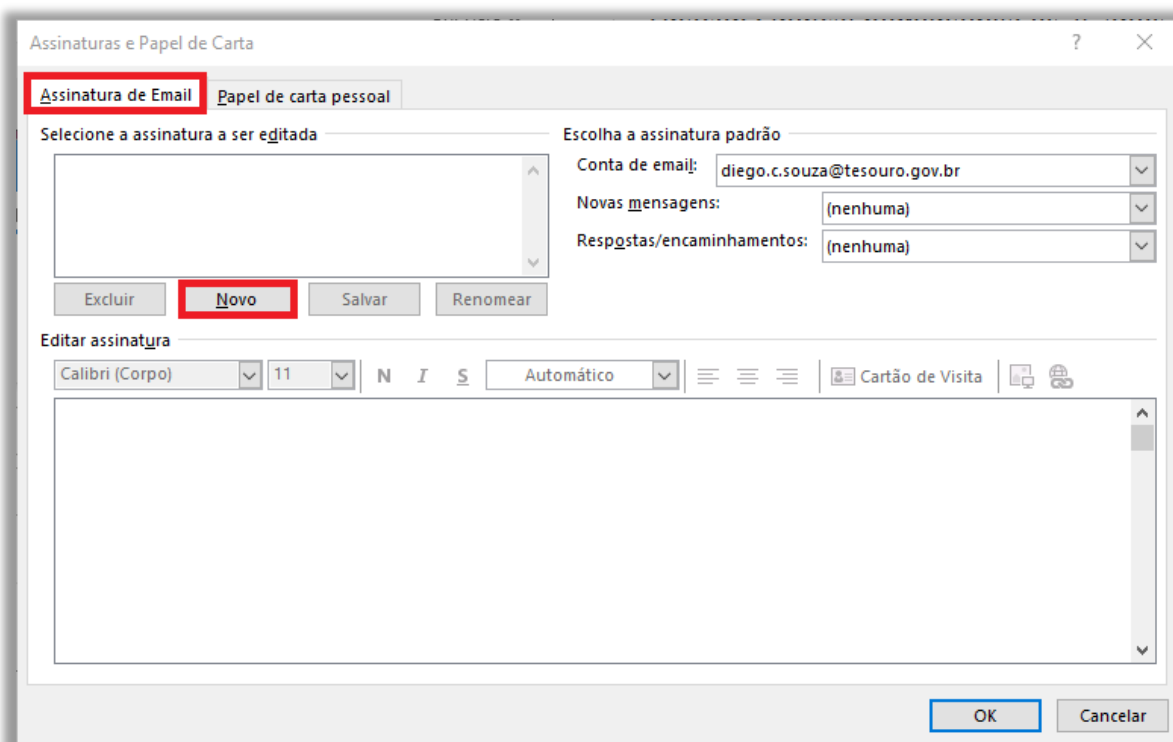
52. (FCC / TRT2 – 2018) No Microsoft Outlook 2013, em português, após clicar na opção Novo Email da guia Página Inicial, uma janela se abre para a digitação da nova mensagem de e-mail. Nessa janela há opções que possibilitam criar uma assinatura personalizada que será mostrada em toda nova mensagem. Essa assinatura pode ser criada a partir de um clique em:

- a) Mensagem > Assinatura > Assinaturas > Assinatura de Email > Novo
- b) Identificação > Assinaturas > Criar assinatura
- c) Opções > Identificação > Assinaturas > Nova assinatura
- d) Inserir > Assinatura > Identificação > Nova assinatura
- e) Personalizar > Identificação > Assinatura > Nova assinatura

Comentários:

Essa assinatura pode ser criada a partir de um clique em: Guia Mensagem > Assinatura > Assinaturas > Assinatura de E-Mail > Novo





Gabarito: Letra A

53.(VUNESP / CM SUMARÉ - 2017) Um usuário, por meio do MS-Outlook 2010, em sua configuração padrão, deseja enviar o mesmo e-mail para dois destinatários ao mesmo tempo, de modo que ambos possam ver todos os destinatários do e-mail. Assim sendo, ele coloca um dos endereços de destinatário no campo Para, e o outro endereço de destinatário é colocado no campo _____ .

Assinale a alternativa que preenche corretamente a lacuna do enunciado:

- a) Cco
- b) Cc
- c) Assunto
- d) Corpo
- e) Anexo

Comentários:

(a) Errado. O campo "Cco" permite que o usuário insira um ou mais destinatários na mensagem, mas que eles não sejam visíveis para outros destinatários;

(b) Correto. O campo "Cc" permite que o usuário insira um ou mais destinatários na mensagem e que sejam visíveis para outros destinatários;



- (c) Errado. O campo "Assunto" permite que o usuário insira um título no e-mail possibilitando que o destinatário saiba do que o e-mail se trata antes de abri-lo;
- (d) Errado. O campo "Corpo" permite que o usuário insira o conteúdo da mensagem em si – não há nenhuma relação com os endereços dos destinatários;
- (e) Errado. O campo "Anexo" é preenchido com os nomes dos arquivos que são anexados à mensagem, e não permite definir endereços de destinatários da mensagem.

Gabarito: Letra B

54. (VUNESP / IPRESB – 2017) Assinale a alternativa correta sobre correio eletrônico, considerando o aplicativo Microsoft Outlook 2010, em sua configuração padrão.

- a) Para enviar uma mensagem com alta prioridade, é preciso marcar o destinatário em negrito no campo Para.
- b) Destinatários informados no campo Cc somente recebem a mensagem após o destinatário do campo Para ter confirmado a leitura primeiro.
- c) Mensagens de correio eletrônico aceitam no máximo 3 anexos.
- d) Pode-se enviar uma mensagem preenchendo o campo Cco e deixando o campo Para em branco.
- e) Um endereço de correio eletrônico informado no campo Assunto também receberá a mensagem.

Comentários:

- (a) Errado. Para alterar a prioridade do e-mail, basta clicar nas opções "Alta Prioridade" ou "Baixa Prioridade" na Guia Mensagem, dentro do Grupo Marcas;
- (b) Errado. O campo "CC" serve para que todos os destinatários nesse campo recebam uma cópia da mensagem e saibam quem também recebeu;
- (c) Errado. Só existe um limite no tamanho máximo dos anexos no aplicativo da Microsoft Outlook 2010 (20Mb). Não existe limite quanto à quantidade de anexos;
- (d) Correto. Basta preencher um dos campos de destinatário "Para", "CC" ou "CCO" para que a mensagem seja entregue;



(e) Errado. Somente receberão as mensagens os e-mails incluídos nos campos "Para", "CC" ou "CCo".

Gabarito: Letra D

55. (FCC / TRT-24 Região – 2017) Um Oficial de Justiça deseja definir regras para o Microsoft Outlook executar automaticamente em mensagens de e-mail enviadas ou recebidas com base em condições que ele deseja especificar (por exemplo, mover todas as mensagens de uma pessoa específica para uma pasta diferente de sua caixa de entrada). Para isso, ele consultou a documentação do Microsoft Outlook 2013, em português, e encontrou as seguintes orientações:

- Na caixa de diálogo Regras e Alertas, na guia Regras de Email, clicar em Nova Regra.
- Em Iniciar com base em uma regra em branco, clicar em Aplicar regras em mensagens que eu receber ou em Aplicar regras em mensagens que eu enviar.
- Clique em Avançar.
- Em Etapa 1: selecionar as condições que as mensagens devem satisfazer para aplicação da regra.
- Em Etapa 2: editar a descrição da regra, clicando em um valor sublinhado para qualquer condição adicionada e especificando o valor.
- Clique em Avançar.
- Em Etapa 1: selecionar as ações a serem realizadas para a mensagem.
- Em Etapa 2: editar a descrição da regra, clicando em um valor sublinhado para qualquer condição adicionada e especificando o valor.
- Clique em Avançar.
- Em Etapa 1: selecionar as exceções à regra, se houverem.
- Em Etapa 2: editar a exceção da regra, clicando em um valor sublinhado para qualquer exceção adicionada e especificando o valor.
- Clique em Avançar.
- Em Etapa 1: especificar um nome para a regra.



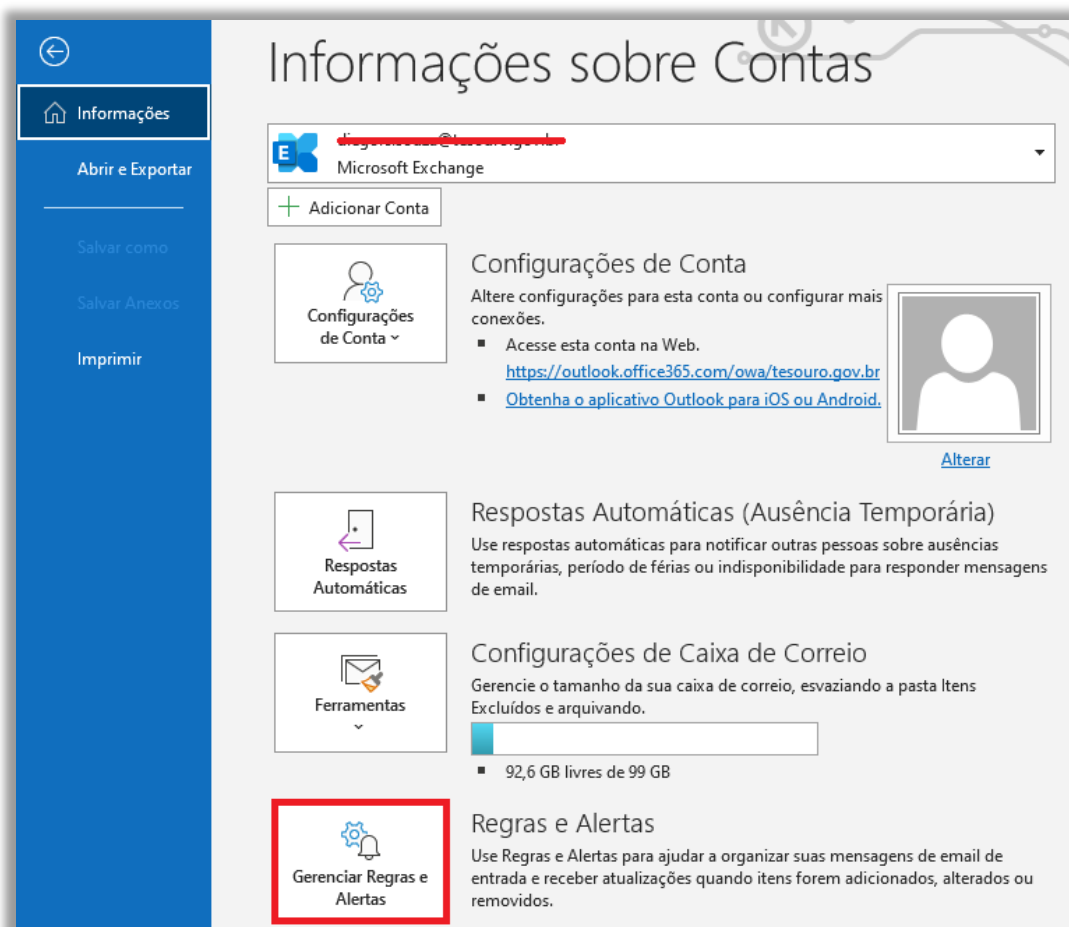
- Em Etapa 2: em configure as opções da regra, marcar as caixas de seleção para as opções que desejar.
- Clique em Concluir.

Para abrir a caixa de diálogo Regras e Alertas, a partir de onde todos esses passos podem ser seguidos, o Oficial de Justiça deve clicar na guia.

- a) Página Inicial e na opção Criar Novas Regras.
- b) Arquivo e na opção Opções.
- c) Página Inicial e na opção Ferramentas e Regras.
- d) Arquivo e na opção Gerenciar Regras e Alertas.
- e) Ferramentas e na opção Definir Regras e Alertas.

Comentários:

Para abrir a caixa de diálogo Regras e Alertas, a partir de onde todos esses passos podem ser seguidos, o Oficial de Justiça deve clicar na guia **Arquivo e na opção Gerenciar Regras e Alertas**.



Gabarito: Letra D



56. (VUNESP / CM VALINHOS – 2017) No programa de correio eletrônico Outlook 2010, em sua configuração padrão, usuários podem configurar avisos de ausência temporária, para períodos de férias, por exemplo. Ao configurar um aviso de ausência temporária em seu endereço de e-mail, um usuário:

- a) não receberá nenhuma mensagem para ele enviada, e o remetente receberá uma notificação pré-configurada pelo usuário, informando que a mensagem deverá ser reenviada no futuro.
- b) só receberá mensagens com a palavra "Urgente" no assunto.
- c) será bloqueado na lista de destinatários dos remetentes, impedindo assim receber qualquer mensagem nesse período.
- d) receberá as mensagens para ele enviadas, até atingir o limite de armazenamento da caixa postal, e o remetente receberá uma notificação pré-configurada pelo usuário.
- e) receberá apenas um alerta semanal de que existem mensagens pendentes de leitura e, ao ler qualquer mensagem, automaticamente o aviso de ausência temporária é desligado.

Comentários:

(a) Errado. O usuário continuará recebendo mensagens normalmente; (b) Errado. Não existe essa restrição do campo assunto; (c) Errado. Não existe essa função de bloqueio; (d) Correto. Receberá mensagens normalmente e o remetente receberá uma mensagem; (e) Errado. Exibir um Alerta é a função do Alerta da área de trabalho no Outlook.

Gabarito: Letra D

57. (VUNESP / CM SUMARÉ - 2017) Um usuário, por meio do MS-Outlook 2010, em sua configuração padrão, deseja enviar o mesmo e-mail para dois destinatários ao mesmo tempo, de modo que ambos possam ver todos os destinatários do e-mail. Assim sendo, ele coloca um dos endereços de destinatário no campo Para, e o outro endereço de destinatário é colocado no campo _____.

Assinale a alternativa que preenche corretamente a lacuna do enunciado.

- a) Cco
- b) Cc
- c) Assunto
- d) Corpo
- e) Anexo



Comentários:

Quando se utiliza a opção com cópia (Carbon Copy – Cc), uma cópia da mensagem que foi enviada aos destinatários principais é também enviada aos destinatários secundários e os endereços de e-mail desses destinatários secundários ficam visíveis tanto para os destinatários principais quanto para outros destinatários secundários. Assim, a resposta correta é a letra B.

Gabarito: Letra B

58.(VUNESP / Câmara de Mogi das Cruzes - SP – 2017) O usuário João saiu de férias e configurou uma resposta de ausência temporária, um recurso bastante comum. No Microsoft Outlook 2010, em sua configuração padrão, esse recurso é encontrado na guia Arquivo, opção Informações, ícone “Respostas Automáticas (Ausência Temporária)”. No serviço de webmail Gmail, esse recurso é encontrado nas configurações, opção “Resposta automática de férias:”.

Considerando que Maria envia uma mensagem de correio eletrônico para João, que está com o serviço de ausência temporária ativo e dentro do período de datas válido, é correto afirmar que:

- a) João não recebe a mensagem em sua caixa de entrada, e Maria recebe uma mensagem de resposta automática que foi configurada por João.
- b) João recebe a mensagem em sua caixa de entrada, e Maria não recebe nenhuma mensagem de resposta automática que foi configurada por João.
- c) Maria não consegue enviar a mensagem, uma vez que o correio eletrônico de João está bloqueado.
- d) João recebe a mensagem em sua caixa de entrada e deve acessar seu email pessoal para enviar a resposta automática a Maria.
- e) João recebe a mensagem em sua caixa de entrada, e Maria recebe uma mensagem de resposta automática que foi configurada por João.

Comentários:

(a) Errado, João receberá a mensagem em sua caixa de entrada; (b) Errado, Maria receberá uma resposta automática configurada por João; (c) Errado, Maria conseguirá enviar a mensagem visto que o correio eletrônico de João não está bloqueado; (d) Errado, Maria receberá a mensagem de forma automática sem a necessidade de João enviá-la manualmente; (e) Correto, João receberá a mensagem e Maria receberá uma resposta automática configurada por João.

Gabarito: Letra E



59.(CESPE / TCE-PA – 2016) No Outlook, se a opção Com cópia oculta (Cco) estiver ativada durante a criação de uma nova mensagem de e-mail, poderá ser efetuada a inserção de um ou mais endereços como destinatários, que receberão cópias do e-mail com o conteúdo ocultado.

Comentários:

Ao utilizar o recurso de Cópia Oculta, o que ficará oculto é o destinatário e, não, o conteúdo da mensagem.

Gabarito: Errado

60.(VUNESP / CM REGISTRO – 2016) Um usuário do MS-Outlook 2010, em sua configuração padrão, recebeu um e-mail com alguns arquivos em anexo.

Quando o usuário escolhe a opção “responder”, os arquivos em anexo _____.

Assinale a alternativa que preenche corretamente a lacuna:

- a) são excluídos do computador.
- b) são automaticamente salvos no computador.
- c) são enviados automaticamente para o novo e-mail de resposta.
- d) são automaticamente enviados ao remetente do e-mail original.
- e) não são anexados automaticamente ao e-mail de resposta.

Comentários:

(a) Errado. Não são inseridos no e-mail de resposta nem excluídos do computador; (b) Errado. Não são salvos no computador, mas continuam vinculados à mensagem original; (c) Errado. Não são inseridos no e-mail de resposta – apenas quando são encaminhados; (d) Errado. Não são automaticamente enviados ao remetente do e-mail original; (e) Correto. Não são anexados ao e-mail de resposta – apenas quando são encaminhados.

Gabarito: Letra E

61.(VUNESP / PREF ALUMÍNIO – 2016) Um usuário preparou uma mensagem de correio eletrônico usando o Microsoft Outlook 2010, em sua configuração padrão, e preencheu da seguinte forma seus campos:

Para: joao@empresa.com.br
Com cópia: joao@empresa.com.br
Com cópia oculta: joao@empresa.com.br
Assunto: joao@empresa.com.br



Assinale a alternativa que indica quantas mensagens o email joao@empresa.com.br receberá quando o envio for efetivado:

- a) 1
- b) 2
- c) 3
- d) 4
- e) 5

Comentários:

Galera, não adianta essa gracinha! Se você inserir o mesmo endereço de e-mail nos campos "Para", "CC" e "CCo", somente um único e-mail será recebido. Ademais, inserir endereços de e-mail no campo "Assunto" é irrelevante uma vez que esse campo tem como finalidade exibir o assunto do qual o e-mail tratará.

Gabarito: Letra A

62.(VUNESP / CM PRADÓPOLIS – 2016) Um usuário que queira enviar, por meio do MS-Outlook 2010, em sua configuração padrão, o mesmo e-mail, ao mesmo tempo, para vários destinatários, de modo que todos os destinatários possam ver a lista de destinatários utilizada, deve utilizar o campo _____ para incluir os endereços de e-mail dos destinatários.

Assinale a alternativa que preenche corretamente a lacuna:

- a) cco
- b) cc
- c) co
- d) cd
- e) dc

Comentários:

(a) Errado. Esse campo é utilizado para inserir o endereço de um ou mais destinatários de modo que eles não sejam visíveis para os outros que receberam o e-mail;

(b) Correto. Esse campo é utilizado para inserir o endereço de destinatários de modo que os demais destinatários possam visualizar quem mais recebeu a mensagem.

(c), (d) e (e) Errado. Esses campos não existem – há apenas três campos com essa finalidade: "Para", "Cc" e "Cco".

Gabarito: Letra B



63.(VUNESP / PREF PRESIDENTE PRUDENTE – 2016) Um usuário, ao redigir um novo e-mail, pode fazer uso da funcionalidade relacionada ao ícone exibido a seguir, retirado do aplicativo MS-Outlook 2010, em sua configuração padrão.



Assinale a alternativa que contém a funcionalidade relacionada ao ícone exibido:

- a) Catálogo de Filtros de Spam.
- b) Catálogo de Emails Enviados.
- c) Catálogo de Emails Recebidos.
- d) Catálogo de Pastas.
- e) Catálogo de Endereços.

Comentários:

A funcionalidade relacionada ao ícone exibido é a funcionalidade de Catálogo de Endereços, disponível na Guia Contato → Grupo Nomes → Catálogo de Endereços.

Gabarito: Letra E

64.(VUNESP / CM GUARATINGUETÁ – 2016) Um recurso muito útil do MS-Outlook 2010, em sua configuração padrão, é o que permite organizar os e-mails por conversa, de modo que um conjunto de e-mails de uma mesma conversa fiquem em sequência, facilitando a leitura e o entendimento da troca de e-mails.

Assinale a alternativa que contém o nome da guia do MS-Outlook 2010 na qual se localiza o grupo Conversas:

- a) Página Inicial.
- b) Arquivo.
- c) Pasta.
- d) Exibição.
- e) Organizar.

Comentários:

Na Guia Exibição, existe o Grupo Conversa, que possibilita fazer várias configurações com relação às conversas como – por exemplo – a função descrita no enunciado.



Gabarito: Letra D

65. (VUNESP / CM POÁ – 2016) A imagem a seguir foi retirada do MS-Outlook 2010, em sua configuração padrão, após um usuário selecionar um e-mail recebido.



- a) Marca o e-mail selecionado como SPAM.
- b) Marca o e-mail selecionado como não prioritário.
- c) Exclui o e-mail selecionado.
- d) Bloqueia o remetente do e-mail selecionado.
- e) Exclui apenas os anexos do e-mail selecionado.

Comentários:

Ao clicar no ícone acima o e-mail selecionado é excluído: .

Gabarito: Letra C

66. (VUNESP / PREF SERTÃOZINHO – 2016) Considere a preparação de um e-mail no Outlook 2010, a partir da sua configuração padrão, conforme é ilustrado na figura.

Para...	fulano@@@terra.com.br
Cc...	Diretoria@@gmail.com
Assunto	destinatario.com.br

Assinale a alternativa que contém a afirmativa correta.

- a) O e-mail não será enviado, pois está faltando o campo Cco no corpo do e-mail.
- b) O e-mail será enviado sem nenhum problema.
- c) O e-mail não será enviado, pois o endereço eletrônico contido no campo Assunto está errado.
- d) O e-mail será enviado somente para o destinatário do endereço eletrônico contido no campo "Cc".
- e) O e-mail não será enviado, pois os endereços eletrônicos contidos nos campos "Para" e "Cc" estão errados.

Comentários:


Para que um endereço de e-mail seja válido, é necessário seguir um conjunto de regras de sintaxe. Inicialmente, podemos dizer que um e-mail válido possui três partes, quais sejam: Nome do Recipiente, Símbolo de Arroba e Nome do Domínio, dessa forma:



NOMEDORECIPIENTE@NOMEDODOMINIO.

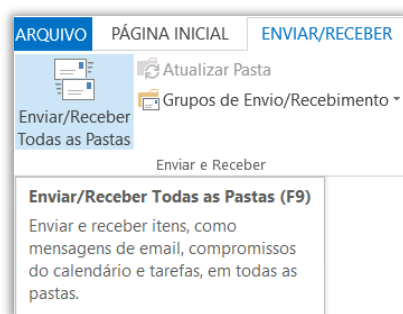
Na questão, os dois endereços de e-mail possuem mais de um “arroba”.

Gabarito: Letra E

67.(PUC-PR / PARANACIDADE – 2016) Na instalação padrão do programa Microsoft Outlook 2013, ao iniciar o programa, tem-se na Barra de Ferramentas de Acesso Rápido e na Guia Enviar/Receber o botão . Assinale a alternativa CORRETA que representa a função deste botão apresentada como título em negrito na caixa de diálogo que surge ao deixar o cursor do mouse parado em cima do botão.

- a) Enviar/Receber Todas as Pastas (F9).
- b) Mostrar Progresso.
- c) Marcar Todas como Lidas.
- d) Abrir em Nova Janela.
- e) Grupo de Envio/Recebimento.

Comentários:



Esse botão representa o envio de todas as mensagens da caixa de saída e verifica novas mensagens em todas as contas de e-mail.

Gabarito: Letra A

68. (PUC-PR / PARANACIDADE – 2016) O software Microsoft Outlook 2013, instalado de forma padrão no Windows, organiza e-mails, calendários, contatos, tarefas e listas de tarefas pendentes. Para enviar e-mail para as mesmas várias pessoas com frequência, sem a necessidade de adicionar cada uma em todo novo e-mail, é possível criar um Grupo de Contatos. Assinale a alternativa CORRETA que representa o atalho no teclado para a guia Grupo de Contatos.

- a) Ctrl+P.



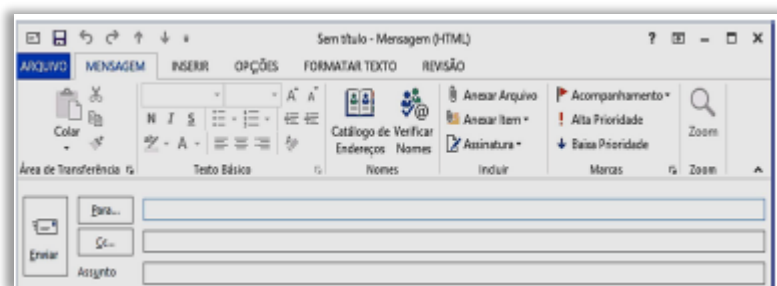
- b) Ctrl+Shift+T.
- c) F7.
- d) Ctrl+N.
- e) Alt+F11.

Comentários:

Para criar um grupo de contatos, devemos ir na Guia Pessoas e pressionar o atalho CTRL + SHIFT + T. Dessa forma, a Guia Grupo de Contatos será aberta!

Gabarito: Letra B

69. (PUC-PR / PARANACIDADE – 2016) Na instalação padrão no Windows do Microsoft Outlook 2013, ao iniciar o programa, clicar na guia PÁGINA INICIAL, a seguir no botão Novo Email, surge a tela de Mensagem, a seguir:

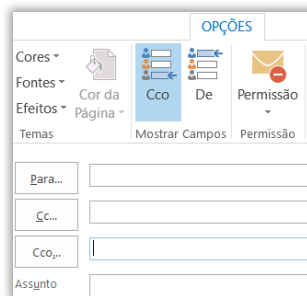


Pode existir a necessidade de que existam endereços de destinatários que não possam ser vistos pelos outros que receberão a mensagem, assim, é necessário enviar com cópia oculta. Assinale a alternativa CORRETA que representa o caminho na tela Mensagem para adicionar o campo Cco.

- a) Guia MENSAGEM > Botão Verificar Nomes.
- b) Guia FORMATAR TEXTO > Botão Alterar Estilos.
- c) Guia OPÇÕES > Botão Cco.
- d) Guia REVISÃO > Botão ABC.
- e) Guia INSERIR > Botão Cco.

Comentários:





Percebam na imagem acima que o campo de Cco não está habilitado! Para habilitá-lo, temos que ir na Guia Opções e escolher a opção Cco.

Gabarito: Letra C

70. (IBFC / CM Franca - 2016) No MS-Outlook pode-se recuperar um e-mail que possa ter sido excluído acidentalmente da caixa de entrada. Para tanto, foi criada a pasta denominada:

- a) pasta (Itens) Excluídos.
- b) pasta (Itens) de Lixeira
- c) pasta (Itens) Especiais
- d) pasta (Itens) de Rascunhos

Comentários:

Cuidado! As duas alternativas que podem deixar o candidato na dúvida são a A e a B. No Outlook não existe Lixeira, mas Lixo Eletrônico. Assim, a alternativa correta é a letra A – Itens Excluídos. É possível recuperar a mensagem excluída.

Gabarito: Letra A

71. (AOCP / CISAMUSEP – 2016) Você utiliza o Microsoft Outlook 2013 em seu computador. Ao verificar as configurações de sua conta, observa na configuração "Tipo de conta: IMAP". Sabendo disso, quando você deleta um e-mail recebido, a mensagem vai para pasta "Lixeira/Trash" do Outlook. Ao apagar essa mensagem da pasta "Lixeira/Trash" do Outlook, o que ocorre?

- a) A mensagem é apagada no Outlook e mantida no servidor de e-mails.
- b) A mensagem é apagada no Outlook e movida para lixeira do servidor de e-mails.
- c) A mensagem é apagada no Outlook e movida para pasta rascunho do servidor de e-mails.
- d) A mensagem é apagada no Outlook e também é apagada no servidor de e-mails.
- e) A mensagem é movida para pasta rascunho, e movida para lixeira no servidor de e-mail.

Comentários:



Em regra: quando você simplesmente envia para lixeira, ela permanece no servidor; quando você excluir da lixeira, ela também é excluída do servidor.

Gabarito: Letra D

72. (FCC / Eletrobrás – 2016) É possível fazer o download de mensagens de uma conta de webmail e visualizá-las por meio de programas como o Microsoft Outlook. Para conectar o Outlook ao servidor de e-mail, de forma que seja realizada a sincronia das mensagens e, após esse processo, seja mantida a conexão para que as novas mensagens recebidas no webmail sejam atualizadas, deve-se configurar o servidor de recebimento de e-mails na conta de e-mail do Outlook para utilizar o acesso por meio do protocolo:

- a) IMAP
- b) POP
- c) SMTP
- d) FTP
- e) SMNP

Comentários:

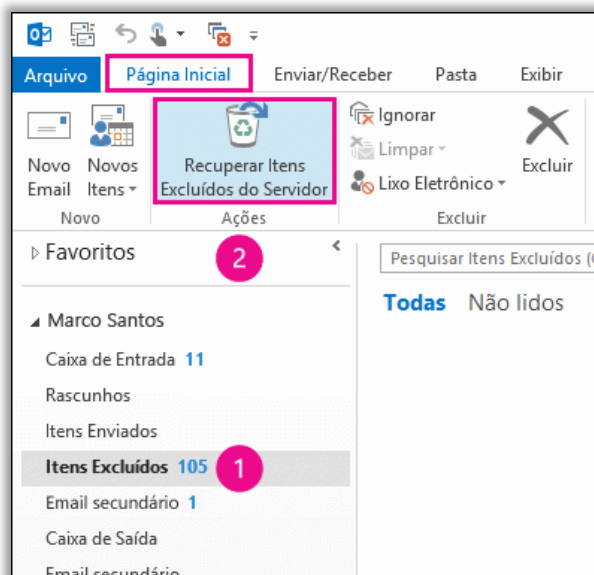
O protocolo utilizado pelo Outlook para recebimento de e-mails para sincronizar mensagens com o webmail é o IMAP. Lembrando que POP não permite sincronizar, SMTP é um protocolo para envio de e-mails, FTP é um protocolo para transferência de arquivos e SMNP não existe – a questão se confundiu com SNMP (que é um protocolo de gerenciamento de redes)!

Gabarito: Letra A

73. (CESPE / DPU – 2016) No Microsoft Outlook 2013, desde que configurado adequadamente, um e-mail excluído acidentalmente pode ser recuperado, mesmo depois de a pasta Itens Excluídos ter sido esvaziada.

Comentários:





Galera, essa é uma questão extremamente técnica. O MS-Outlook realmente permite recuperar e-mails deletados, mesmo que a pasta Itens Excluídos ter sido esvaziada. Para saber mais:

<https://support.office.com/pt-br/article/Recuperar-itens-exclu%C3%ADdos-do-Outlook-para-Windows-49e81f3c-c8f4-4426-a0b9-cofd751d48ce>

Gabarito: Correto

74. (CESPE / TCE-PA – 2016) No Outlook, se a opção Com cópia oculta (Cco) estiver ativada durante a criação de uma nova mensagem de email, poderá ser efetuada a inserção de um ou mais endereços como destinatários, que receberão cópias do email com o conteúdo ocultado.

Comentários:

Não é o conteúdo que é ocultado, mas o endereço dos destinatários em cópia oculta que ficam ocultos para os outros destinatários.

Gabarito: Errado

75. (VUNESP / Prefeitura de São José do Rio Preto – 2015) Assinale a alternativa que contém o nome da pasta padrão do MS-Outlook 2010, em sua configuração original, onde ficam salvos os e-mails que ainda estão sendo preparados.

- a) Caixa de Entrada.
- b) Pendentes.
- c) Rascunhos.
- d) Temporários.
- e) Favoritos.



- b) somente os candidatos do campo Cc receberão uma cópia oculta da mensagem.
- c) os destinatários indicados nos campos Para e Cc não terão conhecimento que o destinatário indicado no campo Cco também recebeu a mensagem.
- d) o destinatário indicado no campo Cco não terá conhecimento que os destinatários indicados nos campos Para e Cc também receberam a mensagem.

Comentários:

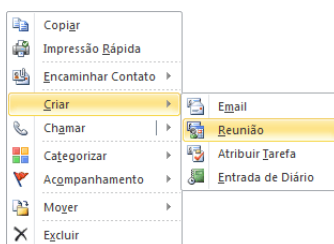
(a) Errado. Candidatos do campo Cc e Cco também receberão; (b) Errado. Somente candidatos do campo Cco receberão uma cópia oculta da mensagem; (c) Correto. Eles estarão ocultos; (d) Errado. Ele terá conhecimento de todos os destinatários que não estejam no campo Cco.

Lembrem-se: quem está no campo Cco vê os outros destinatários, mas os outros destinatários que não veem quem está no campo Cco.

Gabarito: Letra C

78. (CESPE / MTE – 2014) No Microsoft Outlook 2013, o cartão de visita reúne os principais detalhes de um contato, como telefone, e-mail e endereço, bem como permite ao usuário enviar uma mensagem instantânea, fazer uma chamada ou agendar uma reunião.

Comentários:



Perfeito! O cartão de visita realmente reúne diversos detalhes de um contato (telefone, e-mail, endereço, etc). Além disso, ele – de fato – permite ao usuário enviar uma mensagem instantânea, fazer uma chamada ou agendar uma reunião.

Gabarito: Correto

79. (IBFC / SDH PR – 2013) Quando uma mensagem é excluída, no MS-Outlook, ela é movida para a pasta Itens Excluídos. Se quisermos excluir uma mensagem permanentemente, sem ir para a pasta de Itens Excluídos, devemos pressionar:

- a) Shift + Delete



- b) Alt + Delete
- c) Ctrl + Delete
- d) Ctrl + Shift + Delete

Comentários:

O atalho para excluir uma mensagem definitivamente é o SHIFT + DEL. Lembrando que esse atalho não se aplica somente ao Outlook. É bastante utilizado no próprio Windows.

Gabarito: Letra A

80.(CESPE / FUB – 2013) É possível incluir no Microsoft Outlook uma assinatura digital, que pode ser composta de texto, imagens e até uma imagem de assinatura manuscrita. Essa assinatura é utilizada para conferir os dados do usuário quando ele se identifica, mediante login, para acessar esse sistema de email.

Comentários:

Pegadinha clássica! Assinatura digital se refere ao procedimento de criptografar uma mensagem para garantir a autenticidade do remetente. Já Assinatura se refere ao fechamento personalizável de uma mensagem de e-mail que identifica quem a enviou e pode ser composta de texto, imagem, entre outros. A questão misturou os dois conceitos!

Gabarito: Errado

81.(CEFET-BA / CREF/13ª – 2012) Existem diversas formas de acesso a uma caixa postal de e-mails. Aplicativos como o Outlook da Microsoft competem diretamente com o acesso a portais de WebMail. Comparando-se as duas soluções, a alternativa que apresenta uma vantagem do Outlook frente a um portal de WebMail é a:

- a) O acesso aos seus e-mails via Outlook normalmente oferece mais segurança, pois são raros os casos de problemas desse tipo associados ao Outlook.
- b) Com o Outlook instalado em seu computador, o usuário pode ter acesso às mensagens recebidas anteriormente, mesmo que ele esteja desconectado da Internet, embora a conexão continue sendo fundamental para atualização das novas mensagens ou para o envio de respostas.
- c) Com o Outlook instalado em seu computador, é possível enviar anexos contendo arquivos do Microsoft Office, o que seria impossível em uma aplicação de WebMail.
- d) O Outlook permite o acesso em qualquer computador, seja no próprio computador do usuário, um Smartphone, ou mesmo um computador de uma LAN House.



e) Não há qualquer vantagem no uso do Outlook frente aos modernos portais de WebMail.

Comentários:

(a) Errado, o acesso via Outlook não oferece mais segurança que webmails; (b) Correto, a questão está impecável – por meio de clientes de e-mail (Ex: Outlook) é possível acessar mensagens recebidas anteriormente mesmo sem acesso à internet, apesar de não ser possível atualizar as novas mensagens nesse caso; (c) Errado, isso também é possível utilizando webmails; (d) Errado, em uma Lan House só seria possível se houvesse o Outlook instalado e configurado com as informações do servidor de e-mail do usuário; (e) Errado, há vantagens sim – como aquela vista no segundo item.

Gabarito: Letra B

82.(OBJETIVA / Prefeitura de Chapecó/SC – 2011) Considerando o Outlook Express, assinalar a alternativa que preenche CORRETAMENTE a lacuna abaixo:

Os nomes e os endereços de e-mail na caixa _____ são invisíveis para os outros que receberem a mensagem.

- a) Cc
- b) Para
- c) CCo
- d) Anexo

Comentários:

Os nomes e os endereços de e-mail na caixa CCo são invisíveis para os outros que receberem a mensagem – trata-se da cópia oculta.

Gabarito: Letra C

83.(CESPE / STM – 2011) Caso o usuário tenha uma lista de contatos de email em uma planilha Excel, esta poderá ser utilizada pelo Outlook, sem que haja necessidade de usar os recursos de exportação do Excel e de importação do Outlook.

Comentários:

O gabarito preliminar dessa questão foi incorreto, mas a banca o alterou sob a seguinte justificativa: *"A lista de contatos mencionada no item pode ser copiada para a área de transferência e colada posteriormente no destino desejado, motivo suficiente para a alteração do gabarito"*. De fato, não há necessidade de usar os recursos de exportação do Excel e de importação do Outlook.



Gabarito: Correto

84.(FGV / COMPESA – 2014) Com relação aos arquivos do MSOffice Outlook 2010 BR, analise as afirmativas a seguir.

- I. Armazena as mensagens de correio que chegam da Internet na Caixa de Entrada.
- II. Permite o envio de e-mails com a opção de solicitação de confirmação de leitura.
- III. Usa o espaço indicado por Cc... para enviar e-mails no modo cópia oculta.

- a) se somente a afirmativa I estiver correta.
- b) se somente a afirmativa II estiver correta.
- c) se somente a afirmativa III estiver correta.
- d) se somente as afirmativas I e II estiverem corretas.
- e) se todas as afirmativas estiverem corretas.

Comentários:

(I) Correto; (II) Correto; (III) Errado, esse campo é utilizado para enviar e-mails no modo cópia – o campo utilizado para enviar e-mails em cópia oculta é o Cco.

Gabarito: Letra D

85.(FGV / COMPESA – 2014) No MS Office Outlook 2010 BR, o acionamento da tecla de função F9 tem o seguinte objetivo:

- a) configurar conta de e-mail.
- b) esvaziar caixa de e-mails excluídos.
- c) imprimir um e-mail da caixa de entrada.
- d) adicionar um novo contato ao catálogo de endereços.
- e) enviar e receber itens, como e-mails, em todas as pastas.

Comentários:

O atalho F9 (ou CTRL+M) é utilizado para enviar e receber itens, como e-mails, em todas as pastas – ele envia as mensagens que estiverem na caixa de saída e baixa do servidor as novas mensagens para a caixa de entrada. É um dos atalhos mais importantes do MS-Outlook!

Gabarito: Letra E

86. (FGV / FBN – 2013) Mensagens de e-mail recebidas da Internet pelo Outlook Express 6, são armazenadas numa caixa específica, conhecida como:



- a) Caixa de Mensagens.
- b) Caixa de Entrada.
- c) Caixa de Correio.
- d) Caixa de Saída.

Comentários:

Mensagens recebidas são armazenadas na Caixa de Entrada.

Gabarito: Letra B

87.(FGV / PC-MA – 2012) Um funcionário usando o Outlook Express 6 recebeu de seu supervisor um e-mail com a orientação de repassá-lo para uma mala direta de dois mil clientes especiais, preservando, no entanto, a privacidade destes clientes. Assinale a alternativa que indica a maneira correta de executar a tarefa:

- a) Encaminhar o e-mail para o grupo usando a opção Cco:
- b) Encaminhar o e-mail para o grupo que compõe a mala direta tendo o cuidado de excluir o endereço do remetente.
- c) Responder o e-mail recebido, selecionando a opção Responder a Todos na barra de ferramentas.
- d) Enviar o e-mail separadamente para cada um dos clientes que compõem a mala direta.
- e) Abrir as propriedades do grupo, copiar todos os endereços de e-mail e colar no campo Cc:

Comentários:

Ora, se é para repassá-lo o e-mail, então devemos encaminhá-lo (e, não, respondê-lo ou enviá-lo). Além disso, se é necessário preservar a privacidade dos clientes, o funcionário deve inserir o endereço de e-mail dos destinatários no campo Cco.

Gabarito: Letra A

88. (CESGRANRIO / BB – 2012) O uso de correio eletrônico é normalmente efetuado por meio de clientes de e-mail, como o Outlook Express da Microsoft, ou por meio de webmails, ferramentas disponibilizadas pelos provedores de internet em seus sites. Considerando como exemplo o programa da Microsoft, verifica-se que uma diferença entre essas ferramentas disponibilizadas pelos provedores e o programa Outlook Express consiste no fato de que nele:

- a) as mensagens são gravadas em uma pasta específica na máquina do usuário para serem visualizadas, enquanto, no webmail, não é necessária essa operação.
- b) as mensagens são salvas automaticamente, na pasta Rascunho, assim que são criadas, enquanto as mensagens são salvas, no webmail, apenas se o usuário comandar essa operação.



- c) existe um limite de 20 destinatários para cada mensagem a ser enviada, enquanto, no webmail, esse limite é de apenas 5 destinatários.
- d) existe uma pasta específica para catalogar as mensagens enviadas, enquanto, no webmail, essas mensagens são descartadas após o envio.
- e) os arquivos anexados à mensagem podem ser de qualquer tipo, enquanto, no webmail, apenas arquivos de texto podem ser anexados à mensagem.

Comentários:

A diferença entre as ferramentas disponibilizadas pelos provedores (webmails) e o Outlook Express é que – no Outlook Express – as mensagens são gravadas em uma pasta específica na máquina do usuário para serem visualizadas; no webmail, não é necessária essa operação.

Gabarito: Letra A

89. (CESGRANRIO / PETROBRAS – 2011) No uso dos recursos da Internet, é comum ocorrer a necessidade de se configurar softwares de e-mail, como, por exemplo, o Outlook, Thunderbird ou IncrediMail. Essa atividade, algumas vezes, é realizada automaticamente, mas, em outras, é necessário fazer a configuração manualmente, inserindo as contas e os parâmetros associados aos servidores de correio, com as devidas portas. Esses servidores operam com base em dois protocolos da arquitetura TCP/IP, um para entrada e outro para saída de e-mails. Além do IMAP₄, os protocolos que realizam a recepção e a transmissão das mensagens na interação com a Internet são conhecidos, respectivamente, como:

- a) DNS e SMTP
- b) DNS e SNMP
- c) POP₃ e HTTPS
- d) POP₃ e SMTP
- e) POP₃ e SNMP

Comentários:

(a) Errado, DNS é um protocolo para tradução de endereços lógicos em endereços lógicos e vice-versa; (b) Errado, DNS é um protocolo para tradução de endereços lógicos em endereços lógicos e vice-versa, e SNMP é um protocolo para gerenciamento de redes; (c) Errado, HTTPS é um protocolo seguro para transferência de hipertexto; (d) Correto; (e) Errado, SNMP é um protocolo para gerenciamento de redes.

Gabarito: Letra D



90.(CESGRANRIO / EPE – 2010) Qual o procedimento para escrever um e-mail usando o OUTLOOK 2007?

- a) Selecione o grupo e-mail na lateral esquerda, e depois selecione Novo na parte superior.
- b) Selecione o grupo Contato na lateral esquerda, e depois selecione Novo na parte superior.
- c) Clique em Ferramentas e depois em Configurações de conta e clique em Novo.
- d) Clique em Ferramentas e depois em Enviar/Receber.
- e) Clique em Ir e depois em e-mail.

Comentários:

Utilizando o Outlook 2007, deve-se selecionar o grupo e-mail na lateral esquerda, e depois selecionar a opção "Novo" na parte superior.

Gabarito: Letra A

91.(CESGRANRIO / EPE – 2010) No Outlook 2007, os e-mails encontram-se organizados em pastas, como, por exemplo, Caixa de Entrada, Caixa de Saída e Itens Enviados. Um e-mail recebido é imediatamente respondido pelo usuário e, em seguida, enviado para o destinatário. Em que pastas encontram-se, respectivamente, o e-mail recebido e sua resposta?

- a) Caixa de Saída e Itens Enviados.
- b) Caixa de Entrada e Itens Enviados.
- c) Caixa de Entrada e Itens Excluídos.
- d) Itens Enviados e Caixa de Entrada.
- e) Itens Enviados e Caixa de Saída.

Comentários:

O e-mail recebido fica armazenado na Caixa de Entrada e o e-mail respondido fica armazenado em Itens Enviados. Quando ele é efetivamente enviado ao destinatário, ele fica na Caixa de Saída.

Gabarito: Letra B

92.(UPENET-IAUPE / SUAPE – 2010) Depois de redigir completamente uma mensagem e clicar no botão "Enviar/Receber" no Outlook Express, um aviso indicando erro de conexão com a Internet informou que a mensagem não havia sido enviada. Em qual pasta essa mensagem pode ser encontrada?

- a) Caixa de Mensagens Não Enviadas.
- b) Caixa de Erros de Mensagens.
- c) Caixa de Saída.
- d) Caixa de Rascunhos.



e) Caixa de Lixeira.

Comentários:

Cuidado! Não confundam a Caixa de Saída com os Itens Enviados. Na Caixa de Saída vamos encontrar as mensagens que, por alguma razão, não foram enviadas. Já nos Itens Enviados, podemos encontrar as mensagens que foram enviadas/transmitidas com sucesso. A caixa de saída armazena temporariamente as mensagens pendentes de envio.

Gabarito: Letra C

93.(IDECAN / FUNTELPA – 2010) Sobre a utilização do gerenciador de correio Microsoft Outlook (versão 2007 – configuração padrão), analise:

- I.** Na opção de endereçamento de mensagens “Cco...” (Com cópia oculta) uma cópia da mensagem é enviada para um ou mais destinatários e os nomes destes não ficam visíveis para outros destinatários da mensagem.
- II.** O protocolo POP3 é o responsável pelo envio das mensagens e deve ser configurado no Microsoft Outlook.
- III.** O Microsoft Outlook possui opção “Solicitar confirmação de leitura”, que possibilita saber quando a mensagem foi lida pelo destinatário.
- IV.** A ferramenta Anexar Item possibilita anexar cópias de arquivos (documentos do Word, Excel etc.) de locais específicos do computador.

Estão corretas apenas as afirmativas:

- a) I, II, III, IV
- b) I, III
- c) II, III
- d) I, II, III
- e) I, II, IV

Comentários:

(I) Correto. O CCo permite ocultar um ou mais destinatários da mensagem, sendo que se você enviar um e-mail a um destinatário principal e adicionar o endereço de outras pessoas no campo de Cópia Oculta, cada pessoa dessas somente conseguirá visualizar seu próprio endereço de e-mail.

(II) Errado. O protocolo responsável pelo envio de mensagens é o SMTP. Já o POP3 é responsável pelo recebimento de mensagens – assim como o IMAP.



(III) Correto. A confirmação de leitura permite saber quando a mensagem foi lida pelo destinatário. Isso é bastante comum em um ambiente de trabalho.

(IV) Errado. Pegadinha pesada! A opção trata de Anexar Arquivo e, não, Anexar Item. O primeiro permite anexar cópias de arquivos de locais específicos do computador. O segundo permite anexar diversos itens, como mensagens de e-mail, cartões de visita, calendários, etc.

Gabarito: Letra B

94.(CESGRANRIO / PETROBRAS – 2010) Mensagens de correio eletrônico podem ser enviadas através de clientes de e-mail instalados numa estação de trabalho ou por clientes de e-mail on-line, também conhecidos como webmails. O Microsoft Outlook é um programa que compõe a suíte Microsoft Office e possui, além do envio e recebimento de mensagens, outras funcionalidades, entre as quais, inclui-se a(o):

- a) criação e administração de bancos de dados relacionais para organização das mensagens recebidas.
- b) produção de imagens em vários formatos para inserção em e-mails.
- c) publicação de mensagens pessoais para acesso on-line através de webmail.
- d) agendamento de reuniões entre pessoas que compõem um grupo.
- e) backup de todos os arquivos produzidos pelos softwares da suíte Microsoft Office.

Comentários:

(a) Errado, ele não permite a criação e administração de bancos de dados relacionais; (b) Errado, ele não permite a produção de imagens em vários formatos para inserção em e-mails; (c) Errado, publicação de mensagens pessoais nos remete a redes sociais, mas elas não são acessadas online via webmail; (d) Correto, ele realmente permite o agendamento de reuniões entre pessoas que compõem um grupo; (e) Errado, ele não permite realizar o backup de todos os arquivos produzidos pelos softwares da suíte Microsoft Office.

Gabarito: Letra D

95.(CESGRANRIO / IBGE – 2009) Por padrão, as mensagens recebidas com prioridade alta pelas ferramentas de correio eletrônico, como o Microsoft Outlook 2007 em sua configuração padrão, são armazenadas na pasta:

- a) Caixa de Saída.
- b) Caixa de Entrada.
- c) Itens Enviados.
- d) Rascunhos.
- e) Tarefas.

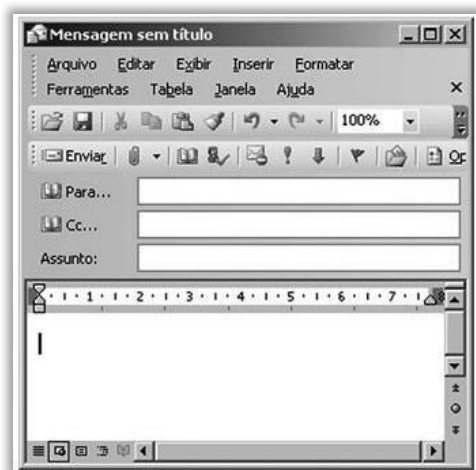


Comentários:

Mensagens recebidas – com prioridade alta ou não – ficam armazenadas na Caixa de Entrada.

Gabarito: Letra B

96. (CESGRANRIO / SECAD-TO – 2009) A tela a seguir está sendo utilizada para criar uma mensagem no Microsoft Outlook.



O campo Cc é utilizado para:

- a) definir a prioridade da mensagem.
- b) indicar destinatários que receberão cópias da mensagem.
- c) anexar arquivos na mensagem.
- d) escrever o conteúdo da mensagem.
- e) informar quem está escrevendo a mensagem.

Comentários:

(a) Errado, isso poderia ser feito pela funcionalidade representada por um ponto de exclamação; (b) Correto; (c) Errado, isso poderia ser feito pela funcionalidade representada por um clip; (d) Errado, isso poderia ser feito pelo campo de texto da mensagem; (e) Errado, isso é feito automaticamente por meio do campo de (oculto na imagem).

Gabarito: Letra B

97. (FGV / Senado Federal – 2008) Ao usarmos o Outlook para enviar uma mensagem de correio eletrônico para três endereços colocados no campo Cc e dois endereços colocados no campo Bcc, cada destinatário do campo Bcc tem conhecimento apenas do:

- a) endereço do remetente e dos endereços listados no campo Cc.



- b) endereço do remetente.
- c) endereço do remetente e do endereço dos outros destinatários colocados no campo Bcc.
- d) do texto da mensagem, mas de nenhum endereço.
- e) endereço dos outros destinatários colocados no campo Bcc.

Comentários:

(a) Correto; (b) Errado, ele tem conhecimento do endereço do remetente, mas não apenas do endereço do remetente; (c) Errado, ele não tem conhecimento de outros destinatários colocados no campo Bcc; (d) Errado, ele tem conhecimento do endereço do remetente e dos endereços listados em cópia; (e) Errado, ele não tem conhecimento do endereço de outros destinatários colocados no campo de cópia oculta.

Gabarito: Letra A

98. (CESGRANRIO / INSS – 2005) O endereço do servidor através do qual o Outlook 2000 envia mensagens é o do servidor de:

- a) OLE.
- b) Bcc.
- c) SMTP.
- d) POP3.
- e) Telnet.

Comentários:

O servidor através do qual o Outlook envia mensagens é o Servidor SMTP.

Gabarito: Letra C



LISTA DE QUESTÕES – DIVERSAS BANCAS

1. **(CESGRANRIO / BB – 2023)** Uma situação que ocorre no dia a dia da utilização de correio eletrônico é uma pessoa A (emissor), após enviar uma mensagem X para uma outra pessoa B (destinatário), receber uma resposta automática que informa que a caixa de correio do destinatário está cheia. Isso significa que a(o):
 - a) espaço ocupado por mensagens na caixa de correio do destinatário atingiu o limite autorizado.
 - b) quantidade de mensagens na caixa de correio do destinatário atingiu o limite autorizado.
 - c) quantidade de mensagens enviadas pelo emissor atingiu o limite autorizado.
 - d) quantidade máxima de mensagens que podem ser recebidas pelo destinatário naquele dia foi atingida.
 - e) espaço ocupado pela mensagem X é muito grande, e seu envio não foi autorizado pela infraestrutura do emissor.
2. **(CESGRANRIO / BASA – 2022)** A importante contribuição na evolução dos processos organizacionais, que o avanço da Tecnologia da Informação proporciona, acarreta, concomitantemente, a necessidade de um maior cuidado com questões referentes à segurança da informação. Evitar ataques aos sistemas de correio eletrônico é um dos objetivos dos especialistas em segurança. Um conhecido ataque que pode ser feito por e-mail é o spoofing. Como o usuário sinaliza ao Gmail que um determinado e-mail é suspeito de ser spoofing?
 - a) Denunciando-o como spam.
 - b) Gerenciando marcadores.
 - c) Marcando-o como estrela.
 - d) Movendo-o para a lixeira.
 - e) Solicitando uma confirmação de leitura
3. **(CESGRANRIO / CEF – 2021)** O aplicativo de correio eletrônico pode ser configurado para enviar mensagens e acessar as caixas de mensagens que estão no servidor de correio. Um dos protocolos de comunicação mais utilizados para acessar as mensagens da caixa de entrada é o:
 - a) SMTP
 - b) IMAP
 - c) SMB
 - d) SSH
 - e) RDP



4. **(IBFC / MGS – 2022)** Assinale a alternativa que preenche corretamente a lacuna. Em muitos aplicativos de Correios Eletrônicos aparece a abreviatura em Língua Portuguesa: “CCo”. Ao utilizar desse recurso permite _____.
- a) que todos que recebam o e-mail, consigam ver o endereço de quem mais o recebeu
 - b) encaminhar um e-mail para mais de uma pessoa, sem que ela saiba que a outra esteja recebendo a mesma mensagem
 - c) acompanhar o e-mail, sabendo se o destinatário efetivamente recebeu a mensagem encaminhada
 - d) que seja utilizado para apagar o e-mail encaminhado, depois que o emissário enviou por erro
5. **(REIS&REIS / PREFEITURA DE POTIM-SP – 2022)** Vitória quer enviar um e-mail utilizando sua conta no Gmail, para um grupo de dez pessoas, de modo que nenhum membro do grupo possa descobrir quem são os demais membros. Uma solução prática para isso é:
- a) Cadastrar contatos imaginários com os e-mails de todos os destinatários.
 - b) Colocar toda a lista de destinatários como Cc.
 - c) Criptografar a lista de destinatários do e-mail.
 - d) Colocar toda a lista de destinatários como Cco.
6. **(AVANÇA SP / PREFEITURA DE LOUVEIRA-SP – 2022)** “Refere-se à prática de enviar uma mesma mensagem a vários destinatários de tal maneira que eles não conheçam uns aos outros.” A prática citada no trecho acontece quando enviamos um e-mail:
- a) Com cópia oculta.
 - b) Em cópia acoplada.
 - c) Para um destinatário público.
 - d) Para vários destinatários.
 - e) Privado.
7. **(CESGRANRIO / BB – 2021)** O envio e o recebimento de mensagens de correio eletrônico são atividades corriqueiras, tanto nas organizações quanto no dia a dia da grande maioria da população brasileira. No entanto, há situações em que as mensagens enviadas são devolvidas com um aviso de que não puderam ser entregues ao destinatário. Um dos motivos que justificam a não entrega de uma mensagem de correio eletrônico ao destinatário é porque:
- a) a estação de trabalho que o destinatário utiliza está desligada.
 - b) a caixa postal de correio eletrônico do destinatário atingiu algum limite predeterminado de tamanho, como por exemplo, em bytes.
 - c) o destinatário possui muitos endereços de correio eletrônico cadastrados no domínio internet.
 - d) o destinatário não estava utilizando a sua estação de trabalho no momento do recebimento da mensagem de correio eletrônico.



e) o destinatário estava utilizando muitos programas ativos na estação de trabalho no momento do recebimento da mensagem de correio eletrônico.

8. (CESGRANRIO / BB – 2021) O serviço de correio eletrônico é uma ferramenta essencial para o trabalho do dia a dia dos colaboradores de uma empresa. Para garantir a segurança da comunicação do cliente de correio eletrônico com os servidores de correio eletrônico de entrada e de saída de mensagens, é importante configurar a utilização do padrão de segurança:

- a) TLS.
- b) SMTP.
- c) IMAP.
- d) POP₃.
- e) HTTP.

9. (IDIB / Ministério da Economia – 2021) Uma das primeiras aplicações utilizadas na Internet foi o e-mail. A troca de mensagens entre os usuários permite que sejam enviados os mais diversos tipos de arquivos em uma mensagem. Sobre o tema, assinale a alternativa correta:

- a) Um usuário de nome Pedro Pedrosa, funcionário da ACME Inc., pode possuir o seguinte e-mail: *www.pedro.pedrosa.br*.
- b) No Windows, o aplicativo de e-mails é o Internet Explorer.
- c) Cco (cópia carbono oculta) permite o envio de cópia de uma mensagem de correio eletrônico a múltiplos destinatários sem que um veja quem mais recebeu a mensagem.
- d) Os anexos em vídeo, enviados por e-mail, só podem ser compartilhados em forma de links.
- e) É possível desfazer o envio de uma mensagem por e-mail após 60 segundos do seu envio.

10. (IDIB / Ministério da Economia – 2021) Como a aplicação de e-mail é assíncrona, é possível escrever uma mensagem em um cliente de e-mail e armazená-la por um tempo até que se decida por enviá-la. Assinale a alternativa que apresenta corretamente a pasta onde esse tipo de conteúdo fica armazenado:

- a) Histórico
- b) Lixeira
- c) Favoritos
- d) Rascunhos
- e) Caixa de Entrada

11. (IDIB / CRF RJ – 2018) O Internet Message Access Protocol (IMAP) é um protocolo de gerenciamento de correio eletrônico que permite o recebimento de mensagens. Ele tem mais recursos que o protocolo POP₃, que é um protocolo bastante utilizado por clientes para



recebimento de emails. Com base nessas informações, marque a alternativa com a porta padrão do protocolo IMAP.

- a) 8080
- b) 22
- c) 80
- d) 143

12. (IDIB / CRF RJ – 2018) Determine o principal protocolo de envio de email eletrônico.

- a) FTP.
- b) SMTP.
- c) POP3.
- d) UDP.

13. (IDIB / CRF RJ – 2018) Considerando as medidas de segurança atuais de envio de anexo em um correio eletrônico como o da Google, marque a alternativa com um tipo de anexo não permitido para envio.

- a) Arquivos do tipo .exe.
- b) Arquivos do tipo .txt.
- c) Arquivos do tipo .doc.
- d) Arquivos do tipo .docx.

14. (IDIB / CRF RJ – 2018) Considerando a capacidade de envio de email de um correio eletrônico gratuito e online, como o gmail, marque a alternativa com o item que não pode ser anexado ao corpo do email pelo fato de seu tamanho ser inadequado.

- a) Documento de texto com 332KB.
- b) Documento PDF com 32KB.
- c) Documento de planilha eletrônica com 3MB.
- d) Documento de texto com 3GB.

15. (IBFC / PM-SE – 2018) Quanto aos principais e mais conhecidos protocolos específicos de e-mail, analise as afirmativas abaixo e assinale a alternativa correta:

- I - TCP
- II - POP
- III - SMTP

Estão corretas as afirmativas:

- a) I e II, apenas
- b) II e III, apenas



- c) I e III, apenas
- d) I, II e III estão corretas

16.(ESAF / ANAC – 2018) A especificação do destinatário em Correio Eletrônico é um *string* alfanumérico da forma abaixo.

- a) parte-empresa@nome-usuário.
- b) máquina-local@máquina-destino.
- c) cliente-prioritário@login-empresa
- d) parte-local@servidor-cliente.
- e) parte-local@nome-domínio.

17.(CESGRANRIO / Banco da Amazônia – 2018) Está sintaticamente correto o seguinte endereço de e-mail:

- a) vendas?Consultas.example.com.@.br
- b) vendas@consultas.example.com.br
- c) @vendas@consultas@example.com.br
- d) vendas.consultas.example.com.br
- e) vendas@online@consultas.example.com.br

18.(IDIB / CRO BA – 2017) Acerca do correio eletrônico na língua portuguesa - que é visualizado pela Internet, ou seja, um webmail, assim como o Gmail da Google, analise as afirmativas abaixo, marcando V para as verdadeiras e F para as falsas e, em seguida, assinale a sequência correta:

- () A Lixeira é a pasta que recebe os e-mails excluídos.
- () Na pasta Enviados fica armazenado os e-mails enviados aos destinatários.
- () A Entrada é a pasta onde o usuário recebe os e-mails.

- a) V – F – V
- b) V – V – V
- c) F – V – V
- d) V – V – F

19.(INAZ do Pará / Pref. Rolim de Moura - 2017) O correio eletrônico continua sendo a principal forma de comunicação entre empresas por garantir a entrega das mensagens aos destinatários. Sobre este assunto, para enviar uma cópia oculta de um e-mail, qual a sigla do campo onde devemos adicionar o destinatário?

- a) OCC
- b) CC
- c) OC
- d) OCO



e) CCO

20. (IBADE / PC AC - 2017) O correio eletrônico, também conhecido como e-mail, é um programa em que é possível realizar trocas de mensagens pela internet e se tornou uma alternativa muito usada no decorrer dos anos. Através dele é possível o envio e a troca de documentos, imagens e áudios para qualquer pessoa que possua um endereço de correio eletrônico. Que nome se dá ao arquivo que é incluído em uma mensagem de e-mail?

- a) Anexo
- b) Atalho
- c) Cookie
- d) Browser
- e) JavaScript

21. (IESES / Prefeitura de São José do Cerrito – 2017) Para encaminhar a cópia de uma mensagem eletrônica (e-mail) para um segundo destinatário, de forma a que o destinatário original da mensagem saiba da cópia enviada, o endereço eletrônico do segundo destinatário deve ser inserido no campo:

- a) Cco
- b) Cc
- c) Para
- d) Assunto

22. (UFPEL / UFPEL / 2016) Considere as afirmativas a seguir:

I) Um e-mail que é escrito em um computador com sistema operacional Ubuntu só poderá ser lido por destinatários que estiverem utilizando este mesmo sistema operacional em seus computadores.

II) Ao enviar um arquivo anexado por e-mail ele é removido automaticamente do computador do remetente.

III) Por segurança, é sempre aconselhável não clicar em links ou baixar arquivos recebidos por e-mail de remetentes desconhecidos.

IV) O campo assunto (subject) não é um campo obrigatório de ser preenchido ao enviar um e-mail.

Estão corretas,

- a) I, III e IV, apenas.
- b) III e IV, apenas.
- c) II e IV, apenas.



- d) I e III, apenas.
- e) II e III, apenas.

23. (INAZ do Pará / CRO RJ - 2016) Em virtude dos avanços tecnológicos, surgiram vários meios de comunicação no mundo todo. Marque a alternativa que representa **corretamente** a estrutura de um correio eletrônico.

- a) dominio@nome.com.br
- b) nome@dominio.com.br
- c) www.nome.dominio.com.br
- d) nome.dominio.com.br
- e) @nome.dominio.com.br

24. (INAZ do Pará / CREFITO 12 - 2016) O correio eletrônico é muito utilizado para troca de e-mails. Caso venha utilizar o recurso CCo, o que acontece?

- a) O destinatário não identificará o endereço do remetente.
- b) O remetente não conseguirá transmitir o e-mail.
- c) O remetente não conseguirá retransmitir o e-mail.
- d) O destinatário não identificará o endereço que foi enviado pelo remetente.
- e) O destinatário identificará o endereço que foi enviado pelo remetente.

25. (UFMT / Prefeitura de Rondonópolis – 2016) Os serviços de e-mail da Internet usam pastas para organizar as mensagens das contas de seus usuários. Estes serviços armazenam as mensagens transmitidas para outras pessoas na pasta

- a) Rascunhos.
- b) Enviados.
- c) Caixa de entrada.
- d) Spam.

26. (CESGRANRIO / ANP – 2016) Para prevenir que vírus se instalem nos computadores de seus usuários, o Gmail não permite que sejam enviados ou recebidos arquivos executáveis. Como consequência dessa política, dentre os arquivos listados abaixo, o único que poderia ser enviado por e-mail através do Gmail é:

- a) arq_a.pif
- b) arq_b.exe
- c) arq_c.bat
- d) arq_d.jar
- e) arq_e.txt

27. (QUADRIX / CFB – 2016) No Microsoft Outlook 2013 é possível criar um conjunto de regras para as mensagens que chegam, exceto:



- a) mover as mensagens recebidas de alguém para uma determinada pasta.
- b) excluir automaticamente mensagens com vírus.
- c) encaminhar todas as mensagens recebidas para outra conta de e-mail.
- d) tocar um som quando receber mensagens de e-mail de uma determinada pessoa.
- e) mover mensagens com uma palavra específica no assunto para uma determinada pasta.

28.(FEPESE / SAP/SC – 2016) Assinale a alternativa com a extensão que possibilita integrar a funcionalidade de calendário ao e-mail do Mozilla Thunderbird.

- a) Thunder
- b) Lightning
- c) Mozilla Events
- d) Calendar
- e) Phoenix

29.(QUADRIX / CRM/DF – 2015) No modo de exibição E-mail do Outlook 2016, as teclas de atalho CTRL + N servem para criar uma nova mensagem.

30.(CESGRANRIO / BB – 2015) O gerente de uma agência recebeu um e-mail, supostamente reenviado por um cliente, com o seguinte conteúdo

COMPRASRAPIDO - PROMOÇÃO

Prezado Amigo, você acaba de ser contemplado (a) na promoção Compra Premiada COMPRASRAPIDO e ganhou R\$ 1.000,00 (Mil Reais) em vale compras em qualquer estabelecimento que tenha as máquinas COMPRASRAPIDO.

Clique no botão abaixo e cadastre-se.

[Cadastre-se](#)

Qual deve ser a providência do gerente?

- a) Clicar no botão e candidatar-se ao prêmio.
- b) Contatar o cliente e perguntar do que se trata.
- c) Devolver o e-mail ao cliente, solicitando informações suplementares.
- d) Encaminhar o e-mail aos amigos, celebrando o fato e incentivando-os a participar da promoção.
- e) Contatar o órgão responsável pela segurança da informação, relatar o fato e perguntar como proceder.



31. (AOCP / FUNDASUS – 2015) Acerca dos conceitos e fundamentos básicos da internet, a nomenclatura E-MAIL representa:

- a) Editor de Vídeo.
- b) Bloco de Notas.
- c) Planilha Eletrônica.
- d) Correio Eletrônico.
- e) Música Online.

32. (FUNRIO / INSS – 2014) Analise as seguintes afirmações sobre os campos de destinatários de mensagens de um aplicativo de correio eletrônico:

- I. Para: é um campo obrigatório com um único endereço de e-mail do destinatário principal da mensagem.
- II. Cc: é um campo opcional com uma lista de endereços de e-mail de destinatários para quem a mensagem será enviada como uma cópia.
- III. Cco: é um campo opcional com uma lista de endereços de e-mail de destinatários que ficarão ocultos para os demais destinatários.

Quantas dessas afirmações estão corretas?

- a) Nenhuma delas está correta.
- b) Somente as duas primeiras estão corretas.
- c) Somente a primeira e a terceira estão corretas.
- d) Somente as duas últimas estão corretas
- e) Todas estão corretas.

33. (CONSULPLAN / Prefeitura de Natividade – 2014) São algumas formas de endereçamento de correio eletrônico (e-mail):

- I. www.thiago.com.br
- II. http://www.thiago.com.br
- III. thiago@gmail.com
- IV. ftp://servidor.thiago.com.br
- V. thiago.silva@gmail.com

Estão corretas apenas as alternativas

- a) I e III.
- b) I e V.
- c) III e IV.
- d) III e V.



34. (FUNCAB / PRODAM-AM – 2014) Sobre manipulação de mensagens em aplicativos de correio eletrônico, é correto afirmar que:

- a) somente mensagens lidas podem ser movidas para outras pastas.
- b) ao excluir uma mensagem, ela é removida definitivamente da Caixa de Correio Eletrônico.
- c) mensagens enviadas com sucesso são armazenadas na Caixa de Saída
- d) mensagens, quando recebidas, são armazenadas em sua Caixa de Entrada como não lidas.
- e) para se criar pastas em sua Caixa de Correio Eletrônico é preciso solicitar autorização do administrador de sistema.

35. (FUNCAB / PC-RO – 2014) Suponha que você tenha recebido em sua Caixa de Entrada a mensagem com o assunto "Re: Número Celular". Considerando a configuração padrão do correio eletrônico, a expressão "Re" indica que essa mensagem foi:

- a) criada.
- b) encaminhada.
- c) Polícia Civil.
- d) respondida.
- e) Guarda Municipal.

36. (CESGRANRIO / BB – 2014) Qual arquivo que, por questões de segurança, não pode ser enviado para terceiros através do Gmail diretamente anexado ao email?

- - a) prog.exe
 - b) relatorio.xlsx
 - c) carta.docx
 - d) foto.jpg
 - e) incio.html

37. (CESGRANRIO / PETROBRAS – 2014) Uma funcionária deseja enviar, a partir de seu e-mail de trabalho, uma mensagem para seu chefe. No envio dessa mensagem, ela pretende disparar uma cópia para seu e-mail pessoal, mas sem que esse endereço particular seja revelado ao chefe. Para atingir esse objetivo, a funcionária pode usar, na composição da mensagem, o seguinte recurso:

- a) Anexo
- b) Antispam
- c) Deleção Espontânea
- d) Cópia Oculta (Cco)
- e) Responder a Todos

38. (UFPEL / UFPEL / 2013) Os softwares de navegação e de correio eletrônico devem suportar o acesso a alguns protocolos de comunicação em rede. Tendo essa informação em mente, assinale V (verdadeiro) ou F (falso) em cada afirmativa.



- () O Outlook Express provê suporte ao protocolo SMTP.
- () O Google Chrome não suporta o protocolo HTTP.
- () O Internet Explorer e o Mozilla Firefox suportam o protocolo FTP.

A sequência correta é:

- a) V - F - V.
- b) F - F - V.
- c) F - V - V.
- d) V - V - F.
- e) F - V - F.

39.(AOCP / Colégio Pedro II – 2013) Com relação a Spam no ambiente de internet, assinale a alternativa correta:

- a) São sistemas de gerenciamento de dados.
- b) É o processo de enviar arquivos de texto, vídeo ou imagens de um computador para um servidor remoto.
- c) Consiste em uma linguagem de marcação utilizada para produção de páginas na web.
- d) É um padrão baseado na linguagem XML que informa aos leitores as novidades dos sites do seu interesse.
- e) Uma mensagem eletrônica recebida, mas não solicitada pelo usuário.

40.(QUADRIX / CRF-RS – 2013) No envio e recebimento de mensagens de correio eletrônico, seja por meio de programas específicos ou de webmails, é correto afirmar que:

- a) Só é possível enviar no máximo oito arquivos anexados por mensagem.
- b) O uso de programas antivírus só é necessário se usarmos webmails para receber as mensagens.
- c) O campo Assunto é de preenchimento obrigatório e nunca pode estar em branco no envio da mensagem.
- d) As mensagens podem ser enviadas com solicitação de confirmação de entrega.
- e) Não se pode preencher simultaneamente os campos CC e CCO.

41.(FUNDEP / CONDEMIG – 2013) Os e-mails não solicitados e enviados para um grande número de pessoas são chamados de:

- a) Backdoor.
- b) Vírus.
- c) Spam.
- d) Mala direta.



42. (CONSULPLAN / BANESTES – 2013) O e-mail é um recurso muito utilizado pelas empresas por proporcionar, de forma rápida e segura, a comunicação entre os colaboradores. Para que possa ocorrer a comunicação entre duas pessoas por intermédio deste recurso, é necessário que as pessoas possuam um endereço de e-mail. Considere os endereços de e-mail a seguir:

- 1º) joseaugusto@banestesseguros.com.br
- 2º) robertaleles@receita.gov.br
- 3º) embaixadaarg@embaixada.gov.ar

Acerca da estrutura de um endereço de e-mail, analise.

- I. No primeiro endereço, "joseaugusto" representa o nome do usuário.
- II. No primeiro endereço, "com" identifica que o endereço pertence a uma instituição educacional.
- III. No segundo endereço, "gov" identifica que o endereço pertence a uma instituição governamental.
- IV. No terceiro endereço, "ar" identifica que o país desse endereço, no caso, pertence à Argentina.
- V. Em todos os endereços, o símbolo "@" pode ser substituído sem maiores efeitos por "&".

Estão corretas apenas as afirmativas:

- a) I, II e III.
- b) I, IV e V.
- c) I, III e IV.
- d) II, III e IV.
- e) II, III, IV e V.

43. (COVEST-COPSET / UFPE – 2013) Para se enviar com sucesso uma mensagem de correio eletrônico, alguns campos devem ser preenchidos. É de preenchimento obrigatório:

- a) apenas o e-mail do destinatário.
- b) apenas o assunto e o e-mail do destinatário.
- c) o assunto, o corpo da mensagem não vazio, e o e-mail do destinatário.
- d) apenas o corpo da mensagem não vazio e o e-mail do destinatário.
- e) apenas o campo CC e o e-mail do destinatário.

44. (ESPP / MPE-PR – 2013) Identifique quais itens abaixo que são tipicamente utilizados em aplicativos de Correio Eletrônico:

- (1) E-mails Enviados
- (2) Lixeira
- (3) Caixa de Entrada
- (4) Rascunho



(5) Caixa de Saída

- a) somente os itens 1, 2, 3 e 4.
- b) somente os itens 2, 3, 4 e 5.
- c) somente os itens 1, 3, 4 e 5.
- d) somente os itens 1, 2, 3 e 5.
- e) todos os itens: 1, 2, 3, 4 e 5.

45. (CESGRANRIO / IBGE – 2013) Os softwares usados para envio de e-mails disponibilizam um campo intitulado Cco, que pode ser preenchido pelo usuário durante a criação de uma mensagem. Esse campo é usado para:

- a) informar a localização de um arquivo cujo conteúdo será anexado ao corpo da mensagem que será enviada
- b) informar que o endereço de e-mail do remetente não deve ser exibido para os destinatários da mensagem.
- c) informar a caixa de correio na qual a mensagem deverá ser armazenada após ser enviada.
- d) inserir um convite aos destinatários da mensagem.
- e) enviar uma mensagem para diversos destinatários sem que eles tomem conhecimento dos endereços de e-mail dos outros destinatários incluídos no campo.

46. (UFPEL / UFPEL / 2012) São exemplos de “comunicador instantâneo” e “cliente de e-mail”, respectivamente:

- a) MSN e Google Talk.
- b) MSN e Skype.
- c) Evolution e Pegasus.
- d) aMSN e OutLook.
- e) Google Talk e Microsoft Access.

47. (OBJETIVA / EPCT - 2012) A comunicação por e-mail tornou-se, nos últimos anos, um dos canais mais utilizados tanto por profissionais quanto por particulares. Qual das seguintes alternativas expressa, em uma visão macro, os componentes necessários para que um serviço de e-mail funcione?

- a) Endereço de e-mail, sistema operacional Linux, sistema de arquivos e banco de dados.
- b) Serviço de e-mail baseado na web, notebook e conexão com a internet.
- c) Microsoft Word, Microsoft Outlook e Microsoft Excel.
- d) Conexão com a internet, programa de e-mail ou serviço de e-mail baseado na web e um Endereço de e-mail.



48.(SOUSÂNDRADE / EMAP – 2012) Levando em consideração conceitos sobre internet e email, analise os itens abaixo.

- I. Campo de email utilizado para enviar uma cópia do email, sem que os outros destinatários saibam.
- II. Programa ou recurso utilizado para abrir emails em um navegador.
- III. Protocolo utilizado para enviar emails.

As informações acima referem-se, respectivamente,

- a) Cc, Navegador e HTTPS.
- b) Cco, Webmail e SMTP.
- c) Cc, Navegador e SMTP.
- d) Cc, Webmail e SMTP.
- e) Cco, Webmail, e HTTPS.

49.(ESAF / Ministério da Fazenda – 2012) O Correio Eletrônico é um método que permite compor, enviar e receber mensagens através de sistemas eletrônicos de comunicação. O termo e-mail é aplicado aos sistemas que utilizam a Internet e são baseados no protocolo:

- a) SNMP.
- b) SMTP.
- c) Web.
- d) HTTP.
- e) HTTPS.

50.(CESGRANRIO / TRANSPETRO – 2012) Um usuário pode enviar um arquivo anexado a uma mensagem de e-mail desde que esse arquivo, entre outras restrições, não ultrapasse o tamanho limite estipulado pela(o).

- a) conexão da internet
- b) estrutura do arquivo
- c) receptor da mensagem
- d) sistema operacional do usuário
- e) provedor de e-mail utilizado pelo usuário

51.(CESGRANRIO / PETROBRAS – 2012) Bruno enviou um email com o seguinte cabeçalho:

TO: Carlos <carlos@email.com>
CC: Dalila <dalila@email.com>
BCC: Ana <ana@email.com>, Edson <edson@email.com>
FROM: Bruno <bruno@email.com>



Se Dalila (dalila@email.com) responder a esse e-mail para todas as pessoas que puder identificar no cabeçalho da mensagem que recebeu, para quem será enviada a resposta de Dalila?

- a) somente para Bruno
- b) somente para Bruno e Carlos
- c) somente para Bruno, Ana e Edson
- d) somente para Carlos, Ana e Edson
- e) para Bruno, Carlos, Ana e Edson

52. (CESGRANRIO / PETROBRAS – 2012) A vantagem de usar o protocolo IMAP em lugar do protocolo POP 3 está no fato de o uso desse último obrigar o usuário a estar ligado à Internet para ler os e-mails a ele dirigidos.

PORQUE

Com o uso do protocolo IMAP, as mensagens são apagadas do servidor, automaticamente, logo após a abertura do e-mail.

Analisando-se as afirmações acima, conclui-se que:

- a) as duas afirmações são verdadeiras, e a segunda justifica a primeira.
- b) as duas afirmações são verdadeiras, e a segunda não justifica a primeira.
- c) a primeira afirmação é verdadeira, e a segunda é falsa.
- d) a primeira afirmação é falsa, e a segunda é verdadeira.
- e) as duas afirmações são falsas.

53. (CONSULPLAN / CM-SAG – 2011) Sobre a utilização de aplicativos gerenciadores de correio eletrônico, marque a alternativa correta:

- a) No aplicativo gerenciador de correio eletrônico Microsoft Outlook versão 2003/2007 (configuração padrão), a pasta "Caixa de saída" tem a função de armazenar definitivamente todas as mensagens enviadas pelo usuário.
- b) O programa Microsoft Publisher 2007 é um gerenciador de correio específico, componente da instalação padrão do Sistema Operacional Windows XP.
- c) Na opção de endereçamento de mensagens "CC..." (Com cópia), uma cópia da mensagem é enviada para um ou mais destinatários e os seus nomes não ficam visíveis para outros destinatários da mensagem.
- d) nome.provedor.com.br é um exemplo válido de formato de endereço eletrônico.



e) Uma mensagem de correio eletrônico pode ser enviada para vários destinatários, basta utilizar como separador dos endereços, ponto e vírgula (;) no campo de preenchimento de endereços "Para:".

54. (CESGRANRIO / PETROBRAS – 2011) Um navegador é um software de computador que possibilita a visualização de páginas na Internet. Considere os softwares abaixo.

- I – Google Chrome
- II – Windows Explorer
- III – Skype
- IV – Mozilla Firefox
- V – Mozilla Thunderbird

São navegadores APENAS os softwares:

- a) I e IV.
- b) II e III.
- c) I, II e IV.
- d) I, III e V.
- e) II, IV e V.

55. (CESGRANRIO / PETROBRAS – 2010) Os provedores de Internet disponibilizam a seus usuários um serviço de correio eletrônico para envio e recebimento de mensagens, que podem conter anexos como arquivos de fotos, documentos, programas de apresentação e muitos outros tipos de arquivos. Quando um usuário anexa um arquivo à mensagem que ele vai enviar, o destinatário da mensagem, para visualizar o conteúdo desse arquivo ao recebê-lo, precisará executar um procedimento denominado:

- a) download.
- b) sendmail.
- c) upload.
- d) file transfer.
- e) message transfer.

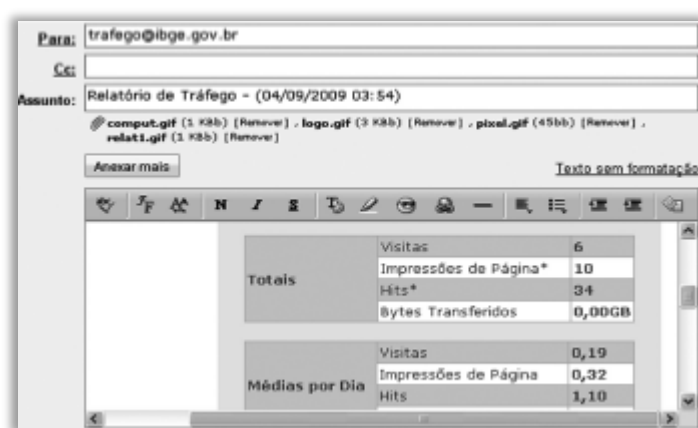
56. (CESGRANRIO / IBGE – 2009) Paulo deseja enviar uma mensagem de correio eletrônico para José e Matheus. Junto à mensagem, deverá seguir um arquivo.xlsx do Excel 2007. Além disso, Paulo não quer que José saiba que ele (Paulo) enviou a mensagem para Matheus. Para atender às suas necessidades, Paulo deve:

- a) inserir o arquivo.xlsx no campo "assunto", colocar o endereço de José no campo "para" e o de Matheus, no campo "Cc".
- b) inserir o arquivo.xlsx no campo "assunto", colocar o endereço de José no campo "Cc" e o de Matheus, no campo "para".



- c) anexar o arquivo xlsx à mensagem, colocar o endereço de José no campo "para" e o de Matheus, no campo "Cc".
- d) anexar o arquivo xlsx à mensagem, colocar o endereço de José no campo "para" e o de Matheus, no campo "Cco".
- e) anexar o arquivo xlsx à mensagem, colocar o endereço de José no campo "Cco" e o de Matheus, no campo "Cc".

57. (CESGRANRIO / IBGE – 2009) Com base na figura abaixo, analise as afirmativas seguintes.



Com base na figura acima, analise as afirmativas seguintes.

- I – O remetente do e-mail é identificado por trafego@ibge.gov.br.
- II – O corpo do e-mail possui texto sem formatação.
- III – Os arquivos comput.gif, logo.gif, pixel.gif e relat1.gif são imagens anexas ao e-mail.

Está(ão) correta(s) APENAS a(s) afirmativa(s):

- a) I.
- b) II.
- c) III.
- d) I e II.
- e) II e III.

58. (CESGRANRIO / IBGE – 2009) Na Internet, e-mail é um recurso que permite ao usuário:

- a) criar gráficos interativos.
- b) criar senhas criptografadas.
- c) executar serviços ocultos.
- d) navegar por páginas internacionais.



e) receber e enviar mensagens eletronicamente.

59.(CESGRANRIO / TERMOMACÁÉ – 2009) Uma das vantagens das ferramentas de Webmail como o GMail é a possibilidade de:

a) armazenar todas as mensagens no computador pessoal do usuário da ferramenta, garantindo a segurança das informações.

b) reduzir a propagação de vírus na Internet, uma vez que estas ferramentas somente permitem o envio e recebimento de mensagens que não apresentam arquivos anexados.

c) exigir que o usuário utilize sempre o mesmo computador para ler e enviar suas mensagens.

d) permitir que o usuário, uma vez conectado à Internet, utilize o seu navegador para acessar a ferramenta e, então, enviar e receber mensagens.

e) dispensar o uso de senha para utilizar a ferramenta, solicitando ao usuário somente o seu login.

60.(UFPEL / UFPEL / 2008) Pode-se verificar se um e-mail foi efetivamente enviado clicando em:

a) Caixa de Entrada.

b) Lixo Eletrônico.

c) Tarefas realizadas.

d) Itens Enviados.

e) Rascunhos.

61.(CESGRANRIO / CEF – 2008) Considere um endereço eletrônico de destino abcd@efgh.com. Acerca do formato dos endereços eletrônicos utilizados na Internet, tem-se que:

a) "abcd" é uma identificação única de usuário na Word Wide Web e "efgh.com" identifica a caixa postal do destinatário.

b) "abcd" identifica a caixa postal do destinatário e "efgh.com" identifica o domínio ao qual o destinatário pertence.

c) "abcd" identifica o domínio ao qual o destinatário pertence e "efgh.com" identifica a caixa postal do destinatário.

d) "abcd" identifica o domínio ao qual o destinatário pertence e "efgh.com" é uma identificação única do usuário "@" da Word Wide Web.

e) é impossível existir um endereço eletrônico como esse por não possuir em seu formato a identificação de país (após o ".com").



62. (CESGRANRIO / ANP – 2008) A vantagem de se utilizar um serviço de webmail em relação ao uso de ferramentas locais para gerenciamento de e-mails é a possibilidade de acessar e-mails em:

- a) máquinas que possuam acesso à Internet e navegador HTML instalado.
- b) máquinas que possuam acesso à Internet e uma ferramenta de e-mail, como Microsoft Outlook Express, instalada.
- c) máquinas que possuam configuração necessária para acessar os servidores SMTP e POP3
- d) máquinas sem nenhum software instalado.
- e) qualquer máquina, independente do servidor de e-mail estar funcionando.

63. (CESGRANRIO / CAPES – 2008) Luiz enviou um e-mail para Ana, com cópia para Beatriz e cópia oculta para Cristina. Luiz não enviou o e-mail para ninguém mais e nem utilizou endereço de lista de e-mails. Quantos endereços de e-mail de destinatários (incluindo os campos to, cc e bcc) existem, respectivamente, no e-mail criado por Luiz e no visualizado por Ana?

- a) 2 e 1.
- b) 2 e 2.
- c) 2 e 3.
- d) 3 e 1.
- e) 3 e 2.

64. (CESGRANRIO / IBGE – 2006) Marque a opção que apresenta um endereço de e-mail:

- a) 200.255.94.197
- b) provedor.com:fulano.pobox
- c) fulano@provedor.com.br
- d) www.provedor.com.br
- e) www.fulano#provedor.com.br!

65. (CESGRANRIO / IBGE – 2006) Suponha que um e-mail será enviado para os seguintes destinatários válidos:

Destinatários	
Para ->	João Carlos
Cc ->	Marina Pires
Cc ->	Sandra Lima

De acordo com as informações acima, pode-se afirmar corretamente que:

- a) o e-mail será enviado para todos os contatos de Sandra.
- b) a cópia oculta do e-mail será direcionada a Marina.



- c) somente João Carlos receberá o e-mail.
- d) João Carlos receberá o e-mail somente quando Marina o ler.
- e) Sandra receberá o e-mail sem que João Carlos e Marina saibam.

66. (CESGRANRIO / IBGE – 2006) O protocolo utilizado no correio eletrônico para o envio de mensagens na Internet é:

- a) MAILP
- b) SMTP
- c) UDP
- d) POP
- e) FTP



GABARITO – DIVERSAS BANCAS

- | | | |
|-------------|-------------|-------------|
| 1. A | 23. LETRA B | 45. LETRA E |
| 2. A | 24. LETRA D | 46. LETRA D |
| 3. B | 25. LETRA B | 47. LETRA D |
| 4. LETRA B | 26. LETRA E | 48. LETRA B |
| 5. LETRA D | 27. LETRA B | 49. LETRA B |
| 6. LETRA A | 28. LETRA B | 50. LETRA E |
| 7. LETRA B | 29. CORRETO | 51. LETRA B |
| 8. LETRA A | 30. LETRA E | 52. LETRA E |
| 9. LETRA C | 31. LETRA D | 53. LETRA E |
| 10. LETRA D | 32. LETRA D | 54. LETRA A |
| 11. LETRA D | 33. LETRA D | 55. LETRA A |
| 12. LETRA B | 34. LETRA D | 56. LETRA D |
| 13. LETRA A | 35. LETRA D | 57. LETRA C |
| 14. LETRA D | 36. LETRA A | 58. LETRA E |
| 15. LETRA B | 37. LETRA D | 59. LETRA D |
| 16. LETRA E | 38. LETRA A | 60. LETRA D |
| 17. LETRA B | 39. LETRA E | 61. LETRA B |
| 18. LETRA B | 40. LETRA D | 62. LETRA A |
| 19. LETRA E | 41. LETRA C | 63. LETRA E |
| 20. LETRA A | 42. LETRA C | 64. LETRA C |
| 21. LETRA B | 43. LETRA A | 65. LETRA E |
| 22. LETRA B | 44. LETRA E | 66. LETRA B |



LISTA DE QUESTÕES – MICROSOFT OUTLOOK

1. **(CESPE / PM-SC – 2023)** Para o envio de dois arquivos, um de texto e outro com uma planilha, por correio eletrônico, é correto utilizar o aplicativo
 - a) Edge, clicar a opção e-mail, encaminhar inicialmente o arquivo de texto e, em seguida, enviar o arquivo da planilha.
 - b) Outlook, clicar a opção Novo Email, anexar os dois arquivos, digitar o endereço de destino e enviar a mensagem.
 - c) Safari, enviando-se primeiro o arquivo de texto e depois a planilha, para garantir a segurança.
 - d) Chrome, criptografando-se os arquivos antes de enviar.
 - e) Firefox, compactando-se os arquivos antes de enviar.
2. **(CESGRANRIO / AgeRIO – 2023)** Ao enviar uma mensagem de correio eletrônico para um destinatário, por meio, por exemplo, do Microsoft Outlook, é possível enviar cópias dessa mesma mensagem para outros destinatários. Considere que uma pessoa P₁ enviou uma mensagem para uma pessoa P₂, com cópia para uma pessoa P₃ e com cópia oculta para uma pessoa P₄. Nesse cenário, uma vez que essa mensagem tenha sido enviada e recebida por todos,
 - a) P₂ saberá que P₁ foi o remetente da mensagem e que nenhuma cópia foi enviada.
 - b) P₂, P₃ e P₄ receberão a mensagem de P₁ e apenas P₃ saberá que P₄ recebeu uma cópia.
 - c) P₂, P₃ e P₄ receberão a mensagem de P₁, mas P₂ e P₃ não saberão que P₄ recebeu uma cópia.
 - d) P₄ saberá que P₂ e P₃ receberam a mensagem, mas não saberá que o remetente foi P₁.
 - e) P₄ saberá que P₃ foi o remetente da mensagem e que uma cópia foi enviada para P
3. **(CESPE / Prefeitura de Boa Vista-RR - 2023)** No Outlook, a opção utilizada para adicionar um arquivo a uma mensagem de email é:
 - a) Criar Novo E-mail.
 - b) Enviar.
 - c) Anexar.
 - d) Adicionar um Assunto.
4. **(CESPE / CNMP - 2023)** Caso se deseje anexar um arquivo de texto, vídeo ou imagem a uma mensagem de email criada no MS Outlook, pode-se buscar o arquivo nas unidades de armazenamento disponíveis no computador do usuário ou no OneDrive.
5. **(CESPE / Prefeitura de São Cristovão-SE - 2023)** O software de correio eletrônico do pacote Microsoft Office 365 é o:
 - a) Microsoft Outlook.
 - b) Microsoft Teams.
 - c) Microsoft Access.



d) Microsoft Edge.

6. **(CESPE / AGER-MT - 2023)** No Outlook, é possível enviar cópias de uma mensagem de email para outros endereços, sem que o destinatário inicial saiba quem recebeu as cópias da mesma mensagem. Para executar essa ação, o usuário deve selecionar, no campo de destinatário, a opção:

- a) Contatos.
- b) Para.
- c) Cc.
- d) Cco.
- e) Agendar enviar e-mail.

7. **(VUNESP / TJ-SP - 2023)** Considere a seguinte mensagem de correio eletrônico, criada usando o Microsoft Outlook 365, em sua configuração padrão, de usuários que estão todos na mesma empresa e usando seus e-mails corporativos, que foi enviada e recebida com sucesso, para a questão.

De: João
Para: Ricardo
Cc: Fabio
Cco: Pedro
Assunto: Reunião em 20 minutos

Assinale a alternativa que indica quais usuários receberam a mensagem original de João, e em qual pasta do Outlook essa mensagem foi automaticamente gravada.

- a) Ricardo na pasta Caixa de Entrada, Fabio na pasta Rascunhos e Pedro na pasta Arquivo Morto.
- b) Ricardo, Fabio e Pedro, todos na pasta Caixa de Entrada.
- c) Ricardo na pasta Caixa de Entrada, Fabio na pasta Arquivo Morto e Pedro na pasta Lixo Eletrônico.
- d) Ricardo e Fábio na pasta Caixa de Entrada, e Pedro na pasta Arquivo Morto.
- e) Ricardo e Fabio na pasta Caixa de Entrada, e Pedro na pasta Rascunhos.

8. **(VUNESP / SAME-SP - 2023)** Usando o Microsoft Outlook 2016, em sua configuração original, um usuário preparou uma mensagem de correio eletrônico com a seguinte configuração.

De: Edson
Para: Lúcia, Claudia, Ricardo



Cc: Reinaldo, César, Edmundo
Cco: Douglas, Viviane

Em seguida, Edson clicou no ícone para salvar a mensagem. Isso significa que a mensagem

- a) foi enviada para os destinatários do campo Para, apenas.
- b) foi enviada para os destinatários dos campos Para e Cc, apenas.
- c) foi enviada para os destinatários do campo Cc, apenas.
- d) foi enviada para os destinatários dos campos Para, Cc e Cco.
- e) não foi enviada para nenhum destinatário.

9. (VUNESP / TJ-SP - 2023) Considere a seguinte mensagem de correio eletrônico, criada usando o Microsoft Outlook 365, em sua configuração padrão, de usuários que estão todos na mesma empresa e usando seus e-mails corporativos, que foi enviada e recebida com sucesso, para a questão.

De: João
Para: Ricardo
Cc: Fabio
Cco: Pedro

Assunto: Reunião em 20 minutos

Ricardo, ao receber a mensagem, clicou no botão Responder a Todos e propôs uma alteração para que a reunião fosse atrasada em 1 hora. Todos os usuários que receberam a mensagem de Ricardo aceitaram a proposta.

Assinale a alternativa com o usuário que não recebeu a mensagem de Ricardo e, portanto, não sabia do atraso da reunião.

- a) Fabio e João, apenas.
- b) Fabio, apenas.
- c) João, apenas.
- d) Fabio e Pedro, apenas.
- e) Pedro, apenas.

10. (VUNESP / DPE-SP - 2023) Ricardo preparou e enviou uma mensagem de correio eletrônico para 4 destinatários: Rafael, Andrea, Lucia e Matias. Considere que todos os usuários utilizam o Microsoft Outlook 2016, em sua configuração original, e que todas as mensagens foram enviadas e recebidas com sucesso. Lucia, ao receber a mensagem, clicou no botão Responder a Todos e a mensagem que foi automaticamente preparada continha os usuários Ricardo, Rafael e Matias. Isso significa que Andrea:

- a) não recebeu a mensagem de Ricardo.
- b) estava no email original de Ricardo no campo Cco.
- c) estava no email original de Ricardo no campo Cc.



- d) não enviou a confirmação de leitura para Ricardo.
- e) estava offline no momento em que Lucia preparava o email de resposta.

11. (FGV / Câmara de Taubaté-SP – 2022) No contexto de uma instalação padrão das versões mais recentes do Microsoft Outlook, assinale o par de tipos de arquivos que podem ser utilizados para exportação de e-mails.

- a) .docx e .pptx
- b) .docx e .txt
- c) .pptx e .pdf
- d) .pst e .csv
- e) .txt e xml

12. (FGV / MPE-GO – 2022) No Outlook do pacote MSOffice 2013/2016/2019 BR, Paulo começou a escrever um e-mail com os itens de uma lista de tarefas para enviar para um Assistente de Informática executar durante a semana, mas ainda não tinha todos os itens da lista.

Para salvar o e-mail e enviar posteriormente, Paulo deve criar:

- a) um evento.
- b) um lembrete.
- c) um rascunho.
- d) uma anotação.
- e) compromissos.

13. (CESPE / IBAMA – 2022) No Outlook, é possível enviar uma mensagem de forma oculta para o usuário sem que se exiba o endereço do remetente.

14. (CESPE / IBAMA – 2022) Na pasta Rascunhos do Outlook, ficam armazenadas as mensagens de correio eletrônico que estejam sendo editadas e ainda não tenham sido enviadas.

15. (CESPE / ICMBIO – 2022) No MS Outlook, é possível fazer o agendamento de uma atividade usando o Calendário, o qual permite que seja enviado um email para os participantes da atividade.

16. (CESPE / IBAMA – 2022) As mensagens da Caixa de Entrada do Outlook, depois de apagadas, ficam armazenadas na pasta de nome Lixo Eletrônico.

17. (CESPE / APEX-Brasil – 2022) Ao se abrir um arquivo com a extensão ICS (.ics), o Outlook fará a inserção de um novo item de:

- a) e-mail.
- b) calendário.
- c) contato.



d) tarefa.

18.(FUNDATEC / IPE-SAÚDE – 2022) O Microsoft Outlook 2016 possui duas formas de responder a um e-mail recebido, quais sejam:

- a) Responder e Enviar.
- b) Responder e Encaminhar.
- c) Responder e Responder a Todos.
- d) Enviar e Responder a Todos.
- e) Enviar e Encaminhar.

19.(FUNDATEC / IPE-SAÚDE – 2022) Quando um e-mail recebido é selecionado no Microsoft Outlook 2016:

- a) Ele é movido para o lixo, sendo que esse processo pode ser revertido, caso haja necessidade de o e-mail ser recuperado.
- b) Ele é transferido para a área de transferência e pode ser aberto por qualquer aplicativo Microsoft.
- c) Ele é exibido no painel de leitura e os anexos são exibidos abaixo da linha do assunto.
- d) É aberto um menu que oferece a opção de carregar ou não os anexos para a memória do computador.
- e) É aberto um menu onde se especifica o tamanho máximo de anexo aceitável para fazer o download.

20.(CESPE / PC-RO – 2022) No programa MS Outlook, para o envio de uma mensagem de e-mail com cópia para um determinado endereço, mantendo-o visível a todos os demais destinatários, é utilizado o campo:

- a) BCc.
- b) Anexar.
- c) Cc.
- d) Para.
- e) Assunto.

21.(CESPE / PC-RO – 2022) No MS Outlook, caso o usuário receba uma mensagem enviada para ele com cópia Cc para outros dois destinatários e proceda com o comando Responder, a mensagem será respondida:

- a) apenas aos destinatários em Cc.
- b) ao remetente e aos destinatários em Cc.
- c) apenas ao remetente.
- d) ao remetente e aos destinatários em Cc e Bcc.
- e) a todos os que já receberam a mensagem anteriormente.



22. (CESPE / APEX Brasil – 2021) No MS Outlook, para enviar uma mensagem a uma pessoa apenas como cópia, sem que ela seja a principal destinatária da mensagem, deve-se:

- a) selecionar a opção Responder a Todos os destinatários.
- b) preencher o campo Cc no cabeçalho da mensagem.
- c) preencher o campo Para no cabeçalho da mensagem.
- d) selecionar a opção Encaminhar mensagem.

23. (CESPE / MPE-AP – 2021) No MS Outlook, é possível juntar um arquivo a uma mensagem de correio eletrônico a ser enviada para um ou mais endereços destinatários, clicando-se a opção:

- a) CC.
- b) Inserir Assinatura.
- c) Cco.
- d) Anexar Arquivo.
- e) Salvar Rascunho.

24. (CESPE / COREN-SE – 2021) No MS Outlook, emails recebidos por uma conta de usuário podem ser livremente enviados a outros que não foram os remetentes ou destinatários originais listados no cabeçalho da mensagem. A opção utilizada para essa finalidade é a de:

- a) Enviar.
- b) Responder com Cc.
- c) Responder a todos.
- d) Encaminhar.

25. (FCC / Prefeitura de Recife-PE – 2019) Um Assistente Administrativo deseja bloquear remetentes de mensagens indesejadas que chegam em sua caixa de entrada do Microsoft Outlook 2013, em português. Conseguirá fazer isso clicando:

- a) na opção Bloquear Remetente do grupo Regras da guia Enviar/Receber.
- b) com o botão direito do mouse sobre a mensagem e selecionando as opções Lixo Eletrônico > Bloquear Remetente.
- c) na opção Regras de Entrada, disponível na guia Página Inicial.
- d) na opção Bloquear Remetente da guia Enviar/Receber e digitando o e-mail do remetente que deseja bloquear.
- e) na opção Firewall do grupo Regras e Alertas que está disponível na guia Página Inicial.



26.(FCC / DETRAN-SP – 2019) Um Oficial de Trânsito que utiliza o Microsoft Outlook 2010, em português, deseja que mensagens recebidas de determinado remetente sejam excluídas automaticamente. Tal operação:

- a) não será possível, pois o Microsoft Outlook 2010 não possui recursos para definir regras de exclusão.
- b) será possível clicando-se com o botão direito do mouse sobre uma mensagem recebida deste remetente e selecionando-se a opção Excluir mensagens recebidas deste remetente.
- c) será possível por meio da instalação de um plug-in adicional chamado MSRules.
- d) será possível por meio da criação de uma regra, a partir de Página Inicial > Regras > Criar Regra... > Opções Avançadas....
- e) não será possível, pois o Microsoft Outlook 2010 não possui filtros antispam para exclusão automática de arquivos.

27.(FCC / DETRAN-SP – 2019) No Microsoft Outlook 2010, em português, as mensagens de e-mail excluídas da Caixa de Entrada são depositadas na pasta Mensagens Excluídas. Para eliminar todas as mensagens da pasta Mensagens Excluídas de uma só vez, liberando o espaço ocupado por elas, deve-se:

- a) clicar com o botão direito do mouse sobre o nome da pasta Mensagens Excluídas e selecionar a opção Esvaziar Pasta.
- b) selecionar a pasta Mensagens Excluídas e pressionar a tecla Delete.
- c) clicar com o botão direito do mouse sobre o nome da pasta Mensagens Excluídas e selecionar a opção Excluir Pasta.
- d) selecionar a pasta Mensagens Excluídas e pressionar a combinação de teclas Ctrl + Alt + Delete.
- e) selecionar a pasta Mensagens Excluídas, clicar na guia Ferramentas e na opção Limpar Pasta.

28.(VUNESP / CM Piracicaba/SP – 2019) Andréa preparou e enviou uma mensagem de correio eletrônico, usando o Microsoft Outlook 2010, em sua configuração original, tendo preenchido no campo Para: Ricardo, Rafael e Lúcia, e tendo preenchido, também, no campo Cc: Fábio, André e Guilherme. Ao receber essa mensagem, Fábio respondeu, clicando no botão Responder. Andréa, assim que recebeu a mensagem de Fábio, respondeu, por sua vez, usando o botão: Responder a todos. Fábio, mais uma vez, respondeu, agora usando o botão: Responder a todos. Finalmente, de maneira conclusiva, André respondeu, usando o botão: Responder.



Assinale a alternativa que indica o número de mensagens que Ricardo recebeu, depois de todos os procedimentos, considerando que não houve nenhuma falha nos envios..

- a) 1
- b) 2
- c) 3
- d) 4
- e) 5

29.(FCC / Prefeitura de São José do Rio Preto-SP – 2019) No Microsoft Outlook 2013, em português, após clicar na opção Novo Email aparecerá uma janela para se formular a mensagem a ser enviada. Com a janela de mensagem exibida, pode-se definir:

- a) regras para ocultar trechos da mensagem.
- b) regras para recusa de mensagens indesejadas.
- c) o protocolo usado para envio da mensagem (POP3 ou IMAP).
- d) o nível de prioridade da mensagem (baixa ou alta).
- e) tunelamento FTP para enviar a mensagem de forma mais rápida.

30.(VUNESP / SABESP – 2019) No Microsoft Outlook 2013, em português, um Estagiário clicou na opção Novo Email, da guia Página Inicial, para escrever uma mensagem direcionada a um colega de trabalho. Na janela que se abriu, no campo Para, colocou o endereço de e-mail do seu colega, preencheu o campo Assunto e redigiu a mensagem. Porém, deseja colocar o seu supervisor em cópia oculta, mas notou que o campo para isso não está disponível. Para disponibilizar o campo de Cópia Oculta, terá que clicar em:

- a) Opções > Cco.
- b) Inserir > Cópia Oculta.
- c) Mensagem > Cco.
- d) Exibir > Cópia Oculta.
- e) Inserir > Cco.Inserir > Cco.

31.(VUNESP / METRO-SP – 2019) Nas versões mais recentes do Microsoft Outlook, após clicar no botão Novo Email aparecerá uma janela para criar uma nova mensagem de e-mail. Se o campo para inserir endereços de e-mail em cópia oculta não estiver visível, para adicioná-lo, deve-se clicar em:

- a) Opções > Cco.
- b) Mensagem > Cópia Oculta.
- c) Inserir > Destinatário > Cco.
- d) Exibir > Campo > Cco.
- e) Inserir > Campo Oculto > Cco.



32. (VUNESP / Prefeitura de São José do Rio Preto-SP – 2019) Dentre as funcionalidades do Microsoft Outlook 2013, em português, está a criação de:

- a) apresentações de slides personalizados para reuniões, palestras, aulas etc.
- b) regras para encaminhar e-mails recebidos em uma conta para outras contas de e-mail.
- c) websites para exibição de portfólio de serviços e produtos da organização.
- d) contas de e-mail anônimas que não podem ser rastreadas e nem ter seus proprietários identificados.
- e) certificados e assinaturas digitais para documentos com validade legal.

33. (FCC / AFAP – 2019) O webmail é um recurso utilizado para a troca de mensagens via web usando normalmente um provedor de e-mails de empresas especializadas em fornecer esse serviço. Quando se:

- a) encaminha uma mensagem que possui um arquivo anexo, por padrão somente a mensagem é encaminhada, sem o anexo.
- b) envia uma mensagem com uma pessoa em cópia oculta (Cco), essa pessoa consegue ver quem são as demais pessoas que também estão em cópia oculta.
- c) envia uma mensagem com diversas pessoas em cópia (Cc), cada pessoa em cópia consegue saber que há outras pessoas em cópia.
- d) responde a uma mensagem em que havia uma pessoa em cópia oculta (Cco), essa pessoa também recebe a resposta em cópia oculta.
- e) responde a uma mensagem que tem um arquivo anexo, por padrão o anexo também é enviado com a resposta.

34. (FCC / AFAP – 2019) No Microsoft Outlook 2013 em português, um Estagiário recebeu uma mensagem de e-mail que contém um arquivo anexo. A mensagem foi enviada pelo emissor a todos os Estagiários do Departamento, que estavam em cópia. Se ele:

- a) excluir a mensagem, ocorrerá um erro, pois primeiro é necessário remover o arquivo anexo.
- b) responder a mensagem a todos, o arquivo anexo será automaticamente incorporado à resposta.
- c) encaminhar a mensagem a outro destinatário, o arquivo anexo não será incorporado automaticamente à mensagem.
- d) responder a mensagem somente para o emissor, o arquivo anexo não será incorporado automaticamente à resposta.
- e) clicar na opção Compactar e Responder, o arquivo anexo será compactado e incorporado automaticamente à resposta.



35. (FGV / Prefeitura de Salvador – BA – 2019) Assinale a opção que indica o aplicativo do MS Office utilizado para ler ou escrever e-mails:

- a) Access.
- b) Excel.
- c) Outlook.
- d) PowerPoint.
- e) Word.

36. (FCC / SEGEF-MA – 2018) No Microsoft Outlook 2013, em português, a tecla de atalho para se criar uma mensagem de e-mail é:

- a) Ctrl+Shift+M
- b) Ctrl+M
- c) Ctrl+Shift+A
- d) Ctrl+Shift+Q
- e) Ctrl+K

37. (FGV / AL-RO – 2018) No Microsoft Outlook 2013, em português, compromissos são atividades que um usuário agenda e não envolvem convidar outras pessoas ou reservar recursos. Considere as ações abaixo.

▪ I. Na pasta Calendário, selecionar Novo Compromisso.

II. Clicar com o botão direito do mouse em um bloco de tempo na grade do calendário e escolher Novo Compromisso.

III. Pressionar Ctrl+Shift+A

Para criar um compromisso de calendário são válidas as ações:

- a) II e III, apenas.
- b) I e III, apenas.
- c) II, apenas.
- d) III, apenas.
- e) I, II e III.

38. (FCC / METRÔ-SP – 2018) No Outlook 2013, em português, para mover todas as mensagens redundantes na Caixa de Entrada selecionada e em suas subpastas para a pasta Mensagens Excluídas, clica-se na sequência de opções:

- a) Página Inicial > Mensagens > Remover Duplicadas.
- b) Ferramentas > Dados > Remover Duplicatas.
- c) Arquivo > Limpar > Mensagens Redundantes.



- d) Pasta > Organizar > Remover Duplicadas.
- e) Página Inicial > Limpar > Limpar Pastas e Subpastas.

39.(FGV / AL-RO – 2018) Assinale a opção que descreve corretamente o conteúdo da caixa de saída (Outbox) do MS Outlook.

- a) Mensagens cujas solicitações de envio ainda não foram completadas.
- b) Mensagens da caixa de entrada (Inbox) consideradas *spam*.
- c) Mensagens de fato entregues ao destinatário.
- d) Mensagens deletadas da caixa de entrada (Inbox).
- e) Rascunhos (drafts) de mensagens que estão sendo preparadas.

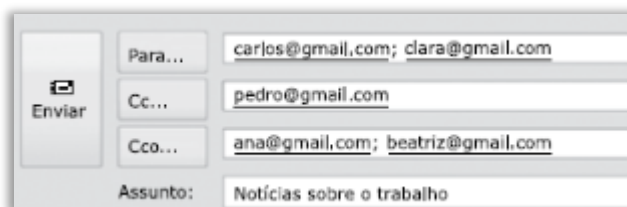
40.(CESPE / IFF – 2018) No Outlook 2010, a ferramenta que permite ao usuário realizar importações de contatos de arquivos do tipo CSV é conhecida como:

- a) Favoritos.
- b) Arquivos de Dados do Outlook.
- c) Assistente para importação e exportação.
- d) Caixa de Entrada.
- e) Pasta de Pesquisa.

41.(CESPE / IFF – 2018) No Outlook 2010, o painel localizado no lado direito que mostra um calendário e uma lista de tarefas unificada é conhecido como:

- a) Barra de Tarefas Pendentes.
- b) Categorias.
- c) Etapas Rápidas.
- d) Exibição.
- e) RSS feeds.

42.(VUNESP / PREF SERTÃOZINHO - 2018) Considere a figura a seguir, extraída do MS-Outlook 2010, em sua configuração padrão, que mostra os cinco destinatários de um e-mail (Carlos, Clara, Pedro, Ana e Beatriz) pronto para ser enviado.



Assinale a alternativa que contém os nomes dos destinatários que receberão uma cópia do e-mail, mas não terão os seus endereços vistos pelos outros destinatários.

- a) Carlos e Clara.
- b) Carlos, Clara e Pedro.
- c) Pedro, Ana e Beatriz.
- d) Ana e Beatriz.
- e) Carlos, Clara, Pedro, Ana e Beatriz.

43. (FGR / PREF CABECEIRA GRANDE - MG – 2018) Para se anexar um arquivo em uma mensagem no Outlook 2010, pode-se usar as seguintes alternativas, EXCETO:

- a) Utilizar teclas de atalho <SHIFT> + C para selecionar o(s) arquivo(s) desejado(s) e <SHIFT> + V na janela da mensagem para colar;
- b) Na janela da mensagem, na guia "Mensagem", no grupo "Incluir", clique em Anexar Arquivo;
- c) Usando o comando da guia Inserir no grupo "Incluir";
- d) Arrastar arquivos de pastas no seu computador e soltá-los na Janela da mensagem.

44. (VUNESP / PREF SERTÃOZINHO – 2018) Um usuário que usa o campo Cco do MS-Outlook 2010, em sua configuração padrão, deseja:

- a) anexar arquivos ao e-mail.
- b) incluir assinatura padrão.
- c) definir prioridade para o e-mail no destino.
- d) que o destinatário não seja visto pelos demais.
- e) solicitar confirmação de leitura.

45. (VUNESP / PREF SUZANO – 2018) No MS-Outlook 2010, em sua configuração padrão, um uso comum relacionado à organização dos e-mails recebidos é a criação de pastas dentro de outras pastas. Para criar uma pasta dentro de outra pasta, deve-se clicar com o botão secundário do mouse sobre a pasta em que se deseja criar uma subpasta e, no menu de contexto aberto, escolher:

- a) Nova Caixa de Entrada...
- b) Subpasta...
- c) Nova Pasta...
- d) Criar Nova...
- e) Nova...

46. (VUNESP / CM 2 CÓRREGOS - 2018) Observe a lista de mensagens eletrônicas na Caixa de Entrada do MS-Outlook 2010, em sua configuração original, de um usuário.

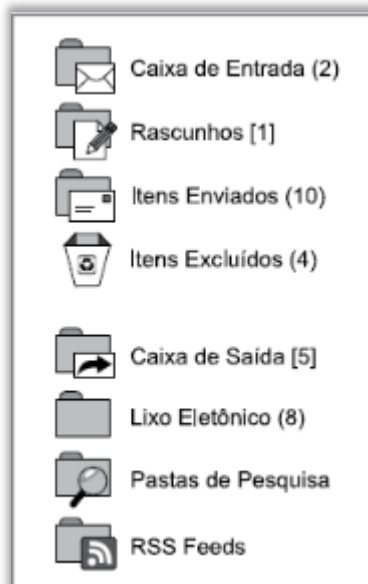




Assinale a alternativa que contém a opção habilitada para ser executada com as três mensagens selecionadas:

- a) Bloquear Remetente.
- b) Responder.
- c) Responder a Todos.
- d) Responder com Reunião.
- e) Encaminhar.

47. (VUNESP / CM INDAIATUBA – 2018) Observe as pastas de e-mail a seguir, extraídas do MS-Outlook 2010, em sua configuração padrão.



Assinale a alternativa que contém o número de e-mails não lidos que foram considerados como SPAM:


- a) 1.
- b) 2.
- c) 5.
- d) 8.

e) 10.

48.(VUNESP / IPSM SJC - 2018) Um usuário preparou e enviou uma mensagem de correio eletrônico utilizando o Microsoft Outlook 2010, em sua configuração padrão, marcando-a com Alta Prioridade, a partir da guia mensagem, grupo Opções, na janela de mensagem de email. Isso significa que os destinatários, usando também o Microsoft Outlook 2010:

- a) não poderão abrir nenhuma outra mensagem antes de abrir essa mensagem com Alta Prioridade.
- b) verão sempre essa mensagem no topo da lista de todas as suas mensagens, independentemente do critério de classificação aplicado.
- c) não poderão excluir essa mensagem sem abri-la antes.
- d) serão alertados uma vez por dia a respeito dessa mensagem, com um registro na caixa de lembretes, até abri-la.
- e) verão um indicador visual de Alta Prioridade nessa mensagem, na sua caixa de entrada.

49.(VUNESP / IPSM SJC - 2018) A imagem a seguir, retirada do MS-Outlook 2010, em sua configuração padrão, mostra algumas marcas que podem ser colocadas em mensagens de e-mail.



Assinale a alternativa que apresenta o nome dado no MS-Outlook 2010 para as marcas apresentadas na imagem:

- a) Efeito.
- b) Prioridade.
- c) Acompanhamento.
- d) Indicador.
- e) Controle.

50.(AOCP / PM-TO – 2018) Considerando o Microsoft Outlook 2013, versão em português, em sua instalação padrão, ao selecionar as mensagens que constam na Caixa de Entrada e, em seguida, pressionar a tecla de atalho CTRL + Q:

- a) as mensagens serão excluídas permanentemente.
- b) as mensagens serão movidas para a pasta SPAM.



- c) as mensagens serão submetidas à verificação de vírus.
- d) as mensagens serão movidas para a lixeira.
- e) as mensagens serão marcadas como lidas.

51. (VUNESP / PREF BARRETOS - 2018) Gustavo preparou uma mensagem de correio eletrônico no Microsoft Outlook 2010, em sua configuração padrão, com as seguintes características:

Para: Aline, Lívia, Alexandre.
Cc: Joana, José
Cco: Edmundo

Alexandre, ao receber a mensagem, clicou em Responder a todos. Assinale a alternativa que indica quantos destinatários aparecem automaticamente em sua mensagem.

- a) 1, apenas o remetente original, Gustavo.
- b) 3, sendo Gustavo, Aline e Lívia.
- c) 4, sendo Aline, Lívia, Joana e José.
- d) 5, sendo Gustavo, Aline, Lívia, Joana e José.
- e) 6, sendo Gustavo, Aline, Lívia, Joana, José e Edmundo.

52. (FCC / TRT2 – 2018) No Microsoft Outlook 2013, em português, após clicar na opção Novo Email da guia Página Inicial, uma janela se abre para a digitação da nova mensagem de e-mail. Nessa janela há opções que possibilitam criar uma assinatura personalizada que será mostrada em toda nova mensagem. Essa assinatura pode ser criada a partir de um clique em:

- a) Mensagem > Assinatura > Assinaturas > Assinatura de Email > Novo
- b) Identificação > Assinaturas > Criar assinatura
- c) Opções > Identificação > Assinaturas > Nova assinatura
- d) Inserir > Assinatura > Identificação > Nova assinatura
- e) Personalizar > Identificação > Assinatura > Nova assinatura

53. (VUNESP / CM SUMARÉ - 2017) Um usuário, por meio do MS-Outlook 2010, em sua configuração padrão, deseja enviar o mesmo e-mail para dois destinatários ao mesmo tempo, de modo que ambos possam ver todos os destinatários do e-mail. Assim sendo, ele coloca um dos endereços de destinatário no campo Para, e o outro endereço de destinatário é colocado no campo _____.

Assinale a alternativa que preenche corretamente a lacuna do enunciado:

- a) Cco
- b) Cc
- c) Assunto
- d) Corpo
- e) Anexo



54. (VUNESP / IPRESB – 2017) Assinale a alternativa correta sobre correio eletrônico, considerando o aplicativo Microsoft Outlook 2010, em sua configuração padrão.

- a) Para enviar uma mensagem com alta prioridade, é preciso marcar o destinatário em negrito no campo Para.
- b) Destinatários informados no campo Cc somente recebem a mensagem após o destinatário do campo Para ter confirmado a leitura primeiro.
- c) Mensagens de correio eletrônico aceitam no máximo 3 anexos.
- d) Pode-se enviar uma mensagem preenchendo o campo Cco e deixando o campo Para em branco.
- e) Um endereço de correio eletrônico informado no campo Assunto também receberá a mensagem.

55. (FCC / TRT-24 Região – 2017) Um Oficial de Justiça deseja definir regras para o Microsoft Outlook executar automaticamente em mensagens de e-mail enviadas ou recebidas com base em condições que ele deseja especificar (por exemplo, mover todas as mensagens de uma pessoa específica para uma pasta diferente de sua caixa de entrada). Para isso, ele consultou a documentação do Microsoft Outlook 2013, em português, e encontrou as seguintes orientações:

- Na caixa de diálogo Regras e Alertas, na guia Regras de Email, clicar em Nova Regra.
- Em Iniciar com base em uma regra em branco, clicar em Aplicar regras em mensagens que eu receber ou em Aplicar regras em mensagens que eu enviar.
- Clique em Avançar.
- Em Etapa 1: selecionar as condições que as mensagens devem satisfazer para aplicação da regra.
- Em Etapa 2: editar a descrição da regra, clicando em um valor sublinhado para qualquer condição adicionada e especificando o valor.
- Clique em Avançar.
- Em Etapa 1: selecionar as ações a serem realizadas para a mensagem.
- Em Etapa 2: editar a descrição da regra, clicando em um valor sublinhado para qualquer condição adicionada e especificando o valor.



- Clique em Avançar.
- Em Etapa 1: selecionar as exceções à regra, se houverem.
- Em Etapa 2: editar a exceção da regra, clicando em um valor sublinhado para qualquer exceção adicionada e especificando o valor.
- Clique em Avançar.
- Em Etapa 1: especificar um nome para a regra.
- Em Etapa 2: em configure as opções da regra, marcar as caixas de seleção para as opções que desejar.
- Clique em Concluir.

Para abrir a caixa de diálogo Regras e Alertas, a partir de onde todos esses passos podem ser seguidos, o Oficial de Justiça deve clicar na guia.

- a) Página Inicial e na opção Criar Novas Regras.
- b) Arquivo e na opção Opções.
- c) Página Inicial e na opção Ferramentas e Regras.
- d) Arquivo e na opção Gerenciar Regras e Alertas.
- e) Ferramentas e na opção Definir Regras e Alertas.

56.(VUNESP / CM VALINHOS – 2017) No programa de correio eletrônico Outlook 2010, em sua configuração padrão, usuários podem configurar avisos de ausência temporária, para períodos de férias, por exemplo. Ao configurar um aviso de ausência temporária em seu endereço de e-mail, um usuário:

- a) não receberá nenhuma mensagem para ele enviada, e o remetente receberá uma notificação pré-configurada pelo usuário, informando que a mensagem deverá ser reenviada no futuro.
- b) só receberá mensagens com a palavra “Urgente” no assunto.
- c) será bloqueado na lista de destinatários dos remetentes, impedindo assim receber qualquer mensagem nesse período.
- d) receberá as mensagens para ele enviadas, até atingir o limite de armazenamento da caixa postal, e o remetente receberá uma notificação pré-configurada pelo usuário.
- e) receberá apenas um alerta semanal de que existem mensagens pendentes de leitura e, ao ler qualquer mensagem, automaticamente o aviso de ausência temporária é desligado.



57.(VUNESP / CM SUMARÉ - 2017) Um usuário, por meio do MS-Outlook 2010, em sua configuração padrão, deseja enviar o mesmo e-mail para dois destinatários ao mesmo tempo, de modo que ambos possam ver todos os destinatários do e-mail. Assim sendo, ele coloca um dos endereços de destinatário no campo Para, e o outro endereço de destinatário é colocado no campo _____.

Assinale a alternativa que preenche corretamente a lacuna do enunciado.

- a) Cco
- b) Cc
- c) Assunto
- d) Corpo
- e) Anexo

58.(VUNESP / Câmara de Mogi das Cruzes - SP – 2017) O usuário João saiu de férias e configurou uma resposta de ausência temporária, um recurso bastante comum. No Microsoft Outlook 2010, em sua configuração padrão, esse recurso é encontrado na guia Arquivo, opção Informações, ícone "Respostas Automáticas (Ausência Temporária)". No serviço de webmail Gmail, esse recurso é encontrado nas configurações, opção "Resposta automática de férias:".

Considerando que Maria envia uma mensagem de correio eletrônico para João, que está com o serviço de ausência temporária ativo e dentro do período de datas válido, é correto afirmar que:

- a) João não recebe a mensagem em sua caixa de entrada, e Maria recebe uma mensagem de resposta automática que foi configurada por João.
- b) João recebe a mensagem em sua caixa de entrada, e Maria não recebe nenhuma mensagem de resposta automática que foi configurada por João.
- c) Maria não consegue enviar a mensagem, uma vez que o correio eletrônico de João está bloqueado.
- d) João recebe a mensagem em sua caixa de entrada e deve acessar seu email pessoal para enviar a resposta automática a Maria.
- e) João recebe a mensagem em sua caixa de entrada, e Maria recebe uma mensagem de resposta automática que foi configurada por João.

59.(CESPE / TCE-PA – 2016) No Outlook, se a opção Com cópia oculta (Cco) estiver ativada durante a criação de uma nova mensagem de e-mail, poderá ser efetuada a inserção de um ou mais endereços como destinatários, que receberão cópias do e-mail com o conteúdo ocultado.



60.(VUNESP / CM REGISTRO – 2016) Um usuário do MS-Outlook 2010, em sua configuração padrão, recebeu um e-mail com alguns arquivos em anexo.

Quando o usuário escolhe a opção “responder”, os arquivos em anexo _____.

Assinale a alternativa que preenche corretamente a lacuna:

- a) são excluídos do computador.
- b) são automaticamente salvos no computador.
- c) são enviados automaticamente para o novo e-mail de resposta.
- d) são automaticamente enviados ao remetente do e-mail original.
- e) não são anexados automaticamente ao e-mail de resposta.

61.(VUNESP / PREF ALUMÍNIO – 2016) Um usuário preparou uma mensagem de correio eletrônico usando o Microsoft Outlook 2010, em sua configuração padrão, e preencheu da seguinte forma seus campos:

Para: joao@empresa.com.br
Com cópia: joao@empresa.com.br
Com cópia oculta: joao@empresa.com.br
Assunto: joao@empresa.com.br

Assinale a alternativa que indica quantas mensagens o email joao@empresa.com.br receberá quando o envio for efetivado:

- a) 1
- b) 2
- c) 3
- d) 4
- e) 5

62.(VUNESP / CM PRADÓPOLIS – 2016) Um usuário que queira enviar, por meio do MS-Outlook 2010, em sua configuração padrão, o mesmo e-mail, ao mesmo tempo, para vários destinatários, de modo que todos os destinatários possam ver a lista de destinatários utilizada, deve utilizar o campo _____ para incluir os endereços de e-mail dos destinatários.

Assinale a alternativa que preenche corretamente a lacuna:

- a) cco
- b) cc
- c) co
- d) cd
- e) dc



63.(VUNESP / PREF PRESIDENTE PRUDENTE – 2016) Um usuário, ao redigir um novo e-mail, pode fazer uso da funcionalidade relacionada ao ícone exibido a seguir, retirado do aplicativo MS-Outlook 2010, em sua configuração padrão.



Assinale a alternativa que contém a funcionalidade relacionada ao ícone exibido:

- a) Catálogo de Filtros de Spam.
- b) Catálogo de Emails Enviados.
- c) Catálogo de Emails Recebidos.
- d) Catálogo de Pastas.
- e) Catálogo de Endereços.

64.(VUNESP / CM GUARATINGUETÁ – 2016) Um recurso muito útil do MS-Outlook 2010, em sua configuração padrão, é o que permite organizar os e-mails por conversa, de modo que um conjunto de e-mails de uma mesma conversa fiquem em sequência, facilitando a leitura e o entendimento da troca de e-mails.

Assinale a alternativa que contém o nome da guia do MS-Outlook 2010 na qual se localiza o grupo Conversas:

- a) Página Inicial.
- b) Arquivo.
- c) Pasta.
- d) Exibição.
- e) Organizar.

65.(VUNESP / CM POÁ – 2016) A imagem a seguir foi retirada do MS-Outlook 2010, em sua configuração padrão, após um usuário selecionar um e-mail recebido.




- a) Marca o e-mail selecionado como SPAM.
- b) Marca o e-mail selecionado como não prioritário.
- c) Exclui o e-mail selecionado.
- d) Bloqueia o remetente do e-mail selecionado.
- e) Exclui apenas os anexos do e-mail selecionado.



66. (VUNESP / PREF SERTÃOZINHO – 2016) Considere a preparação de um e-mail no Outlook 2010, a partir da sua configuração padrão, conforme é ilustrado na figura.

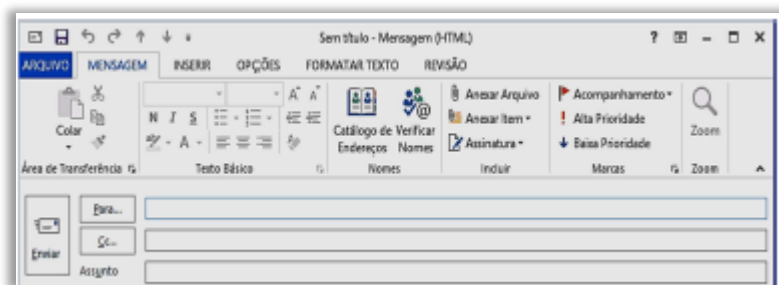
Para...	fulano@@@terra.com.br
Cc...	Diretoria@@gmail.com
Assunto	destinatario.com.br

Assinale a alternativa que contém a afirmativa correta.

- a) O e-mail não será enviado, pois está faltando o campo Cco no corpo do e-mail.
 - b) O e-mail será enviado sem nenhum problema.
 - c) O e-mail não será enviado, pois o endereço eletrônico contido no campo Assunto está errado.
 - d) O e-mail será enviado somente para o destinatário do endereço eletrônico contido no campo "Cc".
 - e) O e-mail não será enviado, pois os endereços eletrônicos contidos nos campos "Para" e "Cc" estão errados.
67. (PUC-PR / PARANACIDADE – 2016) Na instalação padrão do programa Microsoft Outlook 2013, ao iniciar o programa, tem-se na Barra de Ferramentas de Acesso Rápido e na Guia Enviar/Receber o botão . Assinale a alternativa CORRETA que representa a função deste botão apresentada como título em negrito na caixa de diálogo que surge ao deixar o cursor do mouse parado em cima do botão.
- a) Enviar/Receber Todas as Pastas (F9).
 - b) Mostrar Progresso.
 - c) Marcar Todas como Lidas.
 - d) Abrir em Nova Janela.
 - e) Grupo de Envio/Recebimento.
68. (PUC-PR / PARANACIDADE – 2016) O software Microsoft Outlook 2013, instalado de forma padrão no Windows, organiza e-mails, calendários, contatos, tarefas e listas de tarefas pendentes. Para enviar e-mail para as mesmas várias pessoas com frequência, sem a necessidade de adicionar cada uma em todo novo e-mail, é possível criar um Grupo de Contatos. Assinale a alternativa CORRETA que representa o atalho no teclado para a guia Grupo de Contatos.
- a) Ctrl+P.
 - b) Ctrl+Shift+T.
 - c) F7.
 - d) Ctrl+N.
 - e) Alt+F11.



69. (PUC-PR / PARANACIDADE – 2016) Na instalação padrão no Windows do Microsoft Outlook 2013, ao iniciar o programa, clicar na guia PÁGINA INICIAL, a seguir no botão Novo Email, surge a tela de Mensagem, a seguir:



Pode existir a necessidade de que existam endereços de destinatários que não possam ser vistos pelos outros que receberão a mensagem, assim, é necessário enviar com cópia oculta. Assinale a alternativa CORRETA que representa o caminho na tela Mensagem para adicionar o campo Cco.

- a) Guia MENSAGEM > Botão Verificar Nomes.
 - b) Guia FORMATAR TEXTO > Botão Alterar Estilos.
 - c) Guia OPÇÕES > Botão Cco.
 - d) Guia REVISÃO > Botão ABC.
 - e) Guia INSERIR > Botão Cco.
70. (IBFC / CM Franca - 2016) No MS-Outlook pode-se recuperar um e-mail que possa ter sido excluído acidentalmente da caixa de entrada. Para tanto, foi criado a pasta denominada:
- a) pasta (Itens) Excluídos.
 - b) pasta (Itens) de Lixeira
 - c) pasta (Itens) Especiais
 - d) pasta (Itens) de Rascunhos

71. (AOCP / CISAMUSEP – 2016) Você utiliza o Microsoft Outlook 2013 em seu computador. Ao verificar as configurações de sua conta, observa na configuração "Tipo de conta: IMAP". Sabendo disso, quando você deleta um e-mail recebido, a mensagem vai para pasta "Lixeira/Trash" do Outlook. Ao apagar essa mensagem da pasta "Lixeira/Trash" do Outlook, o que ocorre?

- a) A mensagem é apagada no Outlook e mantida no servidor de e-mails.
- b) A mensagem é apagada no Outlook e movida para lixeira do servidor de e-mails.
- c) A mensagem é apagada no Outlook e movida para pasta rascunho do servidor de e-mails.
- d) A mensagem é apagada no Outlook e também é apagada no servidor de e-mails.
- e) A mensagem é movida para pasta rascunho, e movida para lixeira no servidor de e-mail.

72. (FCC / Eletrobrás – 2016) É possível fazer o download de mensagens de uma conta de webmail e visualizá-las por meio de programas como o Microsoft Outlook. Para conectar o Outlook ao servidor de e-mail, de forma que seja realizada a sincronia das mensagens e, após esse processo, seja mantida a conexão para que as novas mensagens recebidas no webmail sejam atualizadas, deve-se configurar o servidor de recebimento de e-mails na conta de e-mail do Outlook para utilizar o acesso por meio do protocolo:

- a) IMAP
- b) POP
- c) SMTP
- d) FTP
- e) SMNP

73. (CESPE / DPU – 2016) No Microsoft Outlook 2013, desde que configurado adequadamente, um e-mail excluído acidentalmente pode ser recuperado, mesmo depois de a pasta Itens Excluídos ter sido esvaziada.

74. (CESPE / TCE-PA – 2016) No Outlook, se a opção Com cópia oculta (Cco) estiver ativada durante a criação de uma nova mensagem de email, poderá ser efetuada a inserção de um ou mais endereços como destinatários, que receberão cópias do email com o conteúdo ocultado.

75. (VUNESP / Prefeitura de São José do Rio Preto – 2015) Assinale a alternativa que contém o nome da pasta padrão do MS-Outlook 2010, em sua configuração original, onde ficam salvos os e-mails que ainda estão sendo preparados.

- a) Caixa de Entrada.
- b) Pendentes.
- c) Rascunhos.
- d) Temporários.
- e) Favoritos.

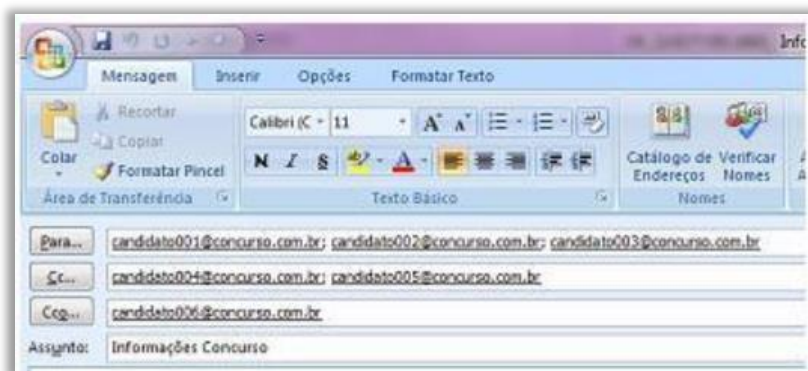
76. (VUNESP / CRO-SP – 2015) Um exemplo de aplicativo específico de correio eletrônico é o MS-Outlook 2010. Quando um usuário acessa e-mails diretamente de uma página na web, é correto afirmar que ele está usando um aplicativo da categoria _____.

Assinale a alternativa que preenche adequadamente a lacuna do texto:

- a) google
- b) mini aplicativo
- c) gmail
- d) firefox
- e) webmail



77.(CONSULPLAN / CBTU – 2014) Considere a imagem do aplicativo de correio eletrônico Microsoft Office Outlook 2007 (configuração padrão).



Sobre a situação apresentada na imagem, é correto afirmar que:

- a) somente os candidatos do campo Para receberão a mensagem.
- b) somente os candidatos do campo Cc receberão uma cópia oculta da mensagem.
- c) os destinatários indicados nos campos Para e Cc não terão conhecimento que o destinatário indicado no campo Cco também recebeu a mensagem.
- d) o destinatário indicado no campo Cco não terá conhecimento que os destinatários indicados nos campos Para e Cc também receberam a mensagem.

78.(CESPE / MTE – 2014) No Microsoft Outlook 2013, o cartão de visita reúne os principais detalhes de um contato, como telefone, e-mail e endereço, bem como permite ao usuário enviar uma mensagem instantânea, fazer uma chamada ou agendar uma reunião.

79.(IBFC / SDH PR – 2013) Quando uma mensagem é excluída, no MS-Outlook, ela é movida para a pasta Itens Excluídos. Se quisermos excluir uma mensagem permanentemente, sem ir para a pasta de Itens Excluídos, devemos pressionar:

- a) Shift + Delete
- b) Alt + Delete
- c) Ctrl + Delete
- d) Ctrl + Shift + Delete

80.(CESPE / FUB – 2013) É possível incluir no Microsoft Outlook uma assinatura digital, que pode ser composta de texto, imagens e até uma imagem de assinatura manuscrita. Essa assinatura é utilizada para conferir os dados do usuário quando ele se identifica, mediante login, para acessar esse sistema de email.



81.(CEFET-BA / CREF/13ª – 2012) Existem diversas formas de acesso a uma caixa postal de e-mails. Aplicativos como o Outlook da Microsoft competem diretamente com o acesso a portais de WebMail. Comparando-se as duas soluções, a alternativa que apresenta uma vantagem do Outlook frente a um portal de WebMail é a:

- a) O acesso aos seus e-mails via Outlook normalmente oferece mais segurança, pois são raros os casos de problemas desse tipo associados ao Outlook.
- b) Com o Outlook instalado em seu computador, o usuário pode ter acesso às mensagens recebidas anteriormente, mesmo que ele esteja desconectado da Internet, embora a conexão continue sendo fundamental para atualização das novas mensagens ou para o envio de respostas.
- c) Com o Outlook instalado em seu computador, é possível enviar anexos contendo arquivos do Microsoft Office, o que seria impossível em uma aplicação de WebMail.
- d) O Outlook permite o acesso em qualquer computador, seja no próprio computador do usuário, um Smartphone, ou mesmo um computador de uma LAN House.
- e) Não há qualquer vantagem no uso do Outlook frente aos modernos portais de WebMail.

82.(OBJETIVA / Prefeitura de Chapecó/SC – 2011) Considerando o Outlook Express, assinalar a alternativa que preenche CORRETAMENTE a lacuna abaixo:

Os nomes e os endereços de e-mail na caixa _____ são invisíveis para os outros que receberem a mensagem.

- a) Cc
- b) Para
- c) CCo
- d) Anexo

83.(CESPE / STM – 2011) Caso o usuário tenha uma lista de contatos de email em uma planilha Excel, esta poderá ser utilizada pelo Outlook, sem que haja necessidade de usar os recursos de exportação do Excel e de importação do Outlook.

84.(FGV / COMPESA – 2014) Com relação aos arquivos do MSOffice Outlook 2010 BR, analise as afirmativas a seguir.

- I. Armazena as mensagens de correio que chegam da Internet na Caixa de Entrada.
- II. Permite o envio de e-mails com a opção de solicitação de confirmação de leitura.
- III. Usa o espaço indicado por Cc... para enviar e-mails no modo cópia oculta.

- a) se somente a afirmativa I estiver correta.



- b) se somente a afirmativa II estiver correta.
- c) se somente a afirmativa III estiver correta.
- d) se somente as afirmativas I e II estiverem corretas.
- e) se todas as afirmativas estiverem corretas.

85. (FGV / COMPESA – 2014) No MS Office Outlook 2010 BR, o acionamento da tecla de função F9 tem o seguinte objetivo:

- a) configurar conta de e-mail.
- b) esvaziar caixa de e-mails excluídos.
- c) imprimir um e-mail da caixa de entrada.
- d) adicionar um novo contato ao catálogo de endereços.
- e) enviar e receber itens, como e-mails, em todas as pastas.

86. (FGV / FBN – 2013) Mensagens de e-mail recebidas da Internet pelo Outlook Express 6, são armazenadas numa caixa específica, conhecida como:

- a) Caixa de Mensagens.
- b) Caixa de Entrada.
- c) Caixa de Correio.
- d) Caixa de Saída.

87. (FGV / PC-MA – 2012) Um funcionário usando o Outlook Express 6 recebeu de seu supervisor um e-mail com a orientação de repassá-lo para uma mala direta de dois mil clientes especiais, preservando, no entanto, a privacidade destes clientes. Assinale a alternativa que indica a maneira correta de executar a tarefa:

- a) Encaminhar o e-mail para o grupo usando a opção Cco:
- b) Encaminhar o e-mail para o grupo que compõe a mala direta tendo o cuidado de excluir o endereço do remetente.
- c) Responder o e-mail recebido, selecionando a opção Responder a Todos na barra de ferramentas.
- d) Enviar o e-mail separadamente para cada um dos clientes que compõem a mala direta.
- e) Abrir as propriedades do grupo, copiar todos os endereços de e-mail e colar no campo Cc:

88. (CESGRANRIO / BB – 2012) O uso de correio eletrônico é normalmente efetuado por meio de clientes de e-mail, como o Outlook Express da Microsoft, ou por meio de webmails, ferramentas disponibilizadas pelos provedores de internet em seus sites. Considerando como exemplo o programa da Microsoft, verifica-se que uma diferença entre essas ferramentas disponibilizadas pelos provedores e o programa Outlook Express consiste no fato de que nele:

- a) as mensagens são gravadas em uma pasta específica na máquina do usuário para serem visualizadas, enquanto, no webmail, não é necessária essa operação.



- b) as mensagens são salvas automaticamente, na pasta Rascunho, assim que são criadas, enquanto as mensagens são salvas, no webmail, apenas se o usuário comandar essa operação.
- c) existe um limite de 20 destinatários para cada mensagem a ser enviada, enquanto, no webmail, esse limite é de apenas 5 destinatários.
- d) existe uma pasta específica para catalogar as mensagens enviadas, enquanto, no webmail, essas mensagens são descartadas após o envio.
- e) os arquivos anexados à mensagem podem ser de qualquer tipo, enquanto, no webmail, apenas arquivos de texto podem ser anexados à mensagem.

89. (CESGRANRIO / PETROBRAS – 2011) No uso dos recursos da Internet, é comum ocorrer a necessidade de se configurar softwares de e-mail, como, por exemplo, o Outlook, Thunderbird ou IncrediMail. Essa atividade, algumas vezes, é realizada automaticamente, mas, em outras, é necessário fazer a configuração manualmente, inserindo as contas e os parâmetros associados aos servidores de correio, com as devidas portas. Esses servidores operam com base em dois protocolos da arquitetura TCP/IP, um para entrada e outro para saída de e-mails. Além do IMAP4, os protocolos que realizam a recepção e a transmissão das mensagens na interação com a Internet são conhecidos, respectivamente, como:

- a) DNS e SMTP
- b) DNS e SNMP
- c) POP3 e HTTPS
- d) POP3 e SMTP
- e) POP3 e SNMP

90. (CESGRANRIO / EPE – 2010) Qual o procedimento para escrever um e-mail usando o OUTLOOK 2007?

- a) Selecione o grupo e-mail na lateral esquerda, e depois selecione Novo na parte superior.
- b) Selecione o grupo Contato na lateral esquerda, e depois selecione Novo na parte superior.
- c) Clique em Ferramentas e depois em Configurações de conta e clique em Novo.
- d) Clique em Ferramentas e depois em Enviar/Receber.
- e) Clique em Ir e depois em e-mail.

91. (CESGRANRIO / EPE – 2010) No Outlook 2007, os e-mails encontram-se organizados em pastas, como, por exemplo, Caixa de Entrada, Caixa de Saída e Itens Enviados. Um e-mail recebido é imediatamente respondido pelo usuário e, em seguida, enviado para o destinatário. Em que pastas encontram-se, respectivamente, o e-mail recebido e sua resposta?

- a) Caixa de Saída e Itens Enviados.
- b) Caixa de Entrada e Itens Enviados.
- c) Caixa de Entrada e Itens Excluídos.



- d) Itens Enviados e Caixa de Entrada.
- e) Itens Enviados e Caixa de Saída.

92.(UPENET-IAUPE / SUAPE – 2010) Depois de redigir completamente uma mensagem e clicar no botão “Enviar/Receber” no Outlook Express, um aviso indicando erro de conexão com a Internet informou que a mensagem não havia sido enviada. Em qual pasta essa mensagem pode ser encontrada?

- a) Caixa de Mensagens Não Enviadas.
- b) Caixa de Erros de Mensagens.
- c) Caixa de Saída.
- d) Caixa de Rascunhos.
- e) Caixa de Lixeira.

93.(IDECAN / FUNTELPA – 2010) Sobre a utilização do gerenciador de correio Microsoft Outlook (versão 2007 – configuração padrão), analise:

I. Na opção de endereçamento de mensagens “Cco...” (Com cópia oculta) uma cópia da mensagem é enviada para um ou mais destinatários e os nomes destes não ficam visíveis para outros destinatários da mensagem.

II. O protocolo POP3 é o responsável pelo envio das mensagens e deve ser configurado no Microsoft Outlook.

III. O Microsoft Outlook possui opção “Solicitar confirmação de leitura”, que possibilita saber quando a mensagem foi lida pelo destinatário.

IV. A ferramenta Anexar Item possibilita anexar cópias de arquivos (documentos do Word, Excel etc.) de locais específicos do computador.

Estão corretas apenas as afirmativas:

- a) I, II, III, IV
- b) I, III
- c) II, III
- d) I, II, III
- e) I, II, IV

94.(CESGRANRIO / PETROBRAS – 2010) Mensagens de correio eletrônico podem ser enviadas através de clientes de e-mail instalados numa estação de trabalho ou por clientes de e-mail on-line, também conhecidos como webmails. O Microsoft Outlook é um programa que compõe a suíte Microsoft Office e possui, além do envio e recebimento de mensagens, outras funcionalidades, entre as quais, inclui-se a(o):



- a) criação e administração de bancos de dados relacionais para organização das mensagens recebidas.
- b) produção de imagens em vários formatos para inserção em e-mails.
- c) publicação de mensagens pessoais para acesso on-line através de webmail.
- d) agendamento de reuniões entre pessoas que compõem um grupo.
- e) backup de todos os arquivos produzidos pelos softwares da suíte Microsoft Office.

95. (CESGRANRIO / IBGE – 2009) Por padrão, as mensagens recebidas com prioridade alta pelas ferramentas de correio eletrônico, como o Microsoft Outlook 2007 em sua configuração padrão, são armazenadas na pasta:

- a) Caixa de Saída.
- b) Caixa de Entrada.
- c) Itens Enviados.
- d) Rascunhos.
- e) Tarefas.

96. (CESGRANRIO / SECAD-TO – 2009) A tela a seguir está sendo utilizada para criar uma mensagem no Microsoft Outlook.



O campo Cc é utilizado para:

- a) definir a prioridade da mensagem.
- b) indicar destinatários que receberão cópias da mensagem.
- c) anexar arquivos na mensagem.
- d) escrever o conteúdo da mensagem.
- e) informar quem está escrevendo a mensagem.

97. (FGV / Senado Federal – 2008) Ao usarmos o Outlook para enviar uma mensagem de correio eletrônico para três endereços colocados no campo Cc e dois endereços colocados no campo Bcc, cada destinatário do campo Bcc tem conhecimento apenas do:



- a) endereço do remetente e dos endereços listados no campo Cc.
- b) endereço do remetente.
- c) endereço do remetente e do endereço dos outros destinatários colocados no campo Bcc.
- d) do texto da mensagem, mas de nenhum endereço.
- e) endereço dos outros destinatários colocados no campo Bcc.

98. (CESGRANRIO / INSS – 2005) O endereço do servidor através do qual o Outlook 2000 envia mensagens é o do servidor de:

- a) OLE.
- b) Bcc.
- c) SMTP.
- d) POP₃.
- e) Telnet.



GABARITO – MICROSOFT OUTLOOK

- | | | |
|-------------|-------------|-------------|
| 1. LETRA B | 33. LETRA C | 66. LETRA E |
| 2. LETRA C | 34. LETRA D | 67. LETRA A |
| 3. LETRA C | 35. LETRA C | 68. LETRA B |
| 4. CORRETO | 36. LETRA A | 69. LETRA C |
| 5. LETRA A | 37. LETRA E | 70. LETRA A |
| 6. LETRA D | 38. LETRA E | 71. LETRA D |
| 7. LETRA B | 39. LETRA A | 72. LETRA A |
| 8. LETRA E | 40. LETRA C | 73. CORRETO |
| 9. LETRA E | 41. LETRA A | 74. ERRADO |
| 10. LETRA B | 42. LETRA D | 75. LETRA C |
| 11. LETRA D | 43. LETRA A | 76. LETRA E |
| 12. LETRA C | 44. LETRA D | 77. LETRA C |
| 13. ERRADO | 45. LETRA C | 78. CORRETO |
| 14. CORRETO | 46. LETRA E | 79. LETRA A |
| 15. CORRETO | 47. LETRA D | 80. ERRADO |
| 16. ERRADO | 48. LETRA E | 81. LETRA B |
| 17. LETRA B | 49. LETRA C | 82. LETRA C |
| 18. LETRA C | 50. LETRA E | 83. CORRETO |
| 19. LETRA C | 51. LETRA D | 84. LETRA D |
| 20. LETRA C | 52. LETRA A | 85. LETRA E |
| 21. LETRA C | 53. LETRA B | 86. LETRA B |
| 22. LETRA B | 54. LETRA D | 87. LETRA A |
| 23. LETRA D | 55. LETRA D | 88. LETRA A |
| 24. LETRA D | 56. LETRA D | 89. LETRA D |
| 25. LETRA B | 57. LETRA B | 90. LETRA A |
| 26. LETRA D | 58. LETRA E | 91. LETRA B |
| 27. LETRA A | 59. ERRADO | 92. LETRA C |
| 28. LETRA A | 60. LETRA E | 93. LETRA B |
| 29. LETRA D | 61. LETRA A | 94. LETRA D |
| 30. LETRA A | 62. LETRA B | 95. LETRA B |
| 31. LETRA A | 63. LETRA E | 96. LETRA B |
| 32. LETRA B | 64. LETRA D | 97. LETRA A |
| | 65. LETRA C | 98. LETRA C |



ESSA LEI TODO MUNDO CONHECE: PIRATARIA É CRIME.

Mas é sempre bom revisar o porquê e como você pode ser prejudicado com essa prática.



1 Professor investe seu tempo para elaborar os cursos e o site os coloca à venda.



2 Pirata divulga ilicitamente (grupos de rateio), utilizando-se do anonimato, nomes falsos ou laranjas (geralmente o pirata se anuncia como formador de "grupos solidários" de rateio que não visam lucro).



3 Pirata cria alunos fake praticando falsidade ideológica, comprando cursos do site em nome de pessoas aleatórias (usando nome, CPF, endereço e telefone de terceiros sem autorização).



4 Pirata compra, muitas vezes, clonando cartões de crédito (por vezes o sistema anti-fraude não consegue identificar o golpe a tempo).



5 Pirata fere os Termos de Uso, adultera as aulas e retira a identificação dos arquivos PDF (justamente porque a atividade é ilegal e ele não quer que seus fakes sejam identificados).



6 Pirata revende as aulas protegidas por direitos autorais, praticando concorrência desleal e em flagrante desrespeito à Lei de Direitos Autorais (Lei 9.610/98).



7 Concurseiro(a) desinformado participa de rateio, achando que nada disso está acontecendo e esperando se tornar servidor público para exigir o cumprimento das leis.



8 O professor que elaborou o curso não ganha nada, o site não recebe nada, e a pessoa que praticou todos os ilícitos anteriores (pirata) fica com o lucro.



Deixando de lado esse mar de sujeira, aproveitamos para agradecer a todos que adquirem os cursos honestamente e permitem que o site continue existindo.